



MINISTERIO DEL AIRE

Boletín diario del Servicio Meteorológico Nacional

AÑO VII
2.ª ÉPOCA
Núm. 287.

MADRID, MARTES 14 DE OCTUBRE DE 1958.

PRECIOS DE SUSCRIPCIÓN: España, ptas. año. Extranjero, ptas. año. OFICINA CENTRAL METEOROLÓGICA. Apartado 285. MADRID. Teléfono 25-92-33

ESTACIONES	TEMPERATURA		PRECIPITACION		Horas de sol	ESTACIONES	TEMPERATURA		PRECIPITACION		Horas de sol	ESTACIONES	TEMPERATURA		PRECIPITACION		Horas de sol
	Máx.	Mín.	Noche	Día			Máx.	Mín.	Noche	Día			Máx.	Mín.	Noche	Día	
La. Coruña. ...	X	11			8.5	Navacerr.ª (*)	16	6				Castellón ...	25	14			8.5
Vares ...	20	13		5		Barajas. ...	25	10			9.9	Játiva... ..		14			8.3
Monteventoso ...	19	11				Madrid. ...	21	11			9.1	Manises. ...					
Otero de Rey. ...	25	13				Getafe. ...	24	10			10.5	Valencia ...	27	15			9.3
Finisterre ...	19	14				Alcalá... ..	24	7				C. S. Antonio.	24	15			
Santiago (A.) ...		9			10.4	Cuenca. ...	23	6			9.4	Alcoy		10			6.3
Santiago. ...	15	10			8.6	Molina. ...	23	1			10.3	Alicante ...	28	14			9.9
Vigo ...	23	12			10.2	Ciudad Real ...	27	10			9.5	Rabasa. ...	24	13			10.0
Ponferrada. ...	23	7				Albacete ...	24	12			8.3	Murcia. ...	27	16			10.0
						Cáceres. ...	29	16				Alcantarilla ...	27	13			9.0
						Badajoz ...		10			10.5	San Javier. ...	24	16			9.2
						Toledo... ..	26	11			9.3	C. Galeras. ...	25	14			
Gijón ...	20	11			9.3	Vitoria. ...	23					Sevilla. ...	31	15			9.3
Cabo Mayor... ..	22	14				Logroño ...	24	6				Córdoba. ...	31	15			
Santander... ..	20	11			9.9	Pamplona... ..		5				Jaén	29	15			
Punta Galea... ..		10				Candanchu (*)	14	3				Granada ...	27	11			5.5
Sondica ...	23					Monflorite. ...	14	10			9.5	Cartuja. ...	28	11			
Igueldo. ...	18	12			8.3	Veruela. ...	21					Huelva. ...	29	15			9.0
						Calatayud... ..	25					Jerez	30	15			
León ...	22	6			9.5	Daroca. ...	22				10.2	S. Fernando ...	27	18			
P. Sanabria... ..	22	6				Sanjurjo ...	24	6				Tarifa. ...	23	18			
Zamora. ...	22	6				Zaragoza ...	24	8				Málaga. ...	25				
Palencia. ...	22	6			10.0	Valenzuela... ..	24	6			9.1	Almería. ...	29	19			9.7
Villafria ...	21	4			10.2	Calamocha... ..		3									
Burgos... ..	21	5			10.1							Ibiza	23	15			
Valladolid... ..	23	6			10.3	Lérida... ..	25	8			8.0	P. Mallorca ...	25	12			9.3
Villanubla... ..	23	6			7.6	La Molina (*)		3			8.5	Mahón	25	15			
Soria ...		2			9.5	Gerona ...	24	9				Sta. C. Tnefe.	27	19			3.1
Salamanca... ..	22	6				Cabo Bagur ...	21	12				Izaña (*) ...	14	3			9.0
Avila... ..	21	5				Barcelona... ..	23	14			9.3	Gando... ..	27	20			9.0
Segovia. ...						Prat. ...						Los Rodeos ...	17			ip	
						Montserrat (*)						Fuerteventura..	23	18			8.2
						Reus ...	25					Lanzarote ...	27	16			8.0
						Tortosa. ...	26	11			1.4						
												Melilla ...	25	20			
												Ifni ...	X	16			5.5
												V. Cisneros ...	25	17			8.5

(*) Estaciones situadas a más de 1.600 m. sobre el nivel del mar.

NOTA.—Los datos de este Boletín comprenden las observaciones desde las 18 h. T. M. G. de ayer a las 18 h. T. M. G. del día de hoy.

Las horas de sol corresponden al día de ayer.

INFORMACION GENERAL DEDUCIDA DE LAS OBSERVACIONES DE LAS DIECINUEVE HORAS (HORA OFICIAL).

Continuó el buen tiempo con alguna nubosidad alta en la Península y Baleares. Abundante nubosidad con norte-nordeste moderado en Canarias, registrándose precipitación inapreciable en Los Rodeos.

PREDICCIÓN VALIDA PARA EL MIÉRCOLES DÍA 15.

Riesgo de nieblas o neblinas de madrugada en el norte y alguna zona fluvial de la meseta. Nubosidad en el Estrecho y más abundante en Canarias. Por lo demás buen tiempo casi general.

AVISO ESPECIAL PARA BARCOS PESQUEROS Y NAVEGACION DE CABOTAJE.

Norte-nordeste fresquito en Canarias, con algún riesgo tormentoso y visibilidad ocasionalmente reducida. Mar rizada en casi todo el restante litoral.

RADIOSONDEOS

Estación VALENZUELA		Indicativo 159	
Día 13 - 10 - 1958		Hora 23	
VALORES EN ISOBARAS TIPO (Altura, temp., punto de rocío, viento)	PP (mb.) hhh (m.) TT T _d T _d dd ff	PUNTOS NOTABLES (Presión en mb. enteros)	PP (mb.) TT T _d T _d dd ff
1000	306 - - -	991	11 - 4
850	1575 10 - 31 06	975	17 6
700	3175 4 - 13 08	917	14 2
500	5828 - 26 24 08	897	12 4
400	7478 - 26 - 14 14	889	4 - 13
300	9490 - 22 - 05 27	881	- 4 - 19
250	10070 - 51 - - 39	470	- 18 - 31
200	12120 - 60 - 04 33	186	- 60 - -
150	13970 - 59 - - 37	168	- 58 - -
100	16430 - 60 - 02 40	150	- 63 - -
		111	- 61 - -

Estación BARAJAS		Indicativo 221	
Día 14 - 10 - 1958		Hora 00	
VALORES EN ISOBARAS TIPO (Altura, temp., punto de rocío, viento)	PP (mb.) hhh (m.) TT T _d T _d dd ff	PUNTOS NOTABLES (Presión en mb. enteros)	PP (mb.) TT T _d T _d dd ff
1000	300 - - -	980	13 7 - -
850	1571 10 - - -	918	14 7 - -
700	3185 2 - - 30 05	780	2 - 1 37 16
500	5790 - 15 - - 19 02	710	1 - 10 39 17
400	7431 - 57 - - 18 00	695	3 - - 30 10
300	9440 - 41 - - 08 40	687	- 2 - - 34 06
200	12089 - 69 - - 08 40	500	- 6 - - 19 00
150	13890 - 57 - - - -	300	- 42 - - 08 40
100	16430 - 60 - - - -	200	- 60 - - 08 40
		150	- 57 - - - -
		100	- 61 - - - -
		86	- 61 - - - -

Estación LA CORUÑA		Indicativo 001	
Día 14 - 10 - 1958		Hora 12	
VALORES EN ISOBARAS TIPO (Altura, temp., punto de rocío, viento)	PP (mb.) hhh (m.) TT T _d T _d dd ff	PUNTOS NOTABLES (Presión en mb. enteros)	PP (mb.) TT T _d T _d dd ff
1000	300 17 9 14 04	1017	18 16 - -
850	1578 11 8 17 14	990	16 8 16 04
700	3177 3 - 2 14 06	966	18 12 17 04
500	5845 - 10 - - 05 10	810	13 11 17 08
400	7523 - 21 - - 06 38	755	6 3 19 08
300	9580 - 36 - - 06 56	685	1 - 3 14 04
200	12370 - 54 - - 05 55	600	0 - 17 11 08
150	14070 - 64 - - - -	400	- 22 - - 06 40
100	16520 - 68 - - - -	350	- 51 - - 06 58
80	17970 - 64 - - - -	147	- 46 - - - -
		103	- 64 - - - -
		80	- 65 - - - -

Estación VALENZUELA		Indicativo 159	
Día 14 - 10 - 1958		Hora 11	
VALORES EN ISOBARAS TIPO (Altura, temp., punto de rocío, viento)	PP (mb.) hhh (m.) TT T _d T _d dd ff	PUNTOS NOTABLES (Presión en mb. enteros)	PP (mb.) TT T _d T _d dd ff
1000	311 - - -	992	16 6
850	1590 12 - 0 38 14	961	13 4
700	3197 6 - - 30 14	900	16 3
500	5861 - 10 - - 23 10	787	6 - 10
400	7530 - 25 - - 31 18	735	8 - 10
300	9550 - 40 - - 35 21	640	2 - -
250	10770 - 60 - - 01 24	470	- 14 - -
200	12370 - 55 - - 04 27	350	- 33 - -
150	14020 - 61 - - 08 34	315	- 38 - -
100	16320 - 61 - - 04 35	124	- 64 - -
		111	- 61 - -

Estación		Indicativo	
Día		Hora	
VALORES EN ISOBARAS TIPO (Altura, temp., punto de rocío, viento)	PP (mb.) hhh (m.) TT T _d T _d dd ff	PUNTOS NOTABLES (Presión en mb. enteros)	PP (mb.) TT T _d T _d dd ff

Estación		Indicativo	
Día		Hora	
VALORES EN ISOBARAS TIPO (Altura, temp., punto de rocío, viento)	PP (mb.) hhh (m.) TT T _d T _d dd ff	PUNTOS NOTABLES (Presión en mb. enteros)	PP (mb.) TT T _d T _d dd ff

TEMPERATURAS EXTREMAS
(DE LAS CAPITALES PENINSULARES)

Máxima: 31º en Córdoba y Sevilla.
Mínima: 2º en Soria.

Observaciones de Madrid
(Parque del Retiro)

TEMPERATURAS

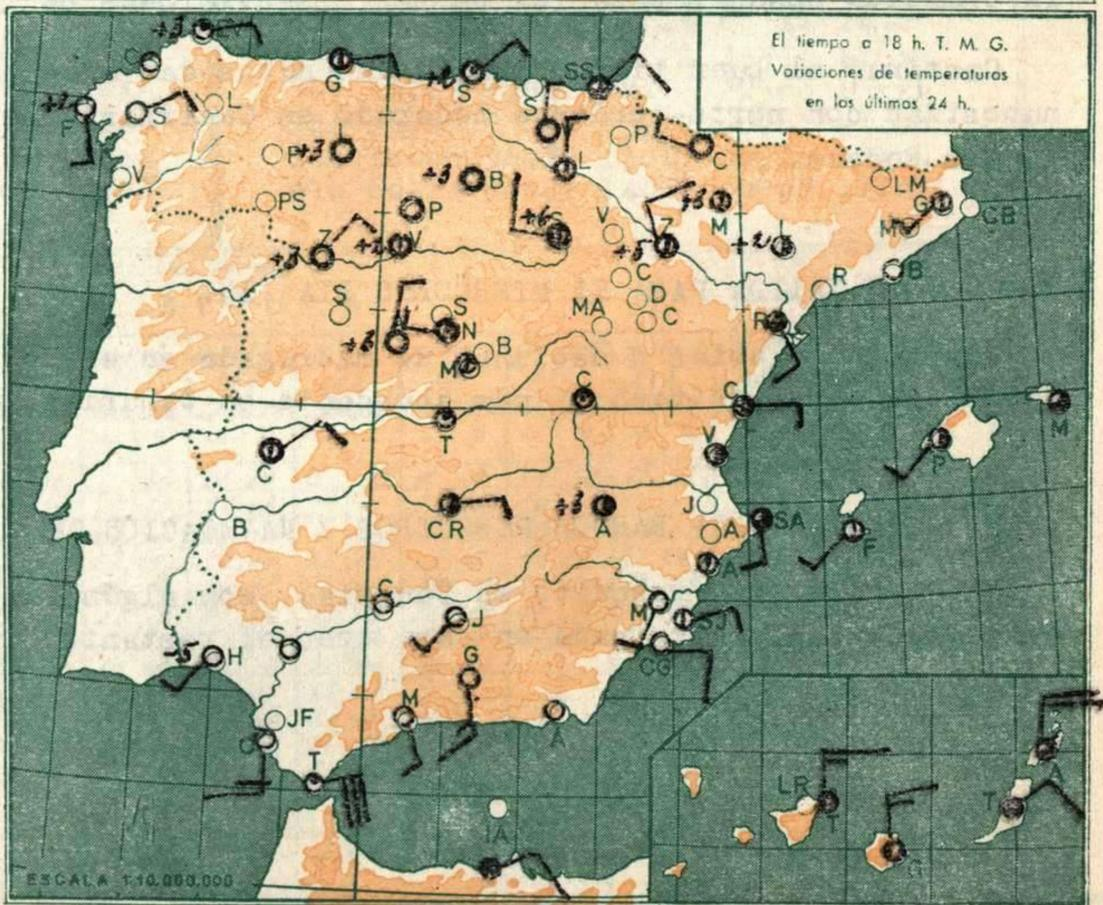
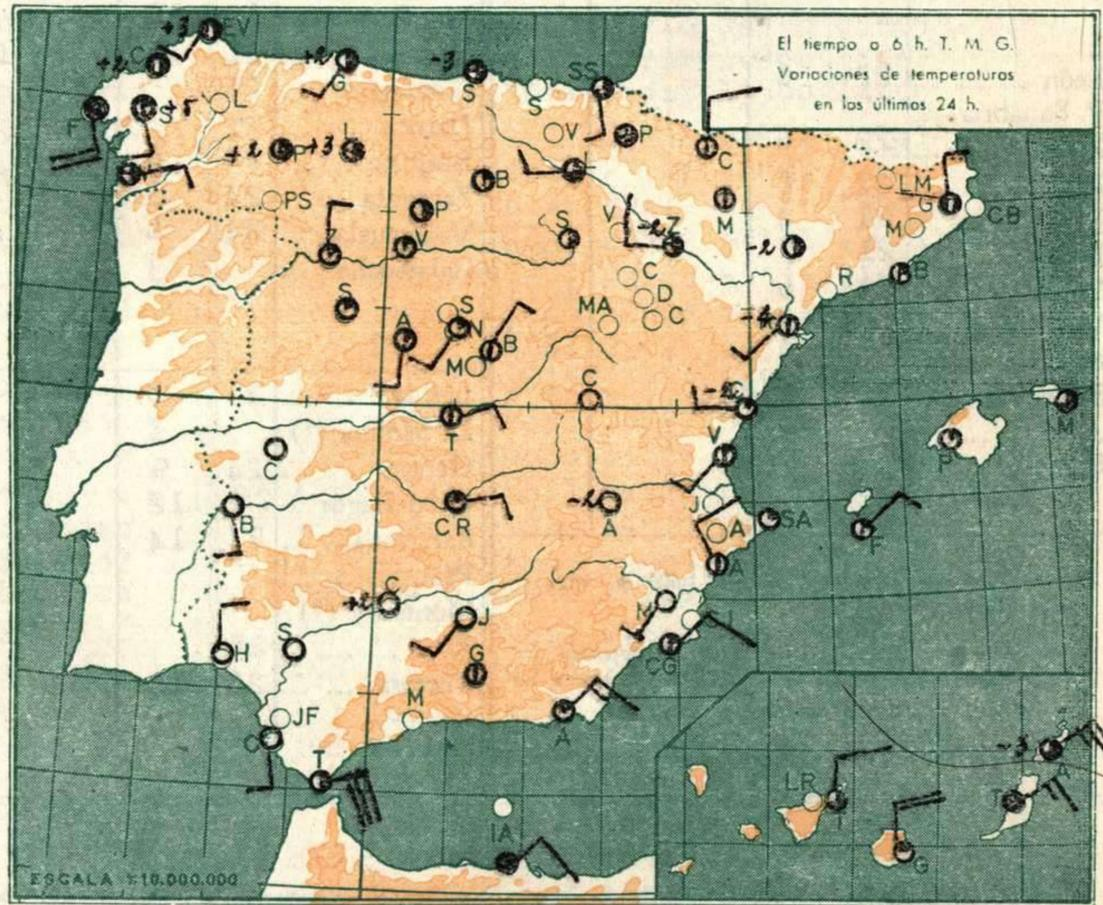
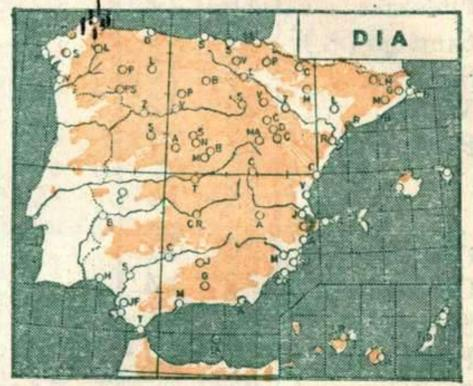
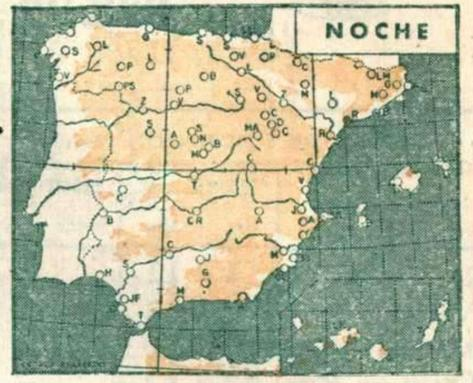
Máx.: 21,4 a 14,00. Mín.: 1,2 a 7,00.
a 1 h. 13,3 a 13 h. 21,4
a 7 h. 11,2 a 18 h. 17,6

PRESIONES

Máxima: 711,2 mm. a 9,00 hoy.
Mínima: 710,0 mm. a 17,00 "h.
a 1 h. 710,7 a 13 h. 710,9
a 7 h. 710,7 a 18 h. 710,6

VIENTO

Velocidad máxima: 7 m/s a 7.10h.
Dirección: Este.
Recorrido en 24 horas: 146 km.



	OBSERVACIONES a 6 h.							OBSERVACIONES a 18 h.																							
	i	ii	N	dd	ff	VV	ww	W	PP	TT	N _h	C _h	C _M	C _N	T _d	T _d app	i	ii	N	dd	ff	VV	ww	W	PP	TT	N _h	C _h	C _M	C _N	T _d
La Coruña	00	1	7	00	00	65	022	22	015	55	57	x	10	400		00	1	00	00	00	70	020	24	618	00	900	14	213			
Vares	00	4	7	23	05	83	021	20	114	77	02	x	10	601		00	4	20	905	82	020	22	718	15	x84	14	300				
Finisterre	04	0	8	14	12	96	022	23	115	xxxx			13	611		04	0	01	402	97	000	24	618	00	900	11	104				
Santiago	04	3	7	27	01	30	031	18	613	00	97	0	09	813		04	3	00	503	65	000	22	120	00	900	13	x07				
Vigo	04	6	5	09	01	75	031	22	913	34	50	1	11	607		04	6	00	000	86	000	22	919	00	900	10	400				
Ponferrada	05	3	6	00	00	97	021	27	907	00	95	4	06	313		05	3	01	201	98	000	24	019	00	900	12	404				
Gijón	01	4	4	22	01	94	100	23	411	00	94	2	09	303		01	4	10	902	97	020	25	818	00	901	16	208				
Santander	02	3	5	00	00	97	030	24	212	00	91	1	09	400		02	3	20	504	96	101	26	819	00	910	15	312				
Igueldo	02	7	6	11	04	70	011	21	112	00	97	6	07	203		02	7	10	404	50	050	23	015	00	940	13	607				
León (*)	05	5	5	00	00	98	030	56	007	00	90	6	06	400		05	5	00	000	98	000	59	016	00	900	08	305				
Burgos (*)	07	6	3	00	00	97	021	55	205	00	90	1	04	400		07	6	01	802	98	000	56	715	00	900	11	400				
Valladolid	14	1	2	00	00	10	100	25	106	00	90	5	06	501		14	1	00	000	70	010	23	519	00	980	11	303				
Soria (*)	14	8	4	00	00	98	031	61	803	00	90	5	01	603		14	8	12	708	98	010	65	030	00	901	05	303				
Salamanca	20	2	2	00	00	97	030	25	506	00	90	2	05	500		20	2	00	000	99	011	24	516	00	904	12	305				
Navacerrada	21	5	2	22	02	98	021	19	507	00	90	1	02	400		21	5	22	703	98	021	20	510	00	901	06	101				
Barajas	22	1	1	03	02	70	030	24	010	00	90	2	07	603		22	1	00	000	70	021	22	021	00	901	12	509				
Toledo	27	2	1	09	01	58	050	24	811	00	90	1	08	301		27	2	00	000	65	021	22	523	00	902	11	501				
Cuenca	23	1	00	00	00	96	050	09	307	00	90	0	07	300		23	1	00	000	98	012	06	519	00	902	17	704				
Ciudad Real	34	8	2	09	03	96	021	08	212	24	700	11	400		34	8	40	903	99	021	07	421	23	702	11	703					
Albacete	28	0	00	00	00	56	402	24	112	00	90	0	11	805		28	0	00	000	75	031	20	722	00	931	10	301				
Cáceres	26	1	00	00	00	97	000	21	916	00	90	0	07	400		26	1	04	05	98	020	21	124	00	901	04	400				
Badajoz	33	0	01	30	02	97	000	22	211	00	90	0	07	70x		33	0	01	302	97	000	22	211	00	900	07	70x				
Logroño	08	4	6	27	04	80	021	25	107	00	93	0	06	303		08	4	12	904	65	020	24	320	00	902	17	209				
Pamplona	08	6	5	00	00	97	032	30	406	60	751	0	32	03		08	6	00	000	97	032	30	406	60	751	0	3203				
Monflorite	09	4	1	00	00	82	020	24	010	00	90	0	07	605		09	4	10	000	82	020	24	010	00	900	07	605				
Zaragoza	16	0	3	00	00	80	030	24	506	00	90	4	04	301		16	0	30	000	80	030	24	506	00	904	04	301				
Calamocha	23	3	2	00	00	98	031	43	004	00	91	1	03	209		23	3	20	000	98	031	43	004	00	911	03	209				
Lérida	17	1	4	00	00	97	020	23	308	00	90	2	06	103		17	1	40	000	97	020	23	308	00	902	06	103				
Gerona	18	3	7	31	10	55	022	22	509	00	94	1	08	713		18	3	73	101	55	022	22	509	00	941	08	713				
Barcelona	18	0	3	00	00	96	010	22	420	00	94	1	08	503		18	0	30	000	96	010	22	420	00	941	08	503				
Tortosa	23	8	1	20	01	98	920	22	711	00	94	4	11	503		23	8	12	001	98	920	22	711	00	944	11	503				
Castellón	28	6	2	27	01	98	021	23	015	00	90	1	14	3xx		28	6	22	701	98	021	23	015	00	901	14	3xx				
Valencia	28	5	3	25	02	96	000	22	315	00	97	1	14	311		28	5	32	502	96	000	22	315	00	971	14	311				
Alicante	35	9	1	29	05	98	030	23	414	15	602	12	304		35	9	12	905	98	030	23	414	15	602	12	304					
Alcantarilla	42	9	00	00	00	60	000	23	514	00	90	0	14	609		42	9	01	702	70	000	21	522	00	900	15	200				
Sevilla	39	0	00	00	00	60	050	22	315	00	90	0	12	705		39	0	10	006	70	000	20	328	00	900	13	403				
Córdoba	41	0	00	00	00	65	000	20	816	00	90	0	12	301		41	0	00	000	65	000	17	925	00	900	15	301				
Granada	42	0	1	00	00	98	031	xxx	12	00	90	1	12	300		42	0	18	104	98	000	xxx	21	00	900	19	403				
Huelva	38	3	0	32	04	98	000	21	016	00	90	0	12	400		38	3	02	202	98	000	15	822	00	900	14	400				
San Fernando	45	3	0	13	02	98	000	21	018	00	90	0	14	300		45	3	01	114	98	000	20	523	00	900	16	603				
Tarifa	45	8	4	09	28	96	051	20	220	15	430	17	300		45	8	20	230	91	051	19	820	15	430	17	300					
Málaga	48	2	0	21	12	77	730	31	419	00	90	2	16	303		48	2	01	402	70	000	21	120	00	900	16	801				
Almería	48	8	2	02	12	77	730	31	419	00	90	2	16	303		48	8	00	000	81	000	21	023	00	900	16	400				
Ibiza	37	3	3	02	02	70	021	24	315	15	506	19	603		37	3	12	503	75	021	23	720	00	902	17	503					
P. de Mallorca	30	2	2	00	00	60	021	24	312	15	501	13	903		30	2	42	203	65	021	22	221	15	501	14	300					
Mahón	31	4	6	00	00	64	030	22	717	58	440	14	713		31	4	60	000	64	012	21	521	16	408	17	301					
Tenerife	02	0	6	36	10	98	020	16	922	68	500	17	604		02	0	83	612	98	0x2	15	524	xxxx		16	607					
Izaña (**)	01	0	9	36	10	91	454	13	604	9	xxxx	04	604		01	0	36	06	98	020	18	131	00	900	06	604					
Gando	03	0	2	35	17	70	020	15	921	25	500	18	604		03	0	73	615	60	021	14	613	7	x5xx	19	607					
Los Rodeos	03	0	2	35	17	70	020	15	921	25	500	18	604		03	0	15	83	406	96	402	03	x17	86	0xx	16	6xx				
Fuerteventura	03	5	8	02	13	97	022	16	620	85	5xx	19	401		03	5	80	411	98	052	15	021	88	5xx	xxx	60					
Lanzarote	04	0	6	02	25	56	022	xxx	17	68	5xx	17	xxx		04	0	53	612	65	032	xxx	24	x4500	15	xxx						
Melilla	34	0	8	05	08	97	022	20	921	44	47x	18	603		34	0	10	710	97	032	21	222	80	4xx	22	303					
Ifni	06	0	8	00	00	50	021	15	017	86	3xx	16	400		06	0	81	315	70	012	15	928	00	937	12	213					
V. Cisneros	09	6	00	22	22	97	000	14	719	00	90	0	17	04		09	6	00	224	98	000	13	023	00	900	18	607				

(*) Altura de la superficie isobara de 850 mb. se da en la casilla PPP, suprimiendo el millar. (**) Idem 700 mb.

VIENTO EN ALTURA

Estación	LOGROÑO	MÁLAGA	ZARAGOZA	VALENCIA	GANDO	MÁLAGA	VALENCIA	ALBACETE	VALLADOLID	SANTANDER	SEVILLA	MÁLAGA	SALAMANCA	LOGROÑO	MÁLAGA	TORTOSA
Indicativo	084	482	160	285	030	482	285	280	140	023	291	482	202	284	314	238
Día y hora	14 00	14 00	14 05	14 06	14 05	14 06	14 12	14 12	14 12	14 11	14 11	14 12	14 11	14 12	14 11	14 12
Altitud	dd	ff	dd	ff	dd	ff	dd	ff	dd	ff	dd	ff	dd	ff	dd	ff
Tierra	00	00	00	00	00	W	10	N	20	W	00	SW	10	00		