

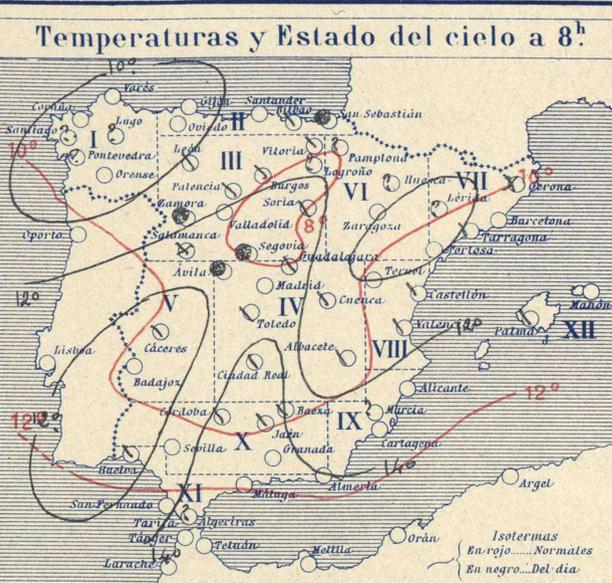
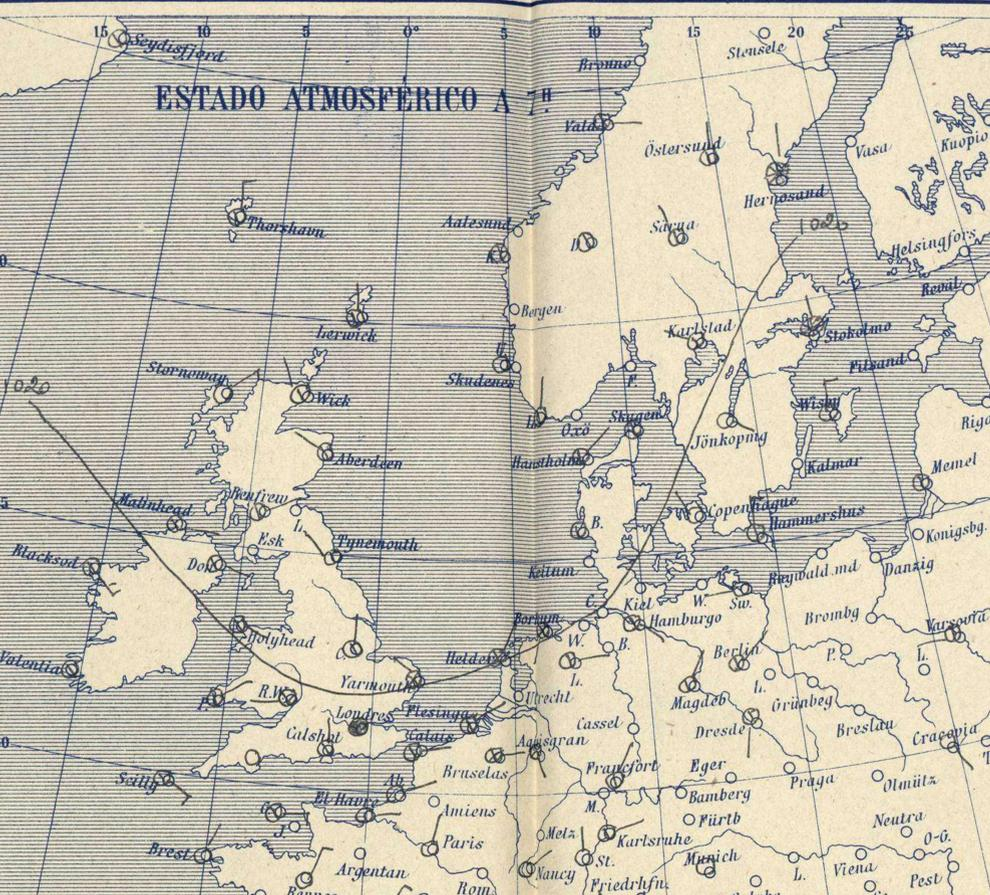
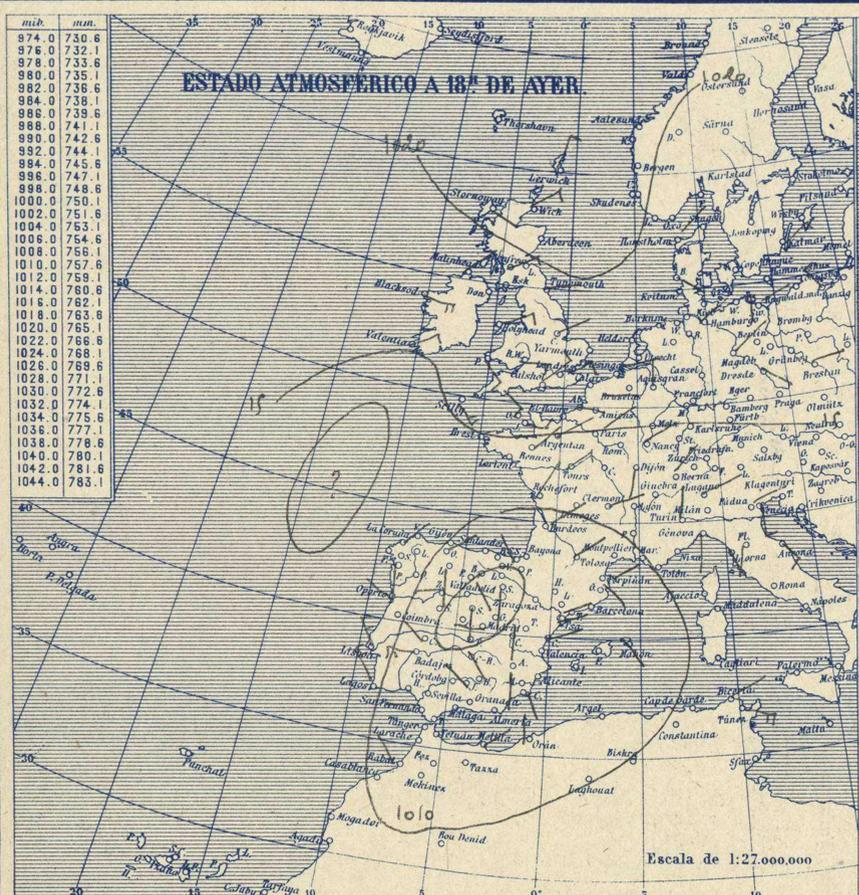


SERVICIO METEOROLÓGICO ESPAÑOL.

Boletín del Viernes 19 de Marzo de 1926

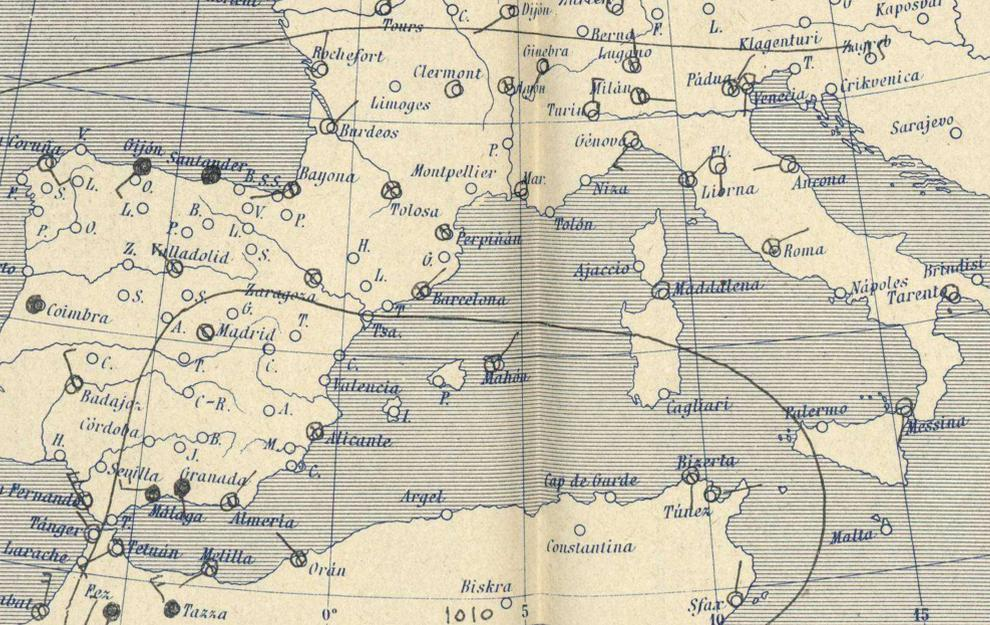
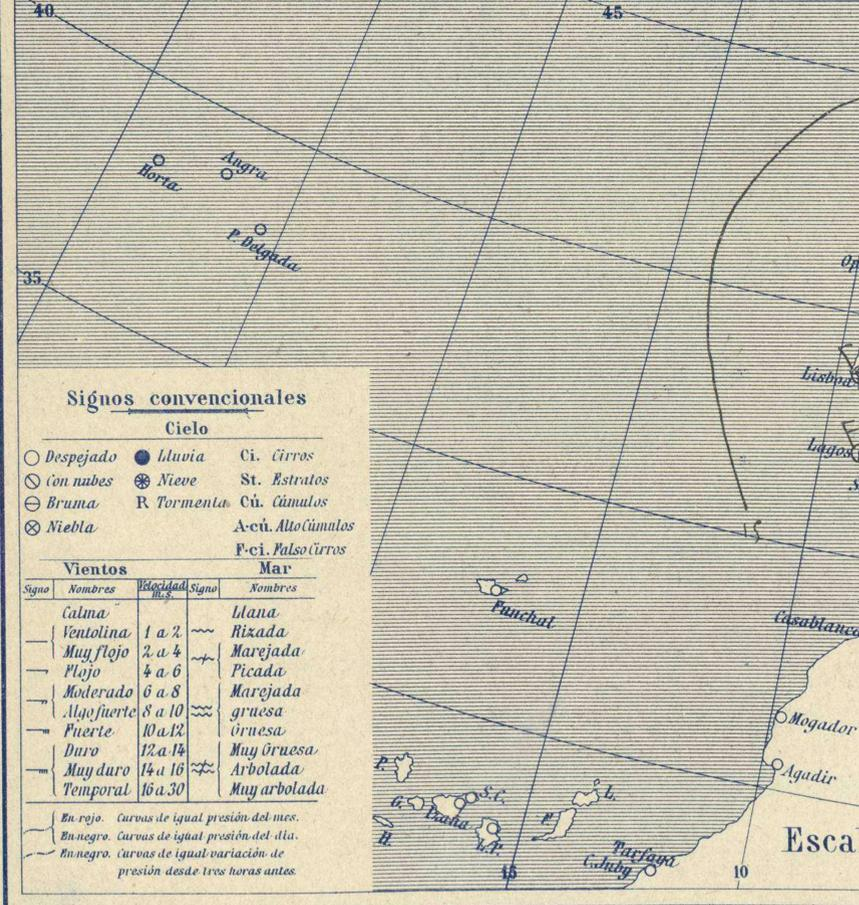
AÑO XXXIV

Núm. 78



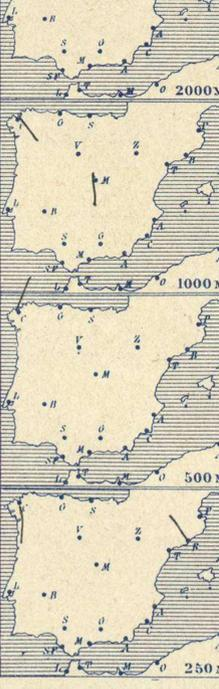
Temperaturas extrema y Lluvia

Estaciones	Temperaturas		Lluvia
	Máx.	Mínim.	
La Coruña	14	7	0.4
Santiago	13	5	6
Pontevedra	16	2	3
Lugo	14	1	4
Orense	15	8	1
Gijón	14	1	4
Oviedo	15	8	1
Santander	14	1	1
Bilbao	18	6	8
San Sebastián	17	6	1
León	17	6	1
Zamora	19	4	1
Palencia	19	8	1
Burgos	19	2	1
Soria	19	5	1
Valladolid	20	3	1
Salamanca	19	5	4
Ávila	16	5	1
Segovia	17	5	1
Madrid	19	6	1
Toledo	20	9	1
Guadalajara	20	6	1
Cuenca	20	4	1
Ciudad-Real	20	7	1
Albacete	21	5	1
Cáceres	19	7	2
Badajoz	19	8	1p
Vitoria	21	6	1
Logroño	21	6	1
Pamplona	21	6	1
Huesca	21	6	1
Zaragoza	21	6	1
Lérida	20	6	1
Gerona	17	11	1
Barcelona	15	10	1
Tarragona	19	10	1
Tortosa	16	5	1
Teruel	16	5	1
Castellón	16	5	1
Valencia	18	10	1
Alicante	23	9	1
Murcia	22	12	1
Sevilla	20	11	1
Córdoba	22	12	1
Jaén	20	11	1
Baeza	19	9	1
Granada	21	8	1
Huelva	21	10	1
San Fernando	20	12	1
Tarifa	22	14	1
Algeciras	23	14	1
Málaga	18	12	1
Palma	19	16	1p
Ibiza	16	12	1
Mahón	16	12	1
Las Palmas	16	12	1
S ^t Cruz de T.	16	12	1
Laguna	16	12	1
Izaña	16	12	1
Tetuán	16	12	1
Melilla	16	12	1
Tánger	16	12	1



Estado General

La Península Ibérica y el Mediterráneo occidental, se hallan bajo el influjo de una área de presiones débiles relativas que produce en España, mucha nubosidad y algunas lluvias en Andalucía y Cantabria. Las presiones altas reinan en el Este de Europa.



Vientos flojes de dirección variable y ligeras lluvias aisladas.

Observaciones en Madrid de 15^h del día 18 a 7^h del día 19

PARQUE DEL RETIRO (Altitud 667 m.)

Horas	Barómetro		Temperatura	Humedad	Viento	Estado del Cielo	Horas de insolación
	mm	milibares					
15	699,2	932,2	16,8	56	Cal-0	Nub 0	8-30
18	698,3	931,0	15,8	58	W-0	Nub 0	Temperatura máxima 19,0
1	699,1	932,1	9,5	79	Cal-0	Cub 0	Id. mínima 6,5
7	699,6	932,7	8,7	78	Cal-0	Ip	Id. máxima normal 15,0
							Id. mínima id. 4,3
							Id. normal media 9,6
							Presión normal 704,0

OBSERVACIONES DE ESPAÑA

ESTACIONES	PRESIÓN MILIBARES			VIENTO D. y F.	TEMPE- RATURA C.	TIEMPO * * * * * PRESENTE PASADO	NUBES	MAR	DIRECCIÓN Y FUERZA DEL VIENTO A										
	a O°		C.																
	N. M. G. N.	VARIACIÓN							250	500	1000	2000	3000	4000	5000				
OBSERVACIONES A 7 ^h													OBSERVACIONES A 7 ^h						
La Coruña	13,3	0,8	1	SE-3	8	D	Cu., Ci	4	S-1	NNE-1	SE-1	SW-4	NW-2						
Gijón	15,5	1,9	4	SW-3	10	LL	Nb	22											
Santander	12,5	0,8	1	Cal-e	11	LL	Cu Nb	4											
Valladolid	11,9	1,5	1	WNW-1	9	N	Nb., A-St												
Zaragoza	16,7	1,3	4	Cal-e	7	NB													
Barcelona	09,7	0,1	4	NE-2	11	N	St		NE-2										
Tortosa	10,7	0,7	4	Cal-a	14	N													
Mahón	07,9	0,0	0	NE-2	14	N	A St Cu	3											
Madrid	10,3	0,9	4	Cal-e	9	N	B-St-Cu			S-1	NNE-1	SE-1	SW-4	NW-2					
Badajóz	15,3	1,1	1	NE-3	9	N	Nb												
Alicante	06,6	1,1	1	Cal-e	12	NB	St., A-St	2											
Granada	09,0			S-2	11	LL													
Sevilla																			
Almería	11,5	1,5	1	NNE-1	14	N	A-St-Cu. Ci CG	1											
Málaga	07,5	0,5	4	W-4	16	LL	Nb	1											
S. Fernando	11,1	1,6	1	W-6	12	N	Nb	26											
Melilla	09,7	1,9	1	WSW-3	16	N	Fr-Cu., A-St	4											
Larache	10,1	2,0	1	WSW-5	13	N	Cu												
S ^{ta} C. de Tenerife	24,1	1,6	1	NW-4	16	N	Cu, A-Cu												
Izaña																			
OBSERVACIONES A 18 ^h vispera													OBSERVACIONES A						
La Coruña	11,7	-0,4	5	NE-1	12	N	Nb	5											
Gijón	10,4	0,3	4	NNE-2	10	N	St-Cu., Ci-St	2											
Santander	10,2	0,7	4	Cal-o	13	N	Fr-Cu	3											
Valladolid	06,5	-0,6	7	WNW-e	15	N	B-St-Cu												
Zaragoza	06,3	-1,1	6	SE-1	18	D	Cu., A-Cu												
Barcelona	09,3	0,0	4	SW-1	13	NB	St												
Tortosa	09,5	0,0	0	SSE-3	14	D													
Mahón	09,1	0,6	5	SE-2	14	D		3											
Madrid	06,3	-0,1	7	W-0	16	N	St-Cu												
Badajóz	08,6	-1,4	4	W-5	15	N	Cu-nb												
Alicante	07,5	-0,7	5	NE-2	15	D	Ci-St	3											
Granada	04,1			W-6															
Sevilla																			
Almería																			
Málaga	08,1	0,1	4	Cal-o	15	N	St, A-Cu	3											
S. Fernando	07,9	0,7	4	W-2	17	N	Cu-nb	6											
Melilla	08,2	0,8	4	NNE-1	16	N	St., A-St	3											
Larache																			
S ^{ta} C. de Tenerife																			
Izaña																			

NOTICIAS

Expresado en medias horas antes observación.
 * D Despejado ó semidespejado - N Nuboso ó cubierto - NB Niebla ó brumas - A Aguaceros - ll Lloviznas - LL Lluvias - G Granizo (sin truenos) - An Aguanieve - nv Nieve - T Tormenta.
 * * * D Despejado ó semidespejado - N Nuboso - NC Cubierto constantemente - NB Niebla ó bruma - A Aguaceros - ll Llovizna - nv Nieve ó aguanieve - G Granizo (sin truenos) - T Tormenta.
 * * * * Sobre el nivel del mar.