

DIRECCIÓN GENERAL DEL INSTITUTO GEOGRÁFICO Y ESTADÍSTICO

AÑO XXX

Núm.º 9

SERVICIO METEOROLÓGICO BOLETÍN

1922

9 de Enero

OBSERVACIONES DEL EXTRANJERO

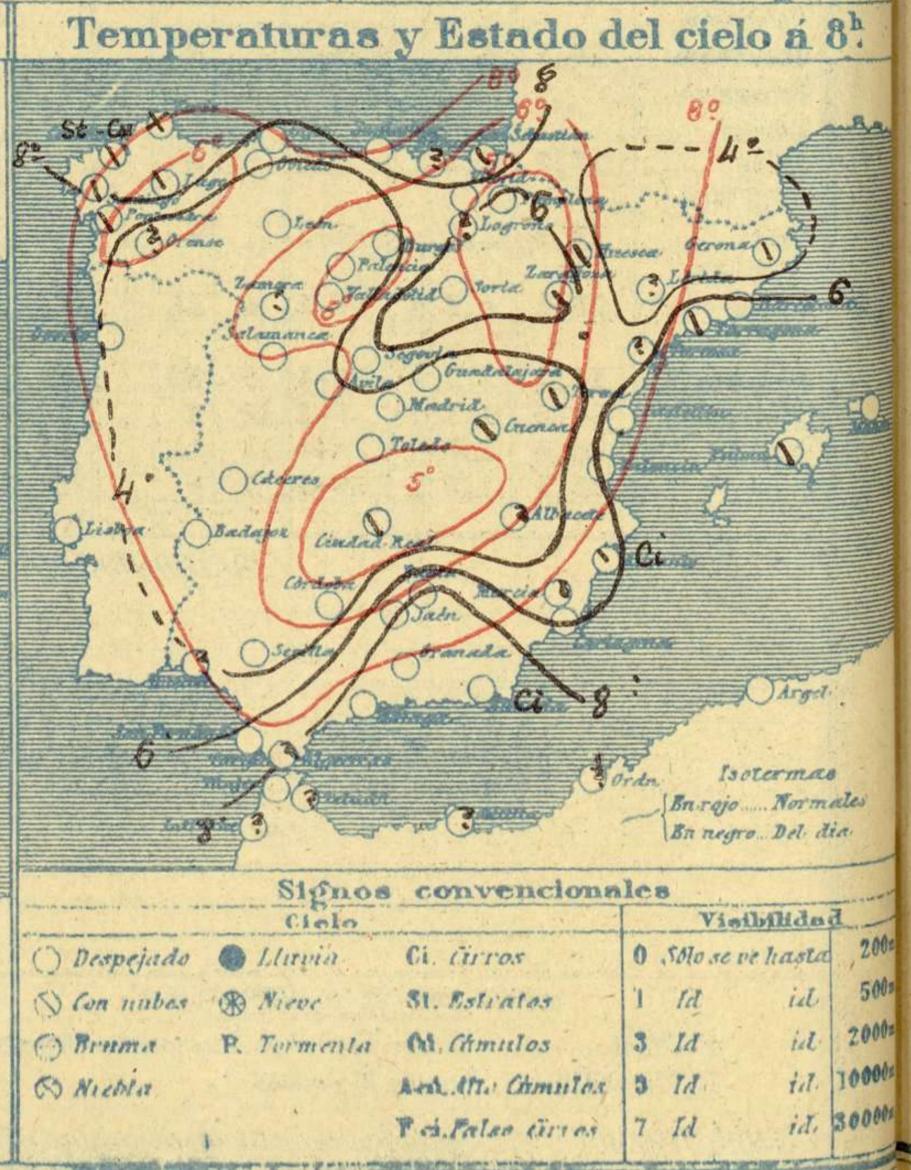
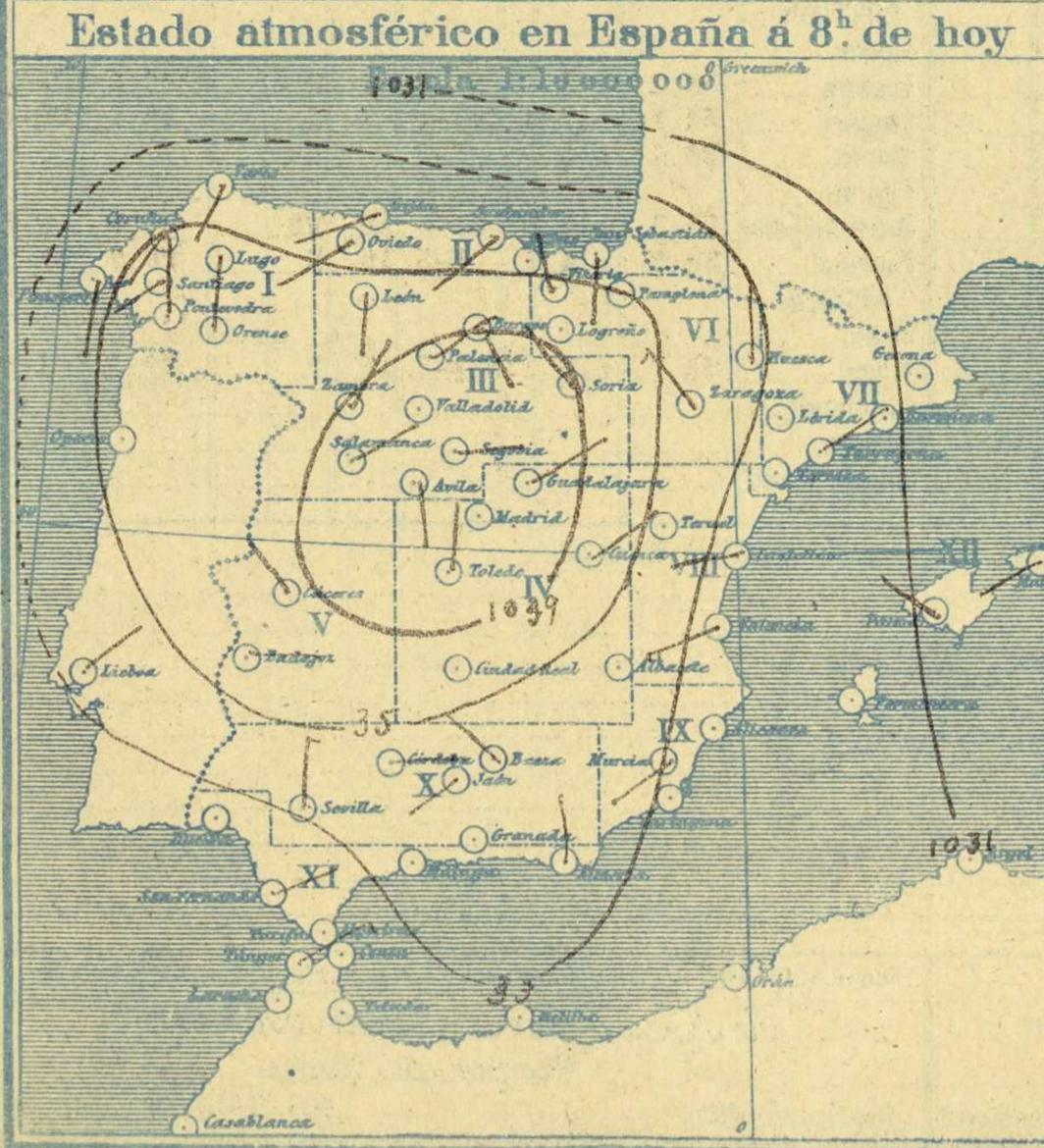
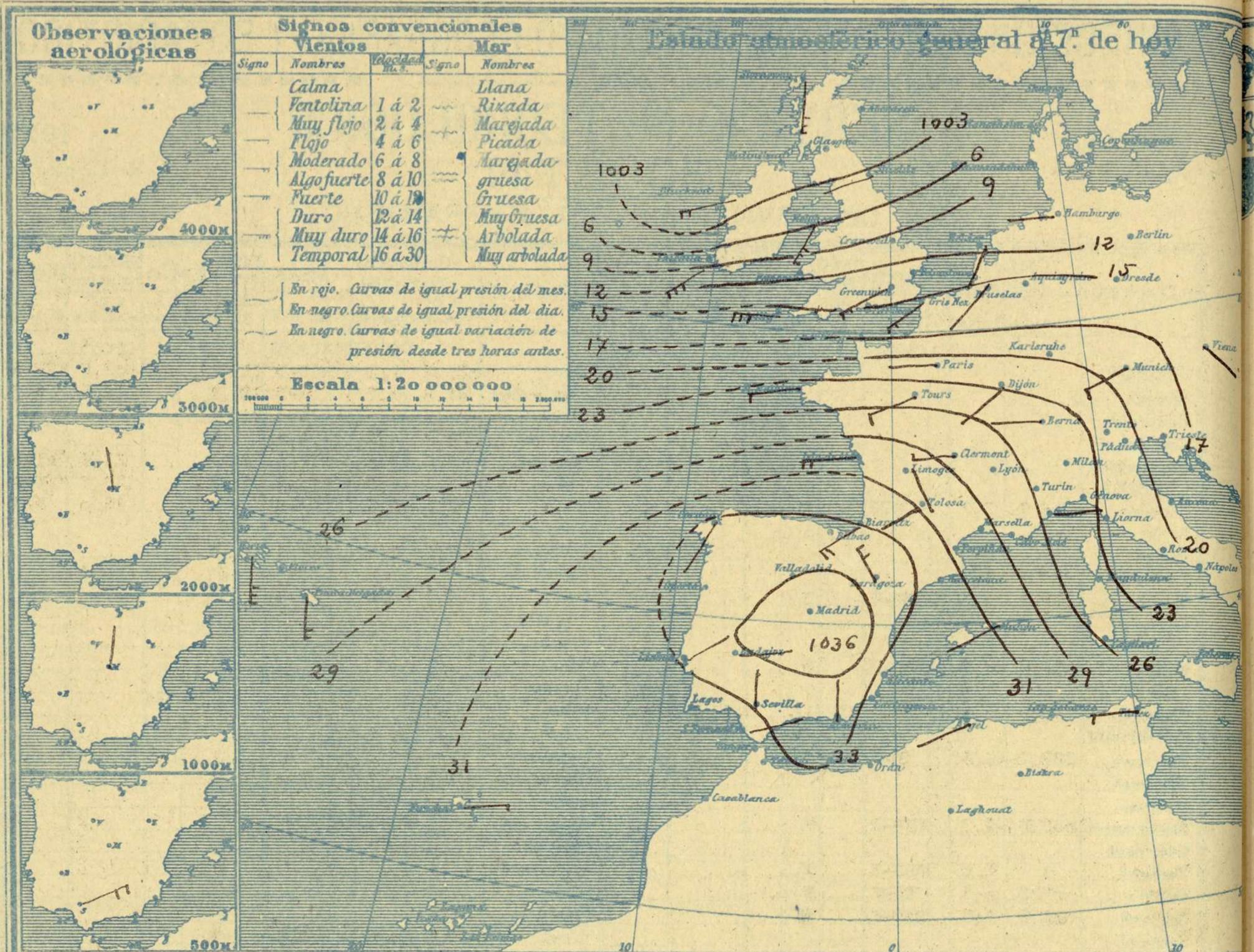
ESTACIONES	PRESIÓN MILIBARES				VIENTO	TEMPE- RATU- RA	TIEMPO		PRESIÓN MILIBARES	VIENTO	ESTACIONES	PRESIÓN MILIBARES				VIENTO	TEMPE- RATU- RA	TIEMPO		PRESIÓN MILIBARES	VIENTO						
	á O°		C	D. y F.			C°	Presente				Pasado	á O°		C			D. y F.	C°			Presente	Pasado	á O°		C	D. y F.
	N. M. G. N.	VARIACIÓN											N. M. G. N.	VARIACIÓN										N. M. G. N.	VARIACIÓN		
	OBSERVACIONES Á 7 ^h								OBSERV. Á 18 ^h																		
DINAMARCA																											
Skagen										Tours	1025,7	2,3	1	WSW-3	11	LL	1007,5	WSW-3									
Hanstholm										Saint Mathieu	23,8	0,7	1	W-5	12	N	16,5	W-6									
Copenhague										Colmar Airt	29,7	1,6	1	W-4	11	LL											
Blaavandshuk										Clermont	25,7	0,7		W-4		N											
ALEMANIA										Lyonnes	27,5	2,0	1	SSE-2	8	N	21,4	Cal-o									
Hamburgo	1010,7	2,7		W-2			N			Tolosa	33,3	0,8	1	WSW-2	7	N	26,7	NNW-4									
Berlin										Biarritz	33,4	1,3		SW-4		N	15,0	W-3									
Dresde										Marsella																	
Karlsruhe										Perpiñán	29,8	2,0		WNW-4		N											
Munich	19,4	1,3		WSW-3			N			Cabo Sicié																	
Aquisgrán										Niza	21,3	0,0		E-1		D											
HOLANDA										ITALIA																	
Helder	11,9	0,7		SSW-2			N			Trento																	
BÉLGICA										Pádua																	
Bruselas	15,8	0,5	1	SW-2	5	LL	1011,3	SSW-1																			
ISLAS BRITÁNICAS										Trieste																	
Stornoway	989,1	-5,3		S-6			N			Milán																	
Aberdeen										Turin																	
Glasgow										Génova																	
Shields	1002,6	-2,7		WSW-2			N			Piombino	23,0	0,7		S-o		N											
Malin Head										Ancona																	
Blacksod	?	2,0		WSW-5			N			Roma																	
Valentia	08,5	0,7		SW-6			N			Nápoles																	
Holyhead	06,3	1,3		SSW-6			N			Magdalena																	
Cranwell										Cagliari																	
Pembroke										Palermo																	
Castell	14,1	1,3		WSW-5			N			Túnez	29,5	0,0		W-3		N											
Felixstowe										PORTUGAL																	
Calskol										Oporto																	
Scilly	17,7	1,3		W-6			N			Lisboa	33,3	1,3	1	NE-2	5	D	27,8	NNE-2									
AUSTRIA										Lagos	31,4	0,7	1	Cal-o	7	D	18,5	NNW-o									
Viena	17,1	1,3		SE-1			N			Horta	26,1	0,0		S-8		N											
SUIZA										Flores																	
Berna	23,8	0,5	4	W-3	4	LL			Punta Delgada	25,5	0,0	0	S-5	15	NB	25,9	S-5										
FRANCIA										Funchal	30,7	0,4	1	E-3	15	N	26,7	NE-3									
Orán	14,9	1,1	1	SW-4	9	NB	10,5	W-3	ARGELIA																		
Cherbourg	24,3	1,1	9	W-2	12	N	17,4	SW-4	Orán	31,5	0,9	1	WSW-2	13	D	27,7	Cal-o										
París	20,5	1,7	1	W-4	11	LL	13,8	SW-5	Argél																		
Dijón	23,1	1,6	1	SW-1	7	N	18,7	SSW-3	Laghouat																		
										Biskra																	
										Cap de Garde																	

RADIOGRAMAS TRANSMITIDOS DESDE BARCOS

PRECIOS DE SUSCRIPCIÓN
 ESPAÑA Un año 36 pesetas. Un semestre 18 pesetas
 EXTRANJERO Un año 72 pesetas.
 ADMINISTRADOR: Sr. Habilitado del Instituto Geográfico y Estadístico

CORRESPONDENCIA . CORRESPONDANCE . CORRESPONDENCE . KORRESPONDENZ
Sr. Jefe del servicio Meteorológico
 Parque del Retiro
 Madrid. (España)

Apartado 285

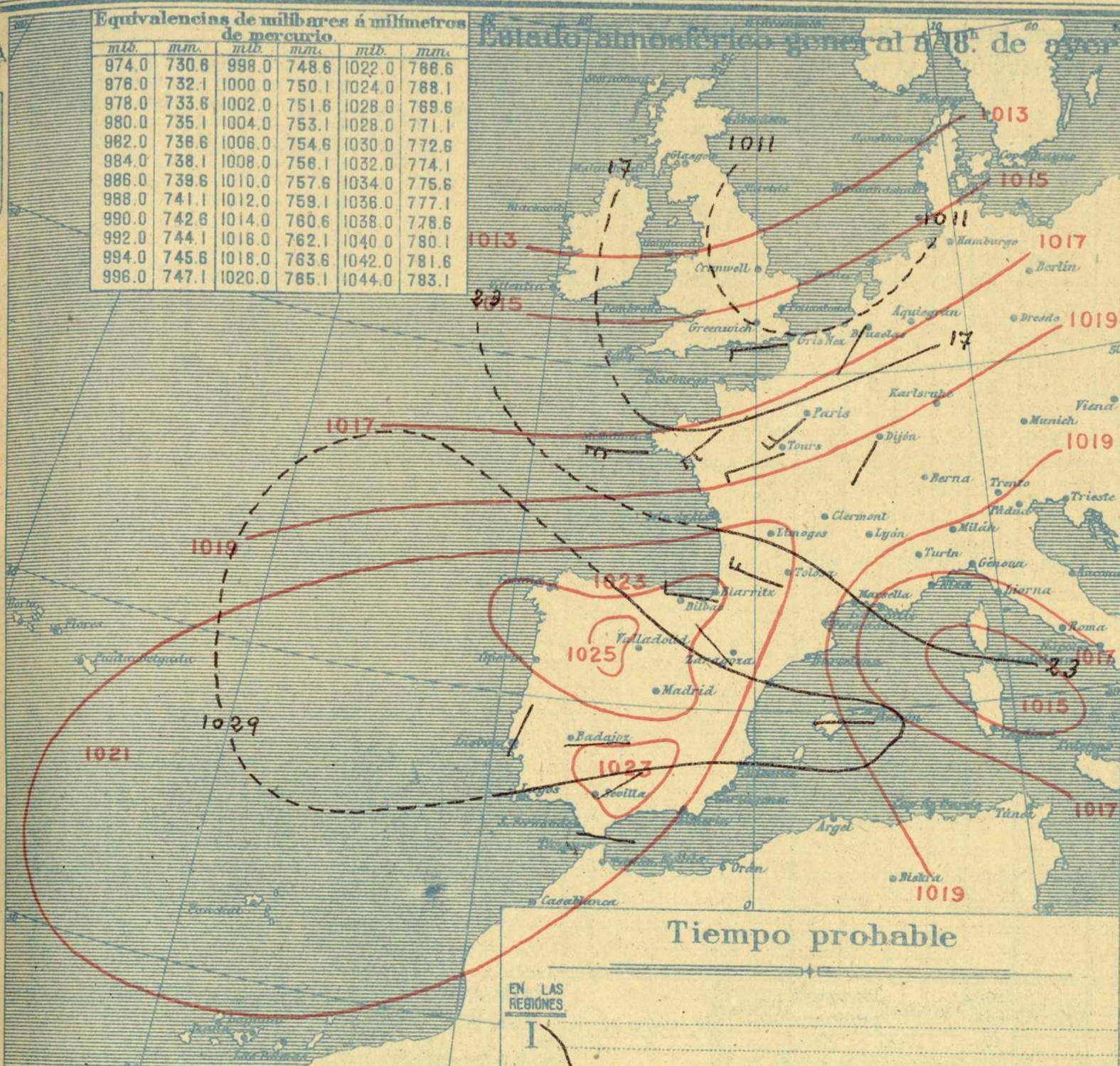


Equivalencias de milibares á milímetros de mercurio

mlb.	mm.	mlb.	mm.	mlb.	mm.
974.0	730.6	998.0	748.6	1022.0	766.6
976.0	732.1	1000.0	750.1	1024.0	768.1
978.0	733.6	1002.0	751.6	1026.0	769.6
980.0	735.1	1004.0	753.1	1028.0	771.1
982.0	736.6	1006.0	754.6	1030.0	772.6
984.0	738.1	1008.0	756.1	1032.0	774.1
986.0	739.6	1010.0	757.6	1034.0	775.6
988.0	741.1	1012.0	759.1	1036.0	777.1
990.0	742.6	1014.0	760.6	1038.0	778.6
992.0	744.1	1016.0	762.1	1040.0	780.1
994.0	745.6	1018.0	763.6	1042.0	781.6
996.0	747.1	1020.0	765.1	1044.0	783.1

Estado atmosférico general al 18^h de ayer

Temperaturas extrema y Lluvia



Estaciones	Temperaturas		Lluvia
	Máx	Mínima	
REGIÓN DEL N. W.			
La Coruña	13	10	
Santiago	10	5	
Pontevedra	12	-3	
Lugo	7	1	
Orense			
REGIÓN CANTÁBRICA			
Gijón	13	3	ip
Oviedo	13	2	
Santander	14	8	
Bilbao			
San Sebastián	14	5	
REGIÓN DEL DUERO			
León	5	-5	
Zamora	11	-4	
Palencia	8	-6	
Burgos	8	-3	
Soria	9	-3	
Valladolid	9	-4	
Salamanca	12	-5	
Avila	10	-4	
Segovia	8	-2	
REGIÓN CENTRAL			
Madrid	8	-2	
Toledo	12	-3	
Guadalajara	9	-3	
Cuenca	11	-8	
Ciudad Real	13	-4	
Albacete			
ESTRECHO DE MADRUGA			
Cáceres	13	2	
Badajoz	13	-2	
ALTO EBRO			
Vitoria	11	0	
Logroño			
Pamplona	11	2	
Huesca	12	1	
Zaragoza	13	2	
CATALUÑA			
Lérida			
Gerona	16	1	
Barcelona			
Tarragona	14	7	
Tortosa	18	4	
LEVANTE			
Teruel	10	-6	
Castellón	16	6	
Valencia	15	6	
REGIÓN DEL S. E.			
Alicante	19	2	
Murcia	18	0	
GUENGA DEL GUADALQUIVIR			
Sevilla	17	2	
Córdoba	17	1	
Jaén	14	3	
Baeza	13	5	
Granada	14	1	
COSTA SUR			
Huelva			
San Fernando	18	4	
Algeciras			
Málaga	17	7	
Almería	17	8	
BALEARES			
Palma	15	4	ip
Mahón	16	8	
AFRICA			
Las Palmas			
Laguna			
Izaña			
Tetuán			
Mohilla			
Tánger	17	11	

Tiempo probable

EN LAS REGIONES

- I
- II
- III
- IV
- V
- VI
- VII
- VIII
- IX
- X
- XI
- XII

Vientos flojes de dirección variable y buen tiempo.- Frio.

Estado General

Al NW de Escocia se halla una borrasca que por encontrarse á gran distancia de España no produce efectos apreciables. Se fortalece é intensifica un anticiclón sobre el centro de la Península Ibérica.

Observaciones en Madrid de 18^h del día 8 á 13^h del día 9

PARQUE DEL RETIRO (Altitud 667 m.)

Horas	Barómetro		Temperatura	Hum. rel.	Viento	Lluvia	Estado del cielo	Notas	Horas de insolación
	mm	milibares							
18	713,5	951,3	4,4	77	Cal	o	Despa		7-55
1	715,2	953,5	0,7	87	NE	o	Despa		8,4
7	716,6	955,4	-1,8	93	Cal	o	Despa		-2,2
13	717,1	956,1	8,6	61	Cal	o	Despa		8,4
									1,1
									4,7
									707,4

OBSERVACIONES DE ESPAÑA

ESTACIONES	PRESIÓN MILIBARES		VIENTO	TEMPE- RATURA	COMEN- ZAS LUVIA	HUMEDAD	TIEMPO		NUBES	MAR	VULCANISMO	DIRECCIÓN Y FUERZA DEL VIENTO Á							
	á 0°	VARIACIÓN					C	D. y F.				°	Presente	Pasado	500	1000	2000	3000	4000
	N. M. G. N.																		
OBSERVACIONES Á 7 ^h												OBSERVACIONES Á							
La Coruña	34,5	1,3	1	SSW-1	11			N	St-cu	4									
Bilbao																			
Valladolid	24,6	1,3	1	Cal-o	4			D											
Zaragoza	33,4	0,3	4	NW-5	6			N	Mn-cu, Ci										
Barcelona																			
Mahón	31,0	0,4	1	WSW-1	11			D		3									
Madrid	38,1	1,3	1	Cal-o	-2	93		D	D	4			N-1	NNW-2					
Badajoz	35,7	1,5	1	E-1	-1			D											
Alicante	32,2	1,8	1	Cal-o	3			N	Ci	1									
Sevilla	32,6	1,3	1	N-3	3			D					ENE-4						
Almería	33,1	1,3	4	N-2	9			D	Ci	2									
S.Fernando	32,2	1,7	1	ENE-1	7			D	Ci	2									
Tetuán																			
Melilla																			
Izaña																			
OBSERVACIONES Á 18 ^h												OBSERVACIONES Á							
La Coruña																			
Bilbao																			
Valladolid	32,9			Cal-o															
Zaragoza	28,3			NW-2															
Barcelona																			
Mahón	28,7			W-1															
Madrid	31,5	2,0	1	Cal-o	4	77		D	D										
Badajoz	29,8			E-o															
Alicante	27,9			Cal-o															
Sevilla	24,7			NE-2									WNW-1	NNW-4	NE-3	NE-4			
Almería	27,9			Cal-o															
S.Fernando	27,4	1,3	1	ESE-o	14			D		1									
Tetuán																			
Melilla																			
Izaña																			

NOTICIAS

.....

* Expresado en medias horas antes observación.
 ** D. despejado ó semidespejado; N. nublado ó cubierto; NB. niebla ó bruma; A. aguanieve; B. borrasca; L. llovizna; G. granizo (sin truenos); An. aguaciloso; W. viento; T. tormenta.
 *** D. despejado ó semidespejado; N. nublado ó cubierto; NB. niebla ó bruma; A. aguanieve; B. borrasca; L. llovizna; W. viento; G. granizo (sin truenos); T. tormenta.