



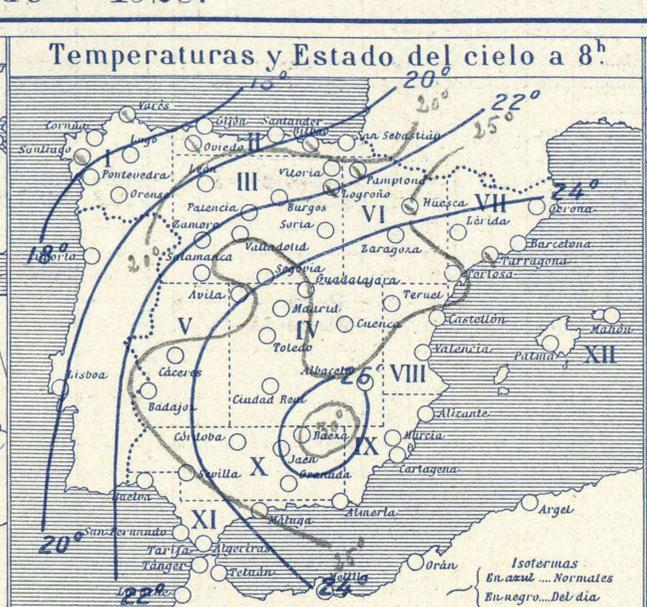
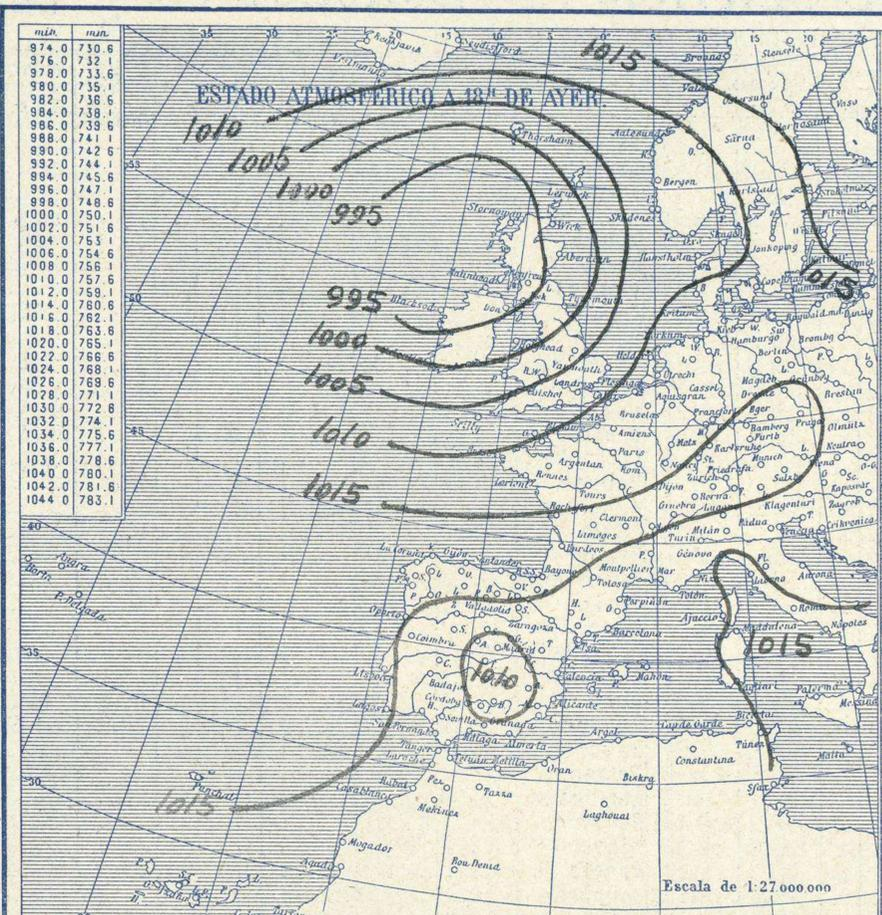


# SERVICIO METEOROLÓGICO ESPAÑOL.

Boletín del Martes 14 de Agosto de 1928.

AÑO XXXVI

Núm. 227



Estaciones	Temperaturas		Lluvia mm.
	Máx.	Mínim.	
La Coruña	22	16	
Santiago	25	14	
Pontevedra			
Lugo			
Orense		14	
Oijón	25		
Oviedo	21	16	
Santander			
Bilbao	23	19	4
San Sebastian			1
León	26	12	
Zamora		14	
Palencia		12	
Burgos	26	18	
Soria		14	
Valladolid	29	14	
Salamanca	26	16	
Ávila	29	14	
Segovia	26	14	
Madrid	31	17	
Toledo	35	26	
Guadalajara	31	17	
Cuenca		15	
Ciudad-Real	37	19	
Albacete	36	19	
Cáceres	34	18	
Badajoz	33	16	
Vitoria	27	15	
Logroño	29		
Pamplona		15	
Huesca	26	17	
Zaragoza	34	18	
Lérida		20	
Oerona	34	20	
Barcelona			
Tarragona	29	24	
Tortosa	32	23	
Teruel		13	
Castellón	30		
Valencia	33	23	
Alicante	32		
Murcia	33	19	
Sevilla			
Córdoba	37	26	
Jaén	35	22	
Baeza	34	21	
Granada	33	12	17
Huelva	34		
San Fernando			
Tarifa	26	21	
Algeciras			
Málaga	31	19	
Almería	34		
Palma			
Ibiza			
Mahón	31	25	
Las Palmas			
Sr. Cruz de T.			
Laguna			
Izaña			
Tetuán	32	17	
Melilla			
Tánger			

**Signos convencionales**

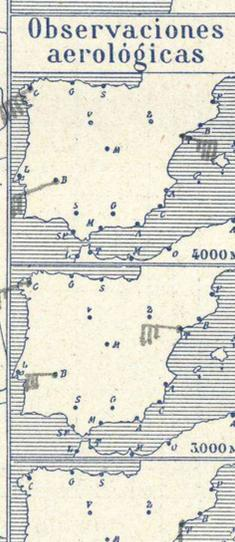
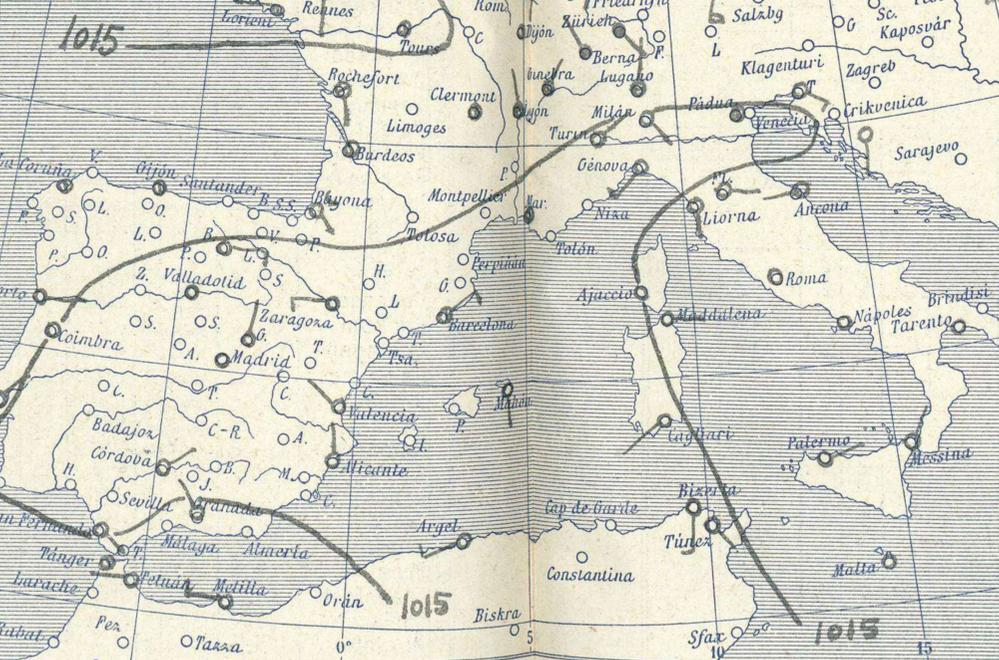
**Cielo**

- Despejado
- ☁ Con nubes
- ☁ Bruma
- ☁ Nieve
- ☁ Lluvia
- ☁ Nieve
- ☁ Ci. Ceros
- ☁ St. Estratos
- ☁ Cú. Cúmulos
- ☁ A.cú. Alto Cúmulos
- ☁ F.cú. Falso Cúmulos

**Vientos**

Signo	Nombres	Velocidad	Signo	Nombres
—	Calma	0	—	Llana
—	Ventolina	1 a 2	—	Risada
—	Muy flojo	2 a 4	—	Marejada
—	Flojo	4 a 6	—	Picada
—	Moderado	6 a 8	—	Marejada gruesa
—	Algo fuerte	8 a 10	—	Gruesa
—	Fuerte	10 a 12	—	Muy gruesa
—	Duro	12 a 14	—	Arbolada
—	Muy duro	14 a 16	—	Muy arbolada
—	Temporal	16 a 30		

En azul Curvas de igual presión del día.  
En negro Curvas de igual presión del día.  
En negro Curvas de igual variación de presión desde tres horas antes.



**Estado General**

La depresión que ayer se hallaba al Oeste de Irlanda tiene hoy su centro sobre Escocia y produce mal tiempo por el Canal de la Mancha y Mar del Norte. En España sigue el tiempo del cielo despejado y vientos flojos con temperatura elevada.

**Observaciones en Madrid de 13<sup>h</sup> del día a 7<sup>h</sup> del día**

PARQUE DEL RETIRO (Altitud 667 m.)

Horas	Barómetro		Temperatura	Humedad	Viento	Lluvia	Estado del Cielo	Horas de insolación	Temperatura máxima	Temperatura mínima	Id. máxima normal	Id. mínima id.	Id. normal media	Presión normal
	mm	milibaros												
13	703,6	938,1	30,4	36	W.	1	Despejado	12,50	31,3	16,8	31,5	17,5	24,5	705,9
18	702,7	936,9	28,3	39	W.	1	"							
1	703,5	937,9	21,5	50	Ca. l.	0	"							
7	704,2	938,9	18,3	66	Ca. l.	0	"							

**Tiempo probable**

EN LAS REGIONES.

Región	Tiempo probable
I	
II	
III	
IV	
V	
VI	Buen tiempo.
VII	
VIII	
IX	
X	
XI	
XII	

**Temperaturas extrema y Lluvia**

Estaciones	Temperaturas		Lluvia mm.
	Máx.	Mínim.	
La Coruña	22	16	
Santiago	25	14	
Pontevedra			
Lugo			
Orense		14	
Oijón	25		
Oviedo	21	16	
Santander			
Bilbao	23	19	4
San Sebastian			1
León	26	12	
Zamora		14	
Palencia		12	
Burgos	26	18	
Soria		14	
Valladolid	29	14	
Salamanca	26	16	
Ávila	29	14	
Segovia	26	14	
Madrid	31	17	
Toledo	35	26	
Guadalajara	31	17	
Cuenca		15	
Ciudad-Real	37	19	
Albacete	36	19	
Cáceres	34	18	
Badajoz	33	16	
Vitoria	27	15	
Logroño	29		
Pamplona		15	
Huesca	26	17	
Zaragoza	34	18	
Lérida		20	
Oerona	34	20	
Barcelona			
Tarragona	29	24	
Tortosa	32	23	
Teruel		13	
Castellón	30		
Valencia	33	23	
Alicante	32		
Murcia	33	19	
Sevilla			
Córdoba	37	26	
Jaén	35	22	
Baeza	34	21	
Granada	33	12	17
Huelva	34		
San Fernando			
Tarifa	26	21	
Algeciras			
Málaga	31	19	
Almería	34		
Palma			
Ibiza			
Mahón	31	25	
Las Palmas			
Sr. Cruz de T.			
Laguna			
Izaña			
Tetuán	32	17	
Melilla			
Tánger			

