

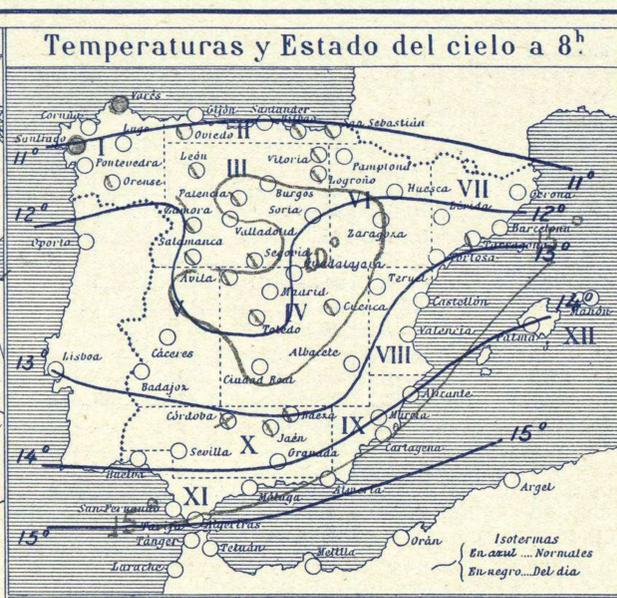
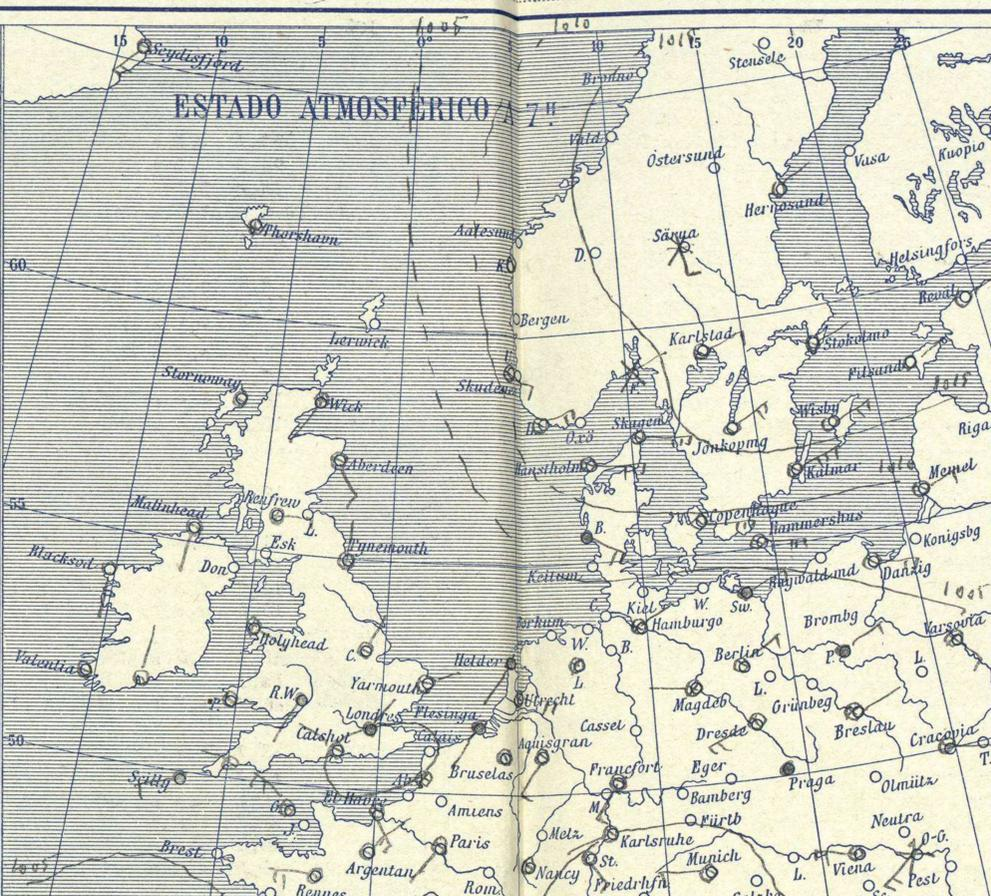
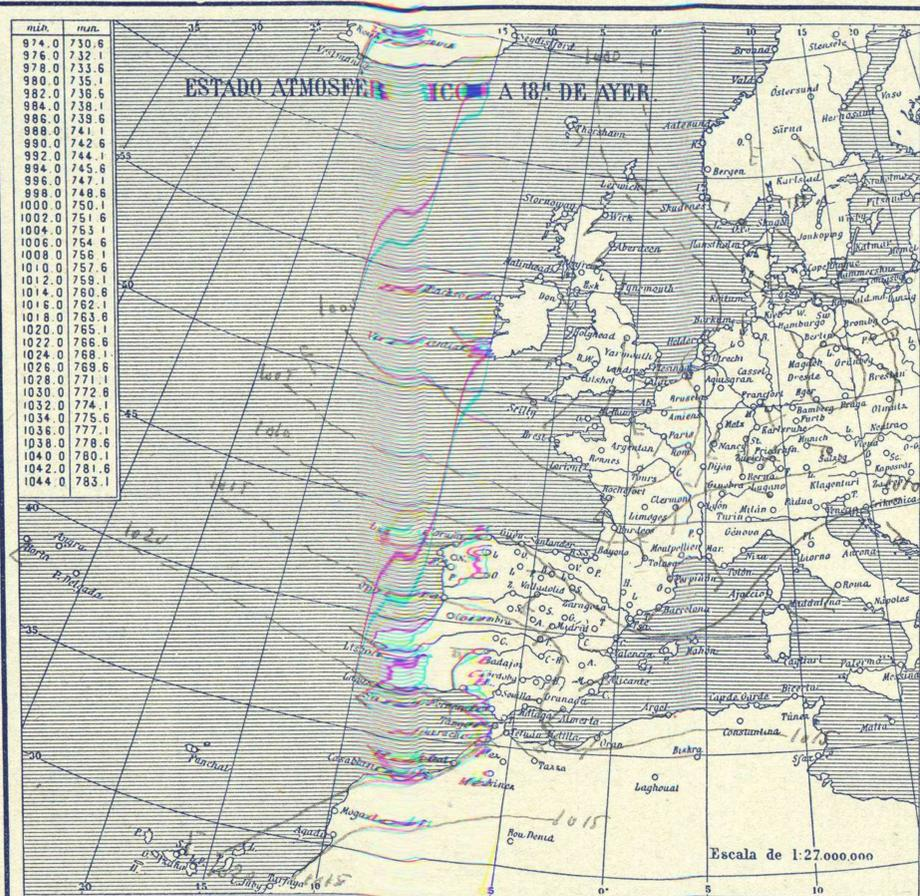


SERVICIO METEOROLÓGICO ESPAÑOL.

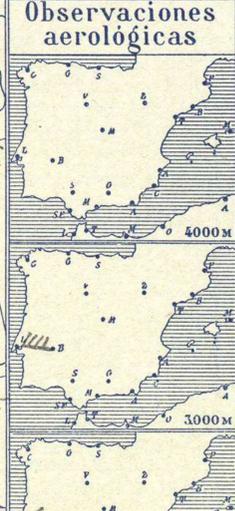
Boletín del *Viernes 12* de *Abril* de *1928*.

Núm.º 103

AÑO XXXVI

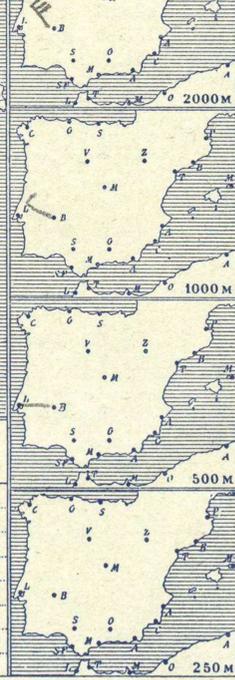


Estaciones	Temperaturas		Lluvia
	Máx.	Mínim.	
La Coruña	13	7	7
Santiago	13	7	5
Pontevedra	13	7	5
Lugo	13	7	5
Orense	13	7	5
Gijón	13	7	5
Oviedo	14	7	3
Santander	14	7	3
Bilbao	14	7	3
San Sebastián	17	10	0
León	11	3	0
Zamora	15	4	0
Palencia	11	6	0
Burgos	8	2	0
Soria	9	3	0
Valladolid	12	3	0
Salamanca	10	3	0
Ávila	9	1	0
Segovia	9	2	0
Madrid	16	3	0
Toledo	14	5	0
Guadalajara	13	2	0
Cuenca	11	4	0
Ciudad-Real	12	2	0
Albacete	12	3	0
Cáceres	14	4	0
Badajoz	15	3	0
Vitoria	12	6	0
Logroño	14	3	0
Pamplona	16	3	0
Huesca	15	3	0
Zaragoza	16	3	0
Lérida	16	3	0
Gerona	20	6	0
Barcelona	16	3	0
Tarragona	16	3	0
Tortosa	19	10	0
Teruel	13	2	0
Castellón	22	11	0
Valencia	19	11	0
Alicante	19	11	0
Murcia	24	9	0
Sevilla	17	7	0
Córdoba	17	7	0
Jaén	14	7	0
Baeza	19	4	0
Granada	14	7	0
Huelva	17	7	0
San Fernando	17	7	0
Tarifa	17	7	0
Algeciras	17	7	0
Málaga	17	7	0
Almería	20	6	0
Palma	17	7	0
Ibiza	17	7	0
Mahón	17	7	0
Las Palmas	17	7	0
Stº Cruz de T.	17	7	0
Laguna	17	7	0
Izania	17	7	0
Tetuán	18	7	0
Melilla	18	7	0
Tánger	18	7	0



Estado General

Se decaerá en la perturbación atmosférica de Europa por cuya causa mejorará el tiempo si bien aún se observan lluvias en las Islas Británicas y centro de Europa. Las presiones altas residen en África.



EN LAS REGIONES.

I Vientos moderados del Oeste y lluvias.

II ...

III ...

IV ...

V ...

VI ...

VII Buen tiempo.

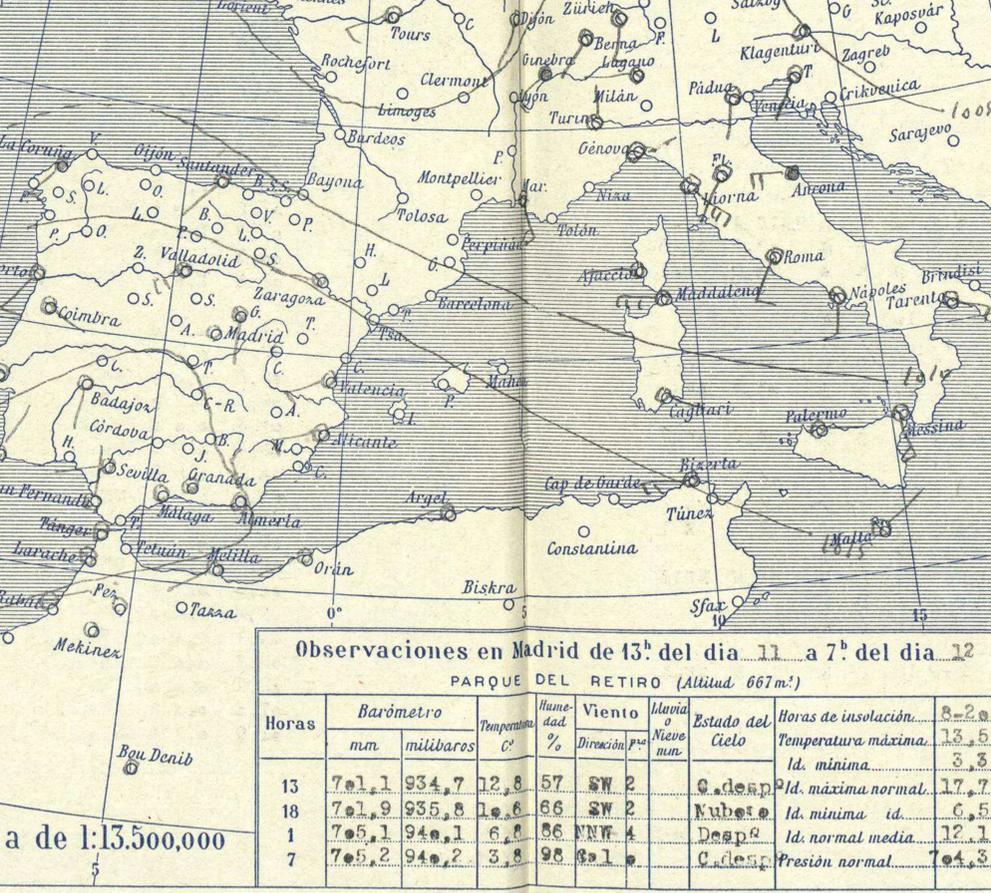
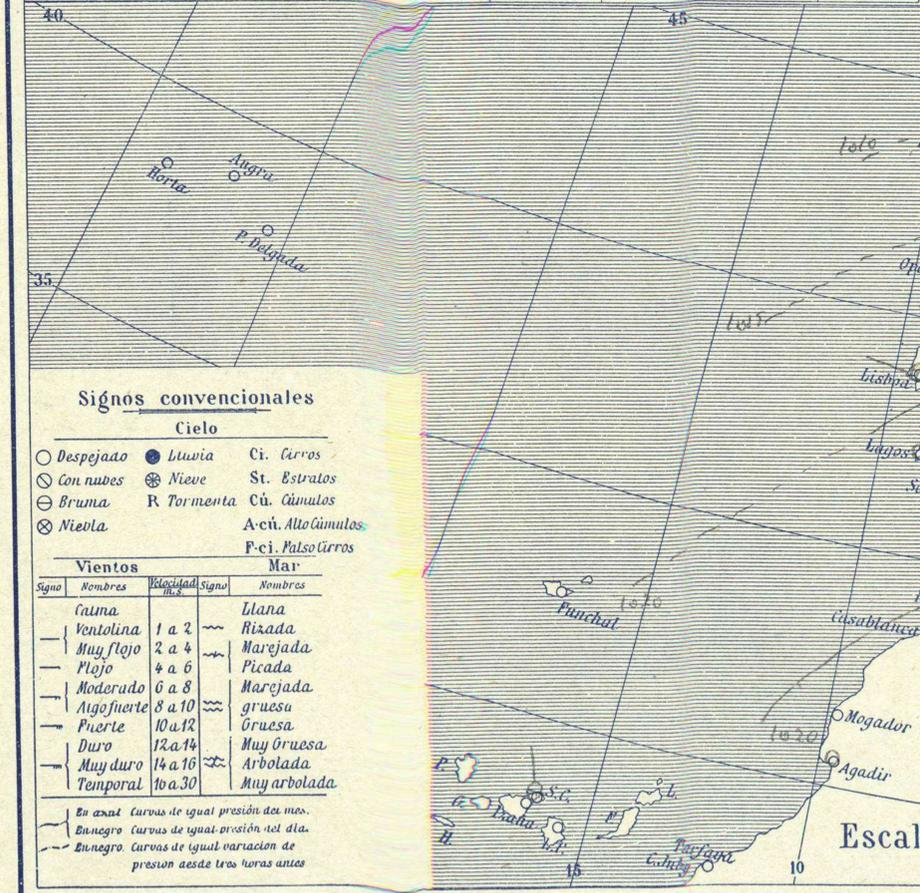
VIII ...

IX ...

X ...

XI ...

XII ...



Observaciones en Madrid de 13^h del día 11 a 7^h del día 12

PARQUE DEL RETIRO (Altitud 667m.)

Horas	Barómetro		Temperatura Cº	Humedad %	Viento Dirección Fº	Viento Dirección Km/h	Estado del Cielo	Horas de insolación	Temperatura máxima	Id. mínima
	mm	milibars								
13	761.1	934.7	12.8	57	SW	2	C. desp.	8.20	13.5	3.3
18	761.9	935.8	10.6	66	SW	2	Nuboso	Id. máxima normal	17.7	6.5
1	765.1	946.1	6.8	66	NNE	4	Desp.	Id. mínima id.	12.1	12.1
7	765.2	946.2	3.8	98	SE	1	C. desp.	Presión normal	764.3	

Signos convencionales

Cielo

- Despejado
- ☁ Con nubes
- ☁ Bruma
- ☁ Nieve
- ☁ Ci. Cirros
- ☁ St. Estratos
- ☁ Cú. Cúmulos
- ☁ A.cú. Alto Cúmulos
- ☁ F.cú. Pseudo Cirros

Vientos

Signo	Nombres	Velocidad Km/h	Signo	Nombres
—	Calma	1 a 2	—	Llana
—	Ventolina	2 a 4	—	Rizada
—	Muy flojo	4 a 6	—	Marejada
—	Flojo	6 a 8	—	Picada
—	Moderado	8 a 10	—	Marejada gruesa
—	Algo fuerte	10 a 12	—	Gruesa
—	Duro	12 a 14	—	Muy gruesa
—	Muy duro	14 a 16	—	Arbolada
—	Temporal	16 a 30	—	Muy arbolada

Mar

En azul Curvas de igual presión de mar.
 En negro Curvas de igual presión del día.
 En negro Curvas de igual variación de presión desde tres horas antes.

OBSERVACIONES DE ESPAÑA

ESTACIONES	PRESIÓN MILIBARES		VIENTO	TEMPERATURA	TIEMPO	NUBES	MAR	DIRECCIÓN Y FUERZA DEL VIENTO A									
	á O°	VARIACIÓN						C.	D. y F.	PRESENTE	PASADO	250	500	1000	2000	3000	4000
	N. M. G. N.			C.													
OBSERVACIONES Á 7^h																	
La Coruña	13,1	0,5	SW-3	11	LL A	Nb	4	OBSERVACIONES Á 7^h									
Gijón																	
Santander	15,8	1,5	SW-2	11	N	Cu-nb	1										
Valladolid	18,7	1,0	WSW-4	5	N N	St-cu, A-st											
Zaragoza	?	2,5	W-1	10	D	Ci											
Barcelona																	
Tortosa	15,5	2,0	WNW-6	15	D	Cu, Ci-st											
Mañón	17,4	0,0	S-ne	5	D	Ci-st											
Madrid	20,6	0,5	Cal-e	4	D	Ci											
Badajóz	21,0	0,5	S-e	10	D	A-cu											
Alicante	17,5	1,0	WSW-3	13	N	St-cu, Ci	2										
Granada	11,4	0,6	Cal-e	8	N	St											
Sevilla	21,0	0,5	WSW-1	8	D	Ci											
Almería	18,9	1,0	SW-3	14	D												
Málaga	18,0	0,5	Cal-e	13	D		1										
S. Fernando	20,7	0,0	N-e	12	D	St-cu	1										
Melilla	20,4	0,5	WSW-2	12	D	St-cu											
Tetuán	15,9	1,0	SW-2	4	N	Cu											
S. C. de Tenerife	22,1	0,5	WNW-1	17	N	Cu											
Izania	17,3	0,5	WSW-3	13	D												
OBSERVACIONES Á 18^h																	
La Coruña	11,5	2,0	W-3	13	N	Nb, A-cu	5	OBSERVACIONES Á									
Gijón																	
Santander																	
Valladolid	13,5	1,0	SW-5	8	D	Cu											
Zaragoza	?	0,5	Cal-e	14	N	Cu, A-cu											
Barcelona	07,4	0,5	WSW-2	17	N	St-cu, Si-st											
Tortosa																	
Mañón	09,8	0,0	W-1	8	LL	Cu-nb											
Madrid	11,8	1,5	SW-2	11	N	Nb											
Badajóz	17,8	1,5	W-4	13	D	Cu											
Alicante	11,8	1,0	WSW-2	19	N	Cu	4										
Granada	12,5	1,5	W-1	9	LL	St-cu											
Sevilla																	
Almería	14,1	0,5	WSW-5	18	N	Cu-nb, Ci-cu	3										
Málaga	17,9	1,0	Cal-e	16	N	Cu-nb											
S. Fernando	12,4	0,5	W-3	16	D	Cal, St	1										
Melilla	12,1	0,5	WSW-4	13	D	Cu	1										
Tetuán	12,2	0,5	WSW-6	16	N	Cu-nb, A-cu											
S. C. de Tenerife	21,7	0,5	N-3	12	N	Cu											
Izania	11,8	0,5	W-2	18	D												

ESTACIONES	PRESIÓN MILIBARES		VIENTO	TEMPERATURA	TIEMPO	PRESIÓN MILIBARES	VIENTO	ESTACIONES	PRESIÓN MILIBARES		VIENTO	TEMPERATURA	TIEMPO	PRESIÓN MILIBARES	VIENTO		
	á O°	VARIACIÓN							C.	D. y F.						PRESENTE	PASADO
	N. M. G. N.			C.					N. M. G. N.			C.			N. M. G. N.		
OBSERVACIONES Á 8^h																	
Vares	10,0	1,0	SW-6	10	A N			Cáceres	12,6	1,0	W-1	9	D	D	16,1	WNW-4	
Finisterre								Vitoria	15,8	1,0	SSW-2	9	N	N	08,5	SW-5	
Santiago	15,0	0,0	S-2	9	LL A	13,3	W-2	Logroño	16,5		W-3	9	N	N	10,6	W-1	
Pontevedra								Pamplona									
Lugo								Huesca	18,2	0,0	NE-5	10	N	N			
Orense	?	?	?	?	?	?	?	Lérida									
Oviedo	13,3	0,5	W-2	9	N	LL	09,3	W-5	Gerona	12,8	2,0	S-2	12	D	D	07,7	W-3
Bilbao	11,7	0,5	W-2	12	N	LL		Tarragona	14,1		NW-1	14	N	D	03,2	SE-0	
San Sebastián	18,0	0,8	SW-3	13	N		03,1	Teruel	17,0	1,5	Cal-e	7	D	N			
León	?	?	?	?	?	?	?	Castellón	16,1	0,0	WNW-0	14	D	D	08,9	SW-2	
Zamora	12,7	0,5	W-4	8	N	A	05,0	Valencia									
Palencia	17,9	1,5	SW-1	5	N	N	11,0	Murcia	18,8		SW-1	14	D		12,5	NW-3	
Burgos								Córdoba							08,6	SW-3	
Soria	17,4	2,0	WSW-4	4	N	N	12,8	Jaén	21,1		NW-2	10	N	N	17,0	S-1	
Salamanca	19,1	1,0	W-1	3	N	A	11,3	Baeza	20,2	0,0	NW-0	9	N	N			
Avila	18,3		WNW-4	4	N	N	12,5	Huelva	21,7		N-1	10	D	D	22,9	NW-2	
Segovia	19,0	0,0	W-2	5	N	N	03,9	Tarifa	15,8	0,5	NW-2		D	?			
Toledo	12,0	0,5	W-1	9	N	N	13,5	Algeciras	19,0	1,0	NE-1	15	D	A			
Guadalajara								Tánger									
Cuenca	16,7	0,0	W-5	5	N	N		Palma	14,4	2,0	W-0	16	D	D	10,5	SW-3	
Ciudad Real	19,5	0,0	W-5	6	D	D	16,1	Las Palmas									
Albacete	12,0	1,5	W-1	8	D	D	12,8	Laguna									

NOTICIAS

Expresado en medias horas antes observación.
 D Despejado ó semidespejado - N Nuboso ó cubierto - NB Niebla ó bruma - A Aguaceros - II Lloviznas - LL Lluvias - G Granizo (sin truenos) - An Aguanieve - nv Nieve - T Tormenta.
 D Despejado ó semidespejado - N Nuboso - NC Cubierto constantemente - NB Niebla ó bruma - A Aguaceros - II Llovizna - nv Nieve ó aguanieve - G Granizo (sin truenos) - T Tormenta.
 Sobre el nivel del mar.