

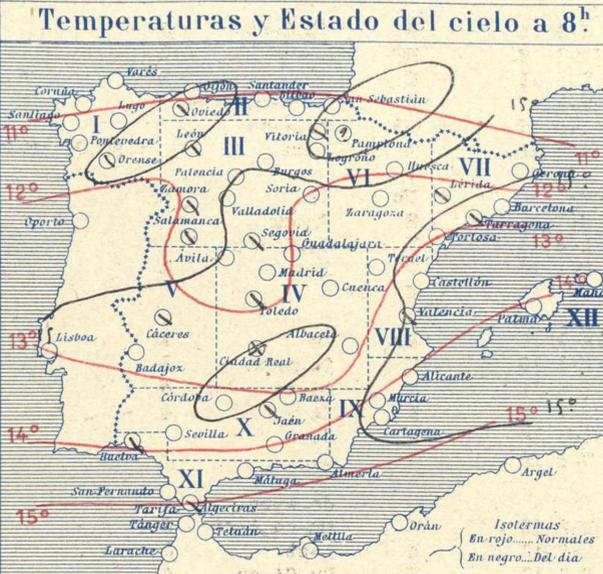
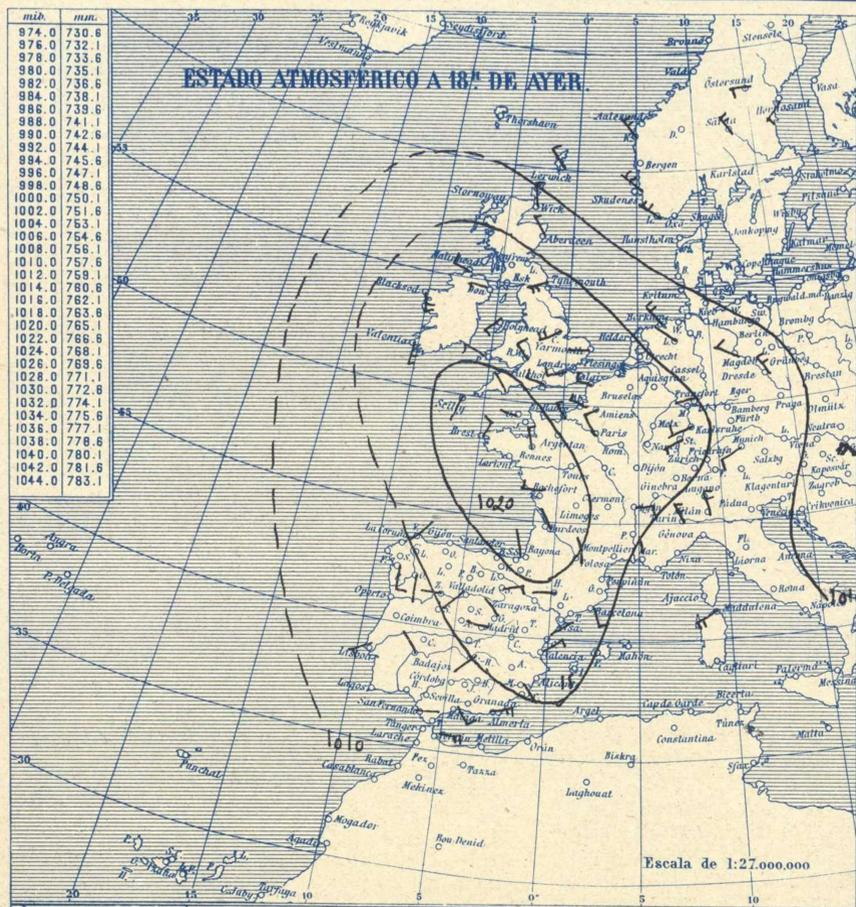


SERVICIO METEOROLÓGICO ESPAÑOL.

Boletín del Sábado 10 de Abril de 1926

AÑO XXXIV

Núm. 100



Estaciones	Temperaturas		Lluvia
	Máx.	Mínim.	
La Coruña	21	12	4
Santiago	23	10	
Pontevedra			
Lugo			
Orense	24	5	
Gijón	13	7	
Oviedo	16	6	
Santander	15	9	
Bilbao			
San Sebastián	15	5	
León	21	4	
Zamora	21	3	
Palencia	18	7	
Burgos	16	5	
Soria	19	4	
Valladolid	19	5	
Salamanca	19	6	
Ávila	17	7	
Segovia	19	8	
Madrid	20	9	0,1
Toledo	21	6	0,3
Guadalajara	20	9	
Cuenca	20	9	
Ciudad-Real	22	8	
Albacete	21	8	
Cáceres	22	11	
Badajoz	24	11	
Vitoria	15	6	
Logroño	19	2	
Pamplona			
Huesca	20	7	
Zaragoza	19	4	
Lérida			
Gerona	17	11	
Barcelona	18	13	
Tarragona	19	12	
Tortosa			
Teruel	21	7	
Castellón	18	11	
Valencia	19	12	
Alicante	20	10	
Murcia	24	11	
Sevilla			
Córdoba	24	10	
Jaén	22	12	
Baeza	22	10	
Granada	22	9	
Huelva	24	14	
San Fernando	22	13	
Tarifa	28	15	
Algeciras			
Málaga	19	14	
Almería	22	13	
Palma	29	11	
Ibiza			
Mahón	20	10	
Las Palmas			
St. Cruz de T.	24	15	
Laguna			
Izaña			
Tetuán	18	14	
Melilla	19	16	
Tánger			

Observaciones aerológicas

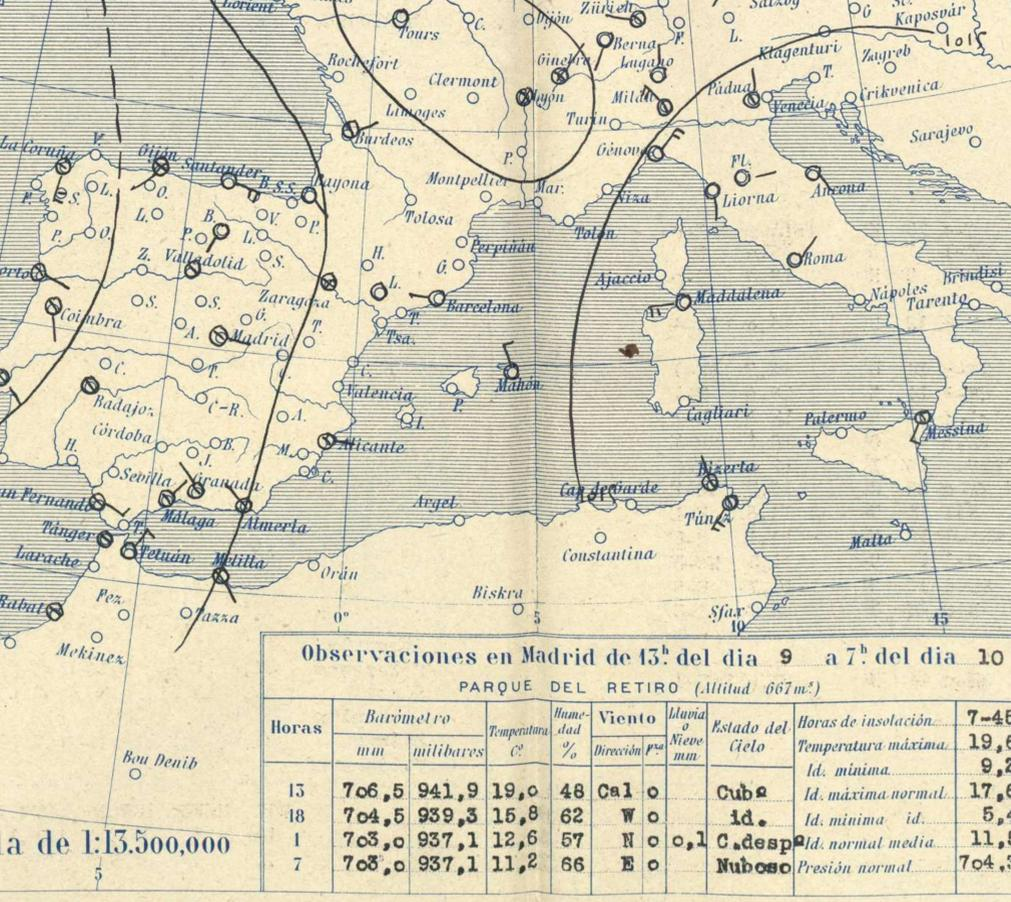
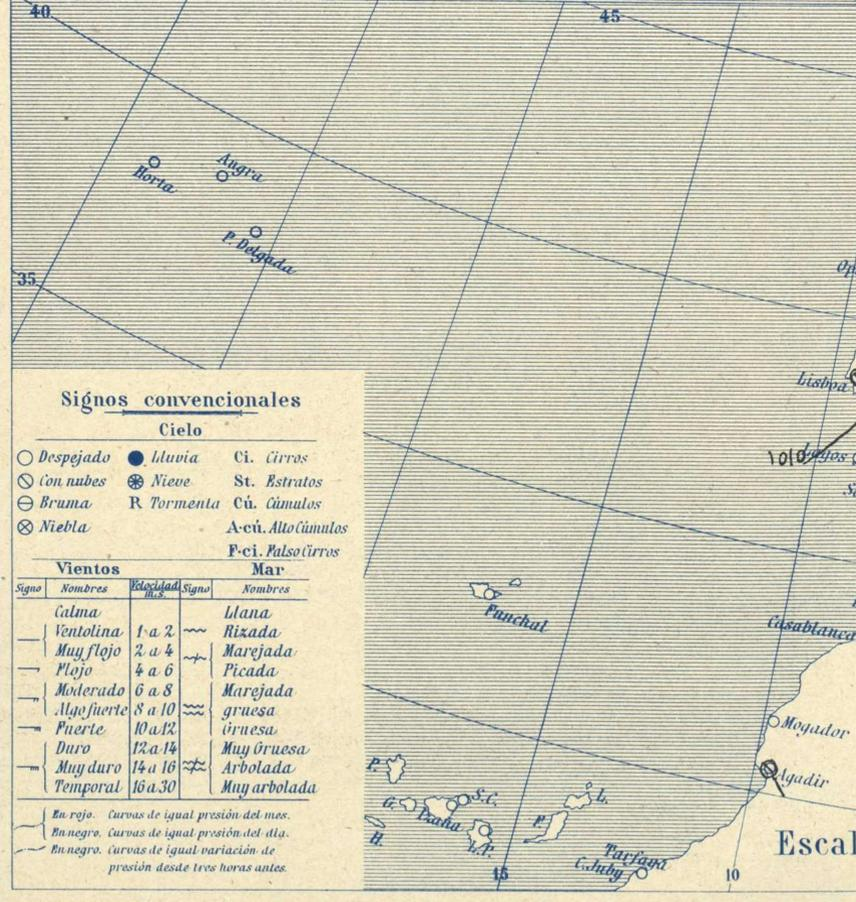


Estado General

En el Báltico se halla el núcleo principal de perturbación atmosférica, pero otro de aproximada a Portugal y un tercero aparece sobre Italia. En Francia residen las presiones altas, tendiendo a desaparecer.

Tiempo probable

I } Vientos flojos y moderados del Sur y lluvias.
 II }
 III }
 IV }
 V } Vientos flojos de dirección variable y tendencia tormentosa.
 VI }
 VII }
 VIII }
 IX }
 X } Vientos flojos y aguaceros tormentosos.
 XI }
 XII } Tiempo inseguro.



Observaciones en Madrid de 13^h del día 9 a 7^h del día 10

PARQUE DEL RETIRO (Altitud 667m²)

Horas	Barómetro		Temperatura	Humedad %	Viento	Lluvia	Estado del Cielo	Horas de insolación
	mm	milibares						
7-45								19,6
15	706,5	941,9	19,0	48	Cal	0	Cuba	Id. mínima normal. 17,6
18	704,5	939,3	15,8	62	W	0	C. id.	Id. mínima id. 5,4
1	703,0	937,1	12,6	57	N	0,1	C. desp.	Id. normal media 11,5
7	703,0	937,1	11,2	66	E	0	Nuboso	Presión normal. 704,3

Signos convencionales

Cielo

○ Despejado ● Lluvia Ci. Cirros
 ☁ Con nubes ☁ Nieve St. Estratos
 ☁ Bruma R Tormenta Cú. Cúmulos
 ☁ Niebla A-cú. Alto Cúmulos
 F-ci. Falso Cirros

Vientos

Signo	Nombres	Velocidad	Signo	Nombres
—	Calma	1 a 2	—	Ulana
—	Ventolina	2 a 4	—	Rizada
—	Muy flojo	4 a 6	—	Marejada
—	Flojo	6 a 8	—	Marejada
—	Moderado	8 a 10	—	gruesa
—	Algo fuerte	10 a 12	—	gruesa
—	Fuerte	12 a 14	—	Muy gruesa
—	Duro	14 a 16	—	Arbolada
—	Muy duro	16 a 30	—	Muy arbolada

En rojo. Curvas de igual presión del mes.
 En negro. Curvas de igual presión del día.
 En negro. Curvas de igual variación de presión desde tres horas antes.

