

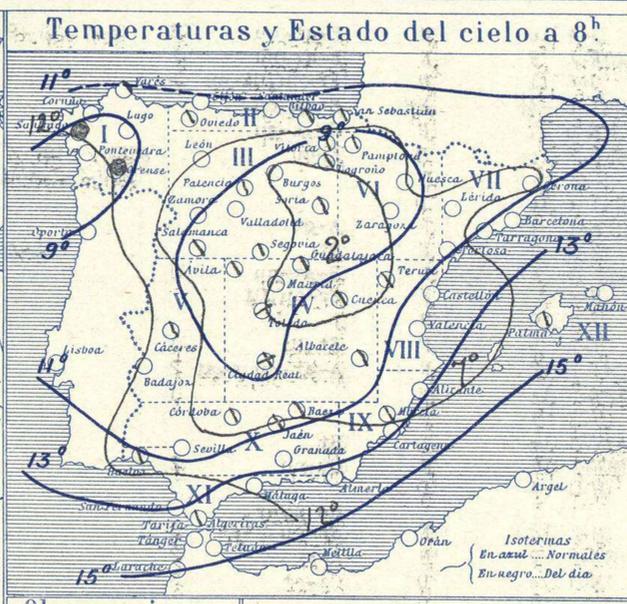
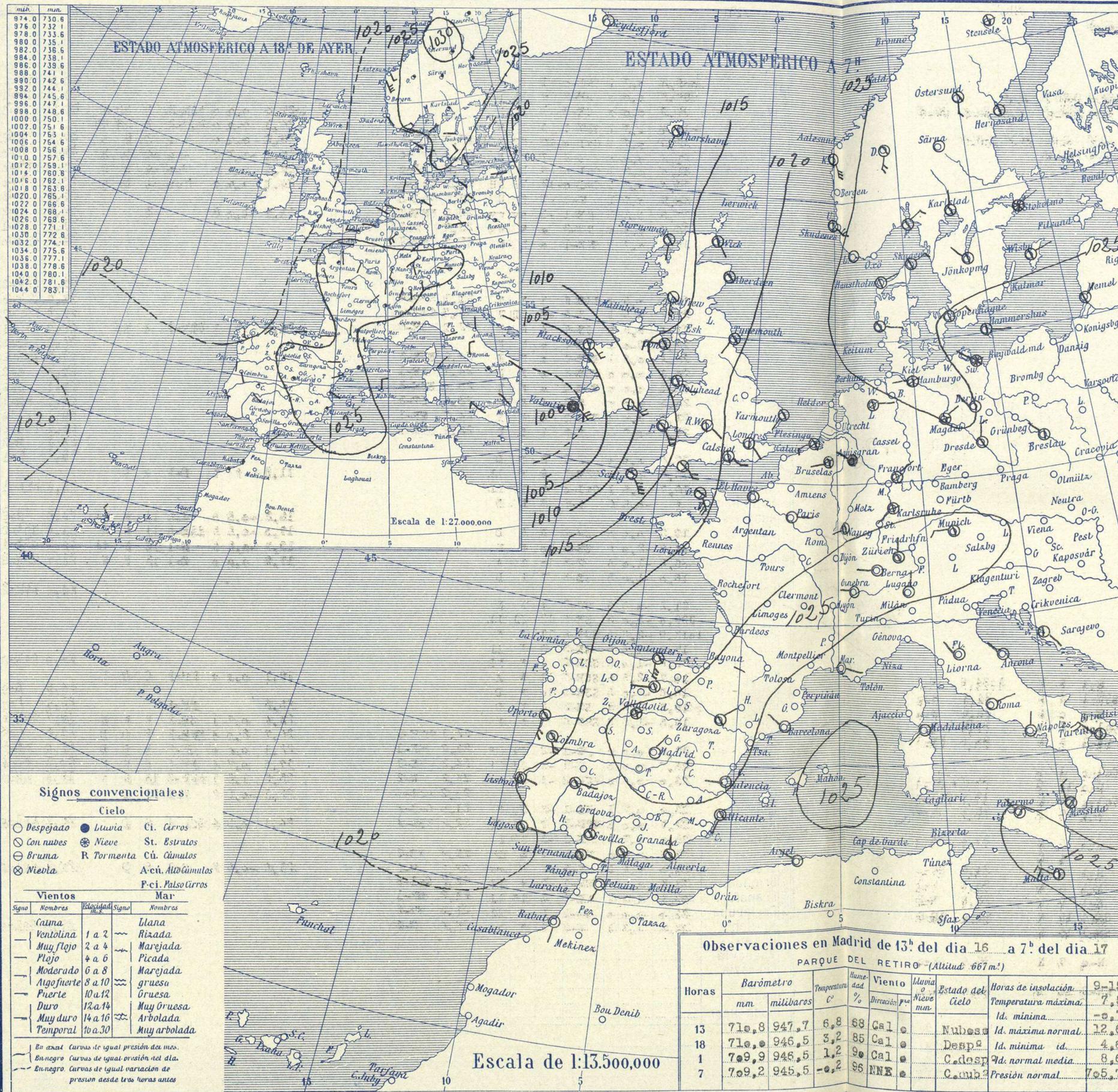


SERVICIO METEOROLÓGICO ESPAÑOL.

Boletín del *Jueves 17* de *Noviembre* de 1927

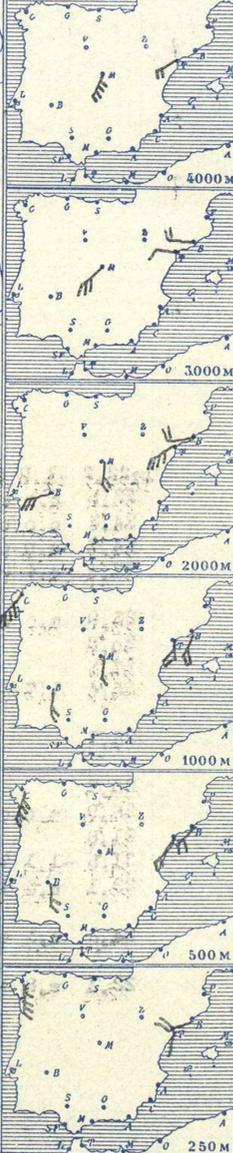
AÑO XXXV

Núm.º 321



Estaciones	Temperaturas		Lluvia
	Máx.	Mínim.	
La Coruña	14	10	
Santiago	15	7	2
Pontevedra	17	7	9
Lugo			
Orense	12	-2	
Oijón	13	6	
Oviedo	12	6	
Santander	15	10	
Bilbao	14	7	5
San Sebastian	14	5	
León	5	-3	
Zamora	10	-3	
Palencia	9	-3	
Burgos	7	-2	
Soria	9	-5	
Valladolid	10	-4	
Salamanca	10	-1	
Ávila	6	-2	
Segovia	6	-2	
Madrid	8	-1	
Toledo	11	-1	
Guadalajara	8	-2	
Cuenca	11	-1	
Ciudad-Real	10	-2	
Albacete	12	-1	
Cáceres	13	5	
Badajoz	14	1	
Vitoria	12	1	
Logroño	15	-3	
Pamplona	11	0	
Huesca	10	0	
Zaragoza	13	-2	
Lérida			
Oreóna	16	-3	
Barcelona	17	8	
Tarragona	14	8	
Tortosa			
Teruel	11	-6	
Castellón	15	5	
Valencia			
Alicante	17	3	
Murcia	15	0	
Sevilla	16	4	
Córdoba	14	3	
Jaén	12	5	
Baeza	11	0	
Oranada	13	0	
Huelva	18	7	
San Fernando	17	6	
Tarifa			
Algeciras			
Málaga	16	10	
Almería			
Palma	16	3	
Ibiza			
Mahón	17	8	
Las Palmas			
St. Cruz de T.	22	17	
Laguna	19	12	
Izaña			
Tetuán			
Melilla	18	10	
Tánger			

Observaciones aerológicas



Estado General

Una perturbación atmosférica se aproxima a Europa y las presiones altas se corren hacia Oriente.
 En España el tiempo es bueno aun, son frecuentes las nieblas.

Tiempo probable

- EN LAS REGIONES.
- I) Vientos fuertes del Sur y lluvias.- Mar.
 - II)
 - III) Vientos moderados del Sur y tiempo a empeorar.- Lluvias
 - IV)
 - V)
 - VI)
 - VII) Buen tiempo poco estable.
 - VIII)
 - IX)
 - X) Tiempo de chubascos.
 - XI)
 - XII) Tiempo inseguro.

Observaciones en Madrid de 13h del día 16 a 7h del día 17

PARQUE DEL RETIRO (Altitud 667m.)

Horas	Barómetro		Temperatura C°	Viento	Lluvia	Estado del Cielo	Horas de insolación
	mm	milibares					
13	710.8	947.7	6.8	68 Cal		Nubes	9-15
18	710.0	946.5	3.2	85 Cal		Despej	Temperatura máxima: 7.5
1	709.9	945.5	1.2	90 Cal		C. desp	Id. mínima: 2.7
7	709.2	945.5	-0.2	96 NNE		C. nub	Id. máxima normal: 12.6
							Id. mínima id.: 4.6
							Id. normal media: 8.6
							Presión normal: 705.7

Signos convencionales

Cielo		Mar	
○ Despejado	● Lluvia	○ Ci. Cirros	○ Ci. Estratos
○ Con nubes	⊛ Nieve	○ St. Estratos	○ Ci. Cumulos
○ Bruma	R Tormenta	○ Ci. Cumulos	○ P.ci. Pseudo Cirros
⊗ Niebla			

Vientos		Mar	
Signo	Nombres	Velocidad m/s	Signo
—	Calma	1 a 2	—
—	Ventolina	2 a 4	—
—	Muy flojo	4 a 6	—
—	Flojo	6 a 8	—
—	Moderado	8 a 10	—
—	Algo fuerte	10 a 12	—
—	Fuerte	12 a 14	—
—	Duro	14 a 16	—
—	Muy duro	16 a 30	—
—	Temporal		—

En azul Curvas de igual presión del día.
 En negro Curvas de igual presión del día.
 En negro Curvas de igual variación de presión desde tres horas antes.

Escala de 1:13.500,000

OBSERVACIONES DE ESPAÑA

ESTACIONES	PRESIÓN MILIBARES			VIENTO	TEMPE- RATURA	TIEMPO	NUBES	MAR	DIRECCIÓN Y FUERZA DEL VIENTO A										
	á O°		C.						D. y F.	C.	PRESENTE	PASADO	250	500	1000	2000	3000	4000	5000
	N. M. G. N.	VARIACIÓN																	
OBSERVACIONES Á 7 ^h																			
La Coruña	13,5	-0,7	8	S-4	10	N	P-st-cu	3	OBSERVACIONES Á 7 ^h										
Gijón	15,3	-1,2	5	SSW-2	9	N	B-st-cu	2	S-7	SSW-9	SW-9								
Santander	16,2	-1,2	5	S-6	11	N	Fr-cu, Ci-cu	3											
Valladolid	25,5	-0,1	7	Cal-o	-4	NB	St, A-cu												
Zaragoza	?	-0,7	6	NE-o	-1	N	Cu, A-cu												
Barcelona	23,3	-0,6	5	WNW-2	10	D	A-cu		WSW-4	SW-4	SSW-5	NSW-4	W-4						
Tortosa	22,7	0,0	0	N-2	5	D			SSW-2	SSW-5	S-5	WSW-8	W-3	SW-4					
Mahón	24,6	0,0	0	Cal-o	10	D													
Madrid	26,7	0,0	0	NNE-o	0	N	A-st				S-3	S-5	SW-6	SSW-7					
Badajóz	22,1	-0,4	6	E-2	7	N	St		S-4	S-5	WSW-6								
Alicante	24,3	0,1	4	SSW-1	6	N	B-st-cu	1											
Granada	27,0	0,0	0	E-4	3	N	Fr-cu, Ci												
SEVILLA	23,8	0,0	0	W-1	19	N	?												
Almería	29,4	0,5	1	N-2	9	N	St, Ci	1											
Málaga	24,1	-0,1	6	Cal-o	12	N	A-st-cu, A-st	2											
S. Fernando	22,6	0,0	0	ESE-2	10	N		1											
Melilla	23,4	-0,1	6	N-1	7	N													
Tetuán	23,3	1,0	4	SSW-1	10	D	St												
S. C. de Tenerife	22,7	0,4	4	NW-2	18	N	Cu-nb	2											
VALENCIA	25,7	0,0	0	W-1	4	D													
OBSERVACIONES Á 18 ^h																			
La Coruña	19,3	-0,5	5	S-3	12	N	de ayer. St-cu, A-st	3	OBSERVACIONES Á										
Gijón	20,4	-0,9	5	SW-2	9	N	A-st	2											
Santander	20,9	-0,5	5	E-1	10	D	Ci-st	3											
Valladolid	26,7	0,4	1	Cal-o	2	D													
Zaragoza		0,3	4	E-2	7	D													
Barcelona	25,1	0,8	1	Cal-o	11	D													
Tortosa	26,1	0,0	0	WSW-2	11	D													
Mahón	24,4	0,0	0	N-3	13	D	Cu-A-st	4											
Madrid	25,4	0,0	0	Cal-o	3	D													
Badajóz	24,3	0,0	0	SE-1	11	N	A-cu												
Alicante	25,4	0,3	4	Cal-o	8	D		2											
Granada																			
Sevilla																			
Almería	25,4	0,4	1	?	13	D		1											
Málaga																			
S. Fernando																			
HUELVA	24,7	0,0	0	WSW-2	3	D													
Tetuán	21,3	0,8	4	NE-1	13	D	Ci												
S. C. de Tenerife	21,8	0,1	4	NW-3	19	N	Cu	2											
VALENCIA	26,1	0,0	0	ESE-1	11	D													

ESTACIONES	PRESIÓN MILIBARES			VIENTO	TEMPE- RATURA	TIEMPO	PRESIÓN MILIBARES	VIENTO	ESTACIONES	PRESIÓN MILIBARES			VIENTO	TEMPE- RATURA	TIEMPO	PRESIÓN MILIBARES	VIENTO												
	á O°		C.							D. y F.	C.	PRESENTE						PASADO	á O°		C.	D. y F.	C.	PRESENTE	PASADO	á O°		C.	D. y F.
	N. M. G. N.	VARIACIÓN																	N. M. G. N.	VARIACIÓN						N. M. G. N.	VARIACIÓN		
OBSERVACIONES Á 8 ^h																													
Vares	1009,3	0,0	0	SW-5	9	N	1016,5	E-2	Cáceres	1022,2	-2,9	8	S-4	8	N	1024,5	SE-2												
Finisterre	13,2	-1,6	5	S-7	12	NB	19,5	S-7	Vitoria	22,5	0,0	0	SSW-1	3	N	24,1	S-o												
Santiago	14,3	-1,7	5	S-3	9	LI	20,6	W-1	Logroño	24,3	0,0	0	E-o	0	N	25,5	E-o												
Pontevedra	14,2	-0,7	5	S-4	12	N			Pamplona	24,7	0,0	0	Cal-o	2	?	25,1	Cal-o												
Lugo									Huesca	27,0	-0,4	5	NE-1	5	N	28,9	NE-1												
Orense	17,1	-0,7	5	?-2	8	LI	22,2	SE-2	Lérida																				
Oviedo	14,6	0,0	0	S-3	12	N	14,9	SW-1	Gerona	23,9	0,0	0	Cal-o	1	D	25,1	SW-1												
Bilbao	14,9	0,2	4	S-5	10	N			Tarragona	20,8			N-o	10	D	17,0	Cal-o												
San Sebastián	18,9	-0,8	6	S-2	12	N	22,7	E-1	Teruel	27,3			Cal-o	-3	N	25,2	SW-o												
León	24,7			SW-1	2	N	26,6	SW-1	Castellón	25,4	1,7	3	W-o	7	D														
Zamora	21,5	-0,9	6	N-1	-1	?	24,1	N-1	Valencia	26,7			W-1	5	N	25,4	E-1												
Palencia	25,5	0,0	0	S-o	-2	N	25,6	SSW-1	Murcia																				
Burgos									Córdoba																				
Soria	27,7	0,0	0	ESE-o	-4	N	25,8	W-o	Jaén	25,7			S-1	6	N	24,6	SW-o												
Salamanca	23,3	-0,4	6	E-1	1	N	23,7	NE-o	Baeza	26,9	0,0	0	E-1	3	N	25,5	W-1												
Avila	24,6			SSW-2	0	N	26,1	SE-1	Huelva	21,8			E-1	9	N	23,8	E-2												
Segovia	24,5	0,7	4	W-1	0	N	25,8	W-1	Tarifa	21,5	-1,1	7	SE-4	15	N	21,4	SE-6												
Toledo	26,7	0,3	4	E-1	-1	N	25,7	E-1	Algeciras	22,1	0,3	1	SE-1	16	N														
Guadalajara	26,5	0,0	0	NE-o	-2	N	25,5	SW-o	Tánger																				
Cuenca	26,1	0,0	0	N-1	-3	N	23,4	Cal-o	Palma	24,2	0,3	4	N-o	7	N	25,4	N-o												
Ciudad Real	25,3	0,0	0	N-2	0	NB	26,1	Cal-o	Las Palmas																				
Albacete	27,1	0,5	4	Cal-o	0	N	25,0	WNW-1	Laguna	22,1	0,8	1	NW-2	14	D	20,6	NW-1												

NOTICIAS

• Expresado en medias horas antes observación.
 •• D Despejado ó semidespejado - N Nuboso ó cubierto - NB Niebla ó brumas - A Aguaceros - LL Lloviznas - LL Lluvias - G Granizo (sin truenos) - An Aguanieve - nv Nieve - T Tormenta.
 ••• D Despejado ó semidespejado - N Nuboso - NC Cubierto constantemente - NB Niebla ó bruma - A Aguaceros - LL Lloviznas - nv Nieve ó aguanieve - G Granizo (sin truenos) - T Tormenta.
 •••• Sobre el nivel del mar.