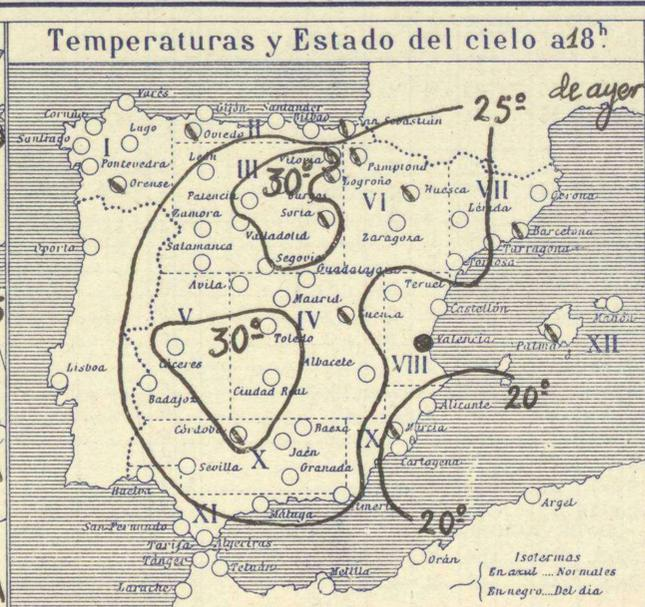
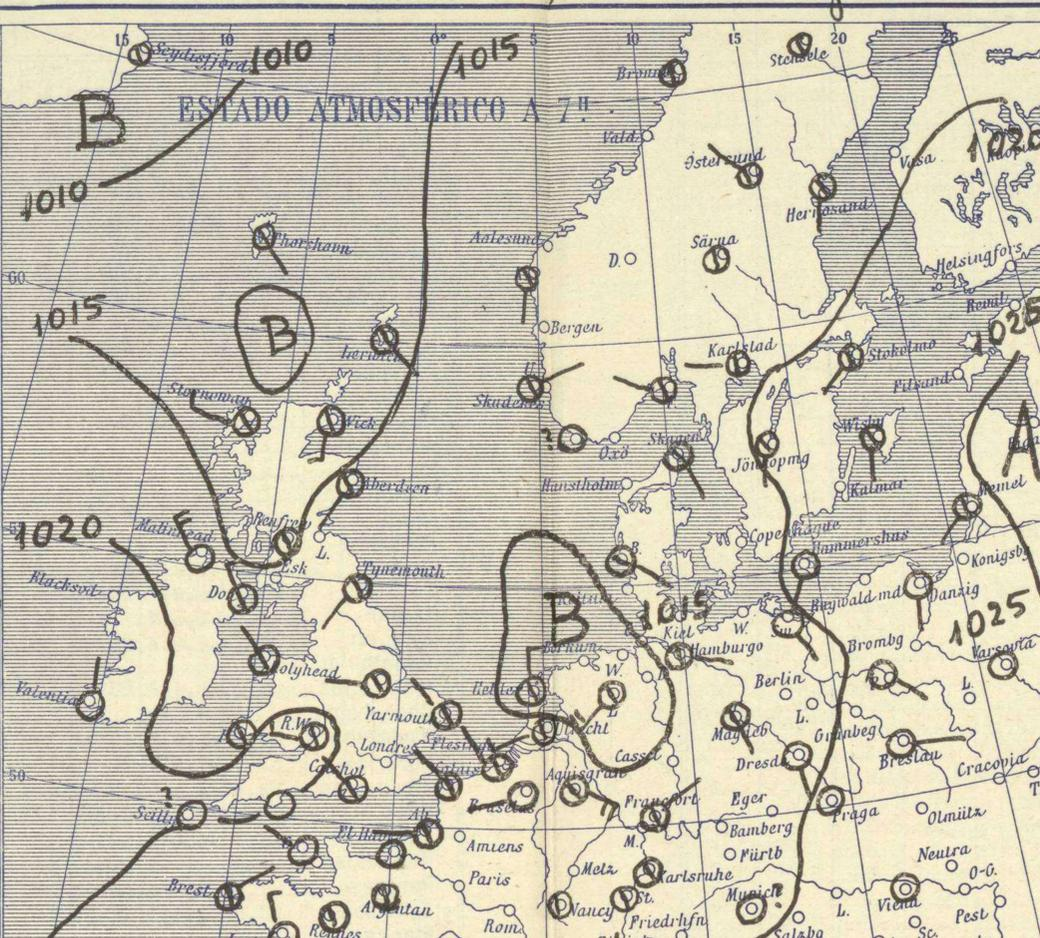
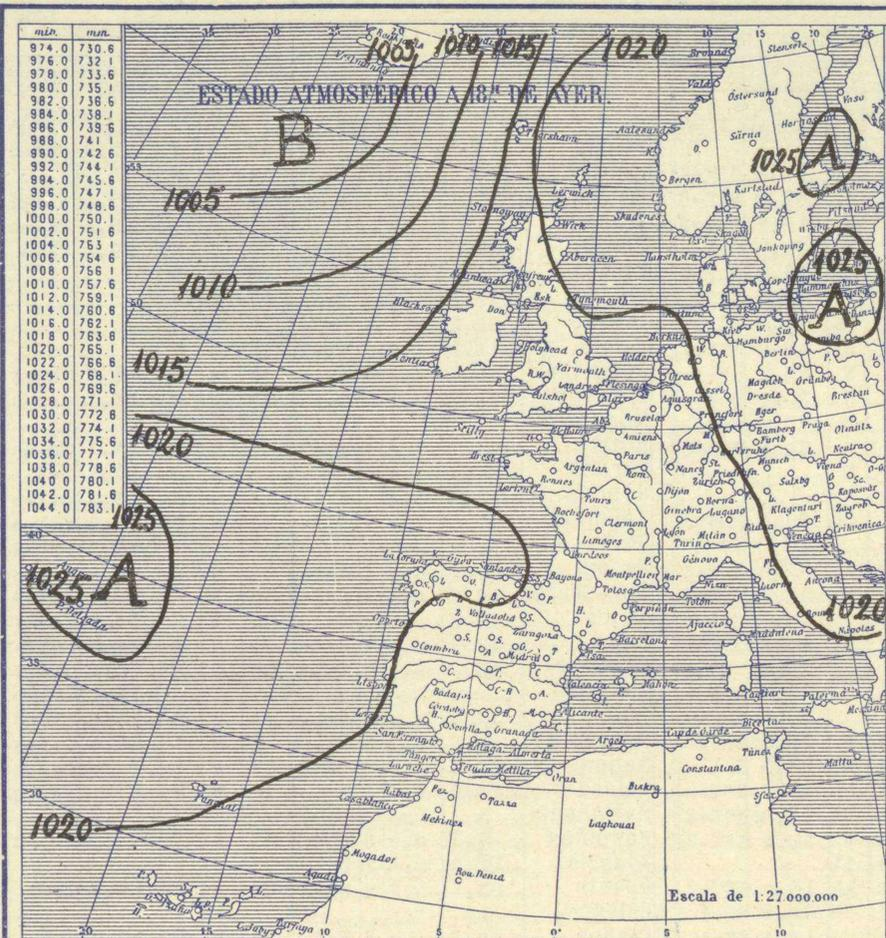


OBSERVACIONES DEL EXTRANJERO

ESTACIONES	PRESIÓN MILIBARES			VIENTO	TEMPE- RATU- RA	TIEMPO		PRESIÓN MILIBARES			VIENTO	ESTACIONES	PRESIÓN MILIBARES			VIENTO	TEMPE- RATU- RA	TIEMPO		PRESIÓN MILIBARES			VIENTO
	á O. N. M. G. N.	VARIACIÓN	C			D. y F.	PRESENTE	PASADO	á O. N. M. G. N.	D. y F.			á O. N. M. G. N.	VARIACIÓN	C			D. y F.	á O. N. M. G. N.	VARIACIÓN	C	D. y F.	
ISLANDIA	OBSERVACIONES A 7 ^h																						
	Seydisfjord	07,4	-0,5	8	Cal-o	11	N	N	02,3	SSW-7	19	N	T	15,9	ENE-3								
	Reykjavik	05,5	-0,5	4	Cal-o	10	N	LL	02,3	SSW-7	19	N	N										
	Vestfmannö	06,6	0,4	4	SSW-5	10	D	N	02,8	ESE-8	19	N	N	25,4	WSW-2								
	Thorshavn	12,3	-1,0	8	SE-2	11	N	N	19,1	ESE-2				15,0	Cal-o								
	Stensele	18,3	-0,4	8	Cal-o	8	N	N	20,0	Cal-o				19,4	SE-o								
	Ostersund	18,3	-0,4	8	NW-1	7	N	NB	21,3	ESE-2													
	Hernosánd	17,0	-1,6	7	S-2	15	N	N	22,7	S-2													
	Särna	18,1	-0,6	8	Cal-o	8	N	NB	19,5	SW-1													
	Karlstad	?	-1,0	8	W-2	16	N	N	22,9	WSW-1													
SUECIA Y NORUEGA	OBSERVACIONES A 7 ^h																						
	Estocolmo	?	0,2	6	SW-1	16	N	N	24,3	SE-1				15,7	WNW-1								
	Jönköping	21,1	-1,0	8	S-2	15	N	N	24,1	SSW-o				16,7	Cal-o								
	Wisby	21,0	-0,6	8	S-2	17	N	N	24,2	WSW-1													
	Kalmar								24,0	WSW-4													
	Bronnö	19,8	-0,4	9	Cal-o	10	N	N															
	Vallersund																						
	Kinn	18,1	-1,0	6	S-2	12	N	LL	21,6	NNE-3													
	Dombaas								18,2	SW-2													
	Utsire	17,9	-1,2	7	ESE-1	11	N	A	22,0	NNW-1				15,8	Cal-o								
DINAMARCA	OBSERVACIONES A 7 ^h																						
	Fæderer	18,9	-0,8	7	WNW-o	15	N	N	23,3	WSW-2				18,1	ENE-9								
	Lister	12,4	-1,0	7	?	14	?	?	22,5	Cal-o				16,3	Cal-o								
	Skagen	17,8	-0,3	6	SSE-2	18	N	N	23,6	SSW-1				16,2	Cal-o								
	Hanstholm								22,4	NE-1													
	Blaavands	15,5	-1,4	8	ESE-2	17	N	N	21,8	ESE-2				17,4	Cal-o								
	Copenhague								23,6	SSE-2													
	Hammershus	20,2	-1,4	8	SSW-2	19	D	D	25,0	Cal-o													
	Lerwick	14,7	-1,2	7	SE-2	13	N	A	21,3	S-1													
	Stornoway	13,0	0,0	5	WNW-3	14	N	LL	16,6	SSE-1													
ISLAS BRITANICAS	OBSERVACIONES A 7 ^h																						
	Wick	13,8	-1,4	6	S-3	12	N	LL	18,8	SSE-8				17,4	S-3								
	Aberdeen	15,2	-0,4	6	SSW-1	13	N	N	20,2	SSE-2													
	Malin Head	18,8	?	?	NW-4	14	D	LL															
	Renfrew	17,3	0,0	4	Cal-o	12	N	LL	19,0	ENE-2													
	Tynemouth	17,9	0,4	4	SW-2	13	N	NB	20,5	SE-1													
	Blacksod								14,6	SE-4													
	Donaghadee	18,4	1,0	3	NW-3	13	N	LL	18,2	S-2													
	Holyhead	18,6	0,4	4	NW-2	16	N	N	17,9	E-2													
	Cranwell	19,2	1,8	4	W-2	13	N	NB	19,4	NE-2													
EUROPA CENTRAL	OBSERVACIONES A 7 ^h																						
	Yarmouth	17,7	1,0	3	NW-2	14	N	NB	17,8	NE-2													
	Valentia	22,5	1,4	3	N-2	14	D	D	17,0	S-4													
	Pembroque	19,2	0,6	4	Cal-o	?	N	N	17,2	NW-1													
	Ross-on-Wye	22,5	1,8	3	W-3	14	N	A	17,5	E-1													
	Londres								17,4	NE-1													
	Scilly	?	0,8	3	?	?	D	N	18,9	NW-1													
	Plymouth	20,1	0,8	4	Cal-o	14	D	D	17,6	SW-2													
	Calshot	19,0	1,2	3	NW-2	14	N	NB															
	Quernsey	19,9	1,4	3	NW-1	16	D	D	16,4	ENE-1													
EUROPA CENTRAL	OBSERVACIONES A 7 ^h																						
	Borkum																						
	Lonigen	14,0	-1,0	5	SW-4	19	N	N															
	Hamburgo	15,3	-0,2	9	E-2	16	N	N															
	Swinemunde	19,6	1,0	3	SE-1	15	D	D	22,9	S-1													
	Danzig	22,4	-1,4	8	S-2	19	D	D															
	Memel	19,1	-1,0	8	SW-2	17	N	N															
	Aquisgran	17,2	-0,2	5	ESE-4	21	N	N	15,9	S-1													
	Magdeburgo	16,7	-0,6	7	SSW-2	18	N	A	20,4	SE-3													
	Berlin								21,5	E-5													
EUROPA CENTRAL	OBSERVACIONES A 7 ^h																						
	Dresde	13,4	-0,6	8	SSE-1	22	D	N	20,7	E-1													
	Breslau	21,5	-0,4	8	E-1	18	D	D	23,7	E-1													
	Francfort	18,0	0,8	3	NE-1	11	N	N	18,0	ENE-2													
	Carlsruha	17,2	0,0	3	Cal-o	11	N	D	16,8	NNE-1													
	Munich	19,8	0,4	4	?	16	D	D	19,6	E-2													
	Posen	21,3	-0,8	8	SE-1	18	D	D															
	Varsovia	24,0	-0,5	8	Cal-o	19	D	D															
	Cracovia																						
	Viena	22,3	0,0	9	Cal-o	15	D	D															
Praga	20,8	-0,2	5	Cal-o	18	D	D																
Buda-Pest																							

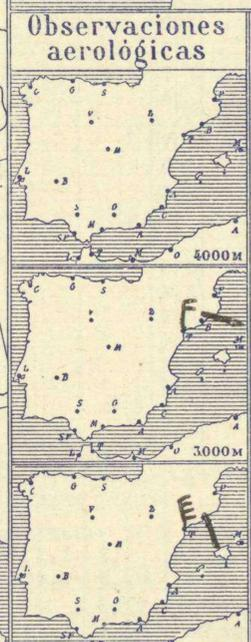
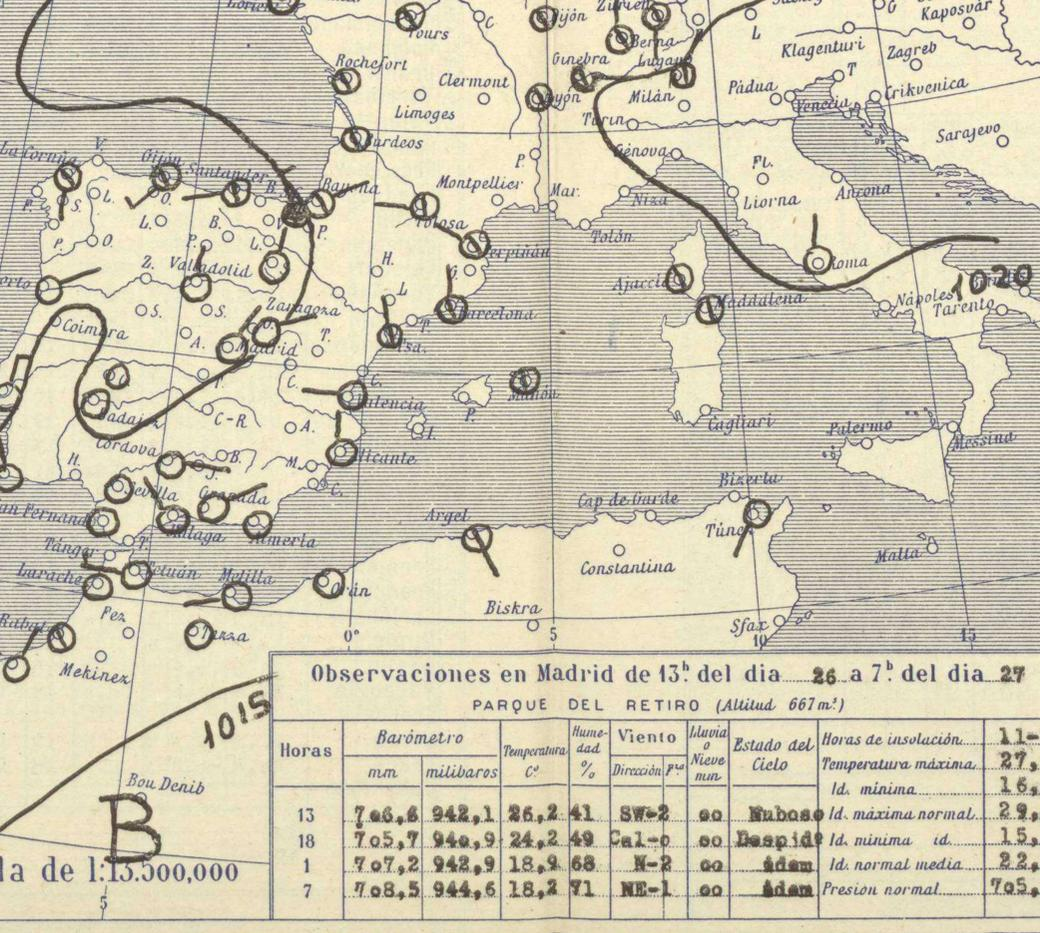
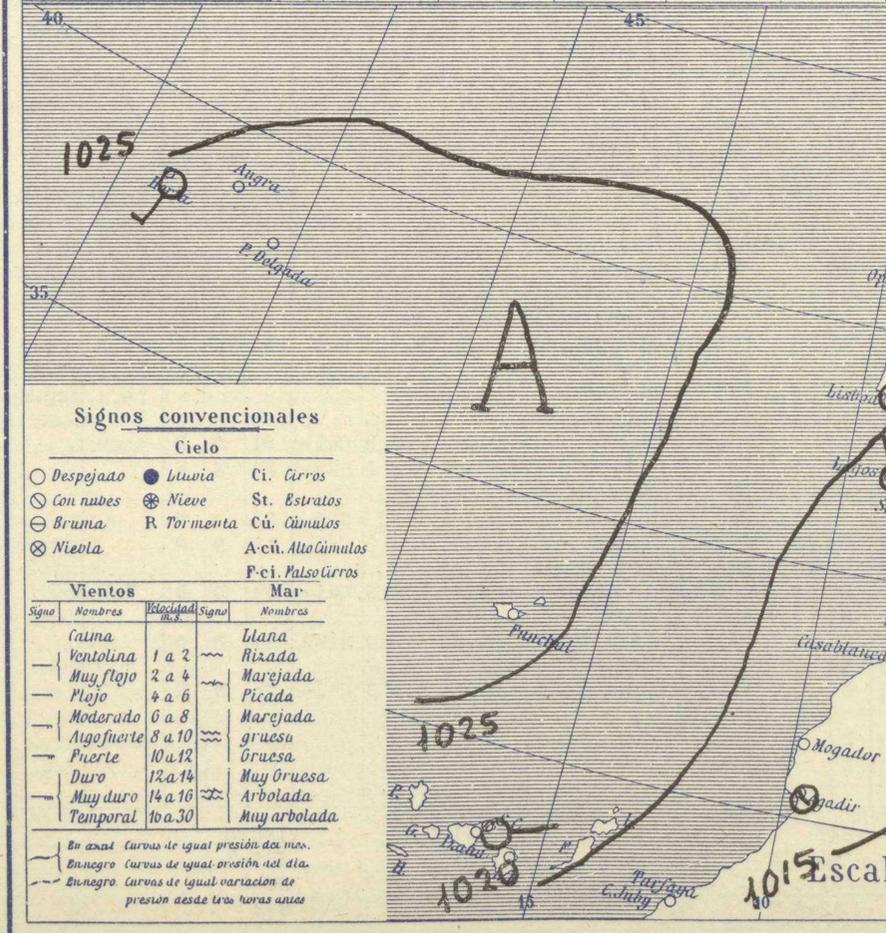
RADIOGRAMAS TRANSMITIDOS DESDE BARCOS

DIA	HORA	LAT	LONG	PRESION	VIENTO
27	7	50,7 N	18,3 W	1,023	WSW-2
		51,0 N	18,0 W	1,023	NW-2
		42,3 N	9,5 W	1,021	N-3



Temperaturas extrema y Lluvia

Estaciones	Temperaturas		Lluvia
	Máx.	Mínim.	
La Coruña	23	14	
Santiago	25	12	
Pontevedra	22	13	
Lugo			
Orense	25	15	
Gijón	23	16	
Oviedo	23	14	
Santander	21	19	9
Bilbao	21	19	18
San Sebastian	25	17	20
León	24	11	
Zamora	26	13	
Palencia	24	13	
Burgos			
Soria	24	14	10
Valladolid	27	12	
Salamanca	29		
Ávila	22	11	
Segovia	25	11	
Madrid	28	17	
Toledo	28	15	
Guadalajara	26	14	
Cuenca	24	12	1p
Ciudad-Real	29	14	
Albacete	27	13	
Cáceres	29	15	
Badajoz	28	16	
Vitoria	23	14	10
Logroño	28	16	2
Pamplona	31	14	3
Huesca	29	14	13
Zaragoza	28		
Lérida			
Oreona	25	19	6
Barcelona	26	19	18
Tarragona	25	19	9
Tortosa	28	19	8
Teruel	25		2
Castellón	28	17	11
Valencia	29	18	1
Alicante	29	18	3
Murcia	32	15	74
Sevilla	31	14	
Córdoba	30	16	
Jaén	27	18	
Baeza	27	14	
Granada	27	15	
Huelva	27	17	
San Fernando	24	17	
Tarifa	26	18	
Algeciras	28	18	
Málaga	30	20	
Almería	29	21	
Palma	31	17	35
Ibiza			
Mahón	28	18	215
Las Palmas			
St. Cruz de T.	29	21	
Laguna			
Izania			12
Tetuán			14
Melilla	26	17	
Tánger			



Observaciones aerológicas

Estado General

Las bajas presiones del Oeste a las Islas Británicas están hoy sobre Islandia. El anticiclón de Europa prosigue su marcha hacia Oriente mientras que el de las Azores aumenta en extensión penetrando ya en nuestra Península. El tiempo es de muchas nubes en toda Europa salvo en España donde está despejado excepto en Cantabria, Galicia y Levante que está con nubes. En las últimas 24 horas descargaron tormentas en estas regiones.

Tiempo probable

EN LAS REGIONES.

I Vientos flojos o moderados del Oeste y buen tiempo.

II

III

IV Buen tiempo.

V

VI Buen tiempo de cielo nuboso.

VII

VIII

IX

X Buen tiempo, Levante en el Estrecho, marejadilla.

XI

XII Buen tiempo, nuboso.

Observaciones en Madrid de 13h del día 26 a 7h del día 27

PARQUE DEL RETIRO (Altitud 667 m.)

Horas	Barómetro		Temperatura C°	Humedad %	Viento Dirección y fuerza	Lluvia o Nieve mm	Estado del Cielo	Horas de insolación	
	mm	milibares						Temperatura máxima	Temperatura mínima
13	706,8	942,1	26,2	41	SW-2	00	Nuboso	11-12	27,9
18	705,7	940,9	24,2	49	Cal-o	00	Despejado	16,9	22,0
1	707,2	942,9	18,2	68	N-2	00	Adan	22,0	15,1
7	708,5	944,6	18,2	71	NE-1	00	Adan	22,0	22,0

Signos convencionales

Cielo

Despejado, Con nubes, Bruma, Niebla, Lluvia, Nieve, Ci. Cirros, St. Estratos, Tormenta, Cú. Cúmulos, A.cú. Alto Cúmulos, F.ci. Pseudo Cirros

Vientos

Signo	Nombres	Velocidad en m/s	Signo	Nombres
—	Calma	0	—	Blana
—	Ventolina	1 a 2	—	Rizada
—	Muy flojo	2 a 4	—	Marejada
—	Flojo	4 a 6	—	Picada
—	Moderado	6 a 8	—	Marejada gruesa
—	Algo fuerte	8 a 10	—	Gruesa
—	Fuerte	10 a 12	—	Muy gruesa
—	Duro	12 a 14	—	Muy arbolada
—	Muy duro	14 a 16	—	
—	Temporal	16 a 30	—	

En azul Curvas de igual presión del mes.
En negro Curvas de igual presión del día.
En negro Curvas de igual variación de presión desde tres horas antes.

OBSERVACIONES DE ESPAÑA

ESTACIONES	PRESIÓN MILIBARES		VIENTO		TEMPE RATURA	HUMEDAD	TIEMPO		NUBES	MAR	DIRECCIÓN Y FUERZA DEL VIENTO A					
	á O°	VARIACIÓN	C.	D. y F.	C.		PRESENTE	PASADO			250	500	1000	2000	3000	4000
	N. M. G. N.															
OBSERVACIONES A 7 ^h																
La Coruña	22,2	0,6	4	S-1	15	95	N	NB	St-Cu	1	3					
Gijón	23,3	1,6	4	SW-3	17	85	N	N	Cu-Nb, A-Cu	1	6					
Santander	22,9	1,2	4	WSW-1	19	85	N	A	Cu-Nb, Nb	3	6					
Valladolid	23,3	1,0	4	N-1	15	85	D	D			6					
Zaragoza																
Barcelona	17,5	-0,4	9	N-1	20	85	N	T	St-Cu, A-St	6	NW-3	NW-3	W-3	SSE-2	SSE-1	
Tortosa	18,9	1,0	1	NNW-2	21	75	N	T	Cu, Ci-St	7	NW-5	NW-4	NNW-7	NNW-8	N-4	
Mahón	17,1	-0,8	7	Cal-o	19	95	N	T	Cu-Nb, St-Cu	1	8					
Madrid	20,3	1,2	3	NE-1	18	75	D	D			7					
Badajóz	20,5	0,6	4	Cal-o	17	85	D	D			8					
Alicante	18,2	0,6	4	N-1	21	75	D	D			1	8				
Granada	16,9	0,0	3	NE-o	18	55	D	D			6					
Sevilla	19,9	1,2	3	Cal-o	17	95	D	D			6					
Almería	19,7	1,2	1	Cal-o	22	85	D	N			1	8				
Málaga	18,0	0,8	4	NW-o	23	65	D	D			0	6				
S. Fernando	17,4	0,4	4	Cal-o	18	85	D	D			6					
Melilla	19,3	0,4	4	WSW-2	22	65	D	N			1	6				
Tetuán	17,9	0,4	4	W-3	22	75	D	D			8					
S. C. de Tenerife	23,0	0,2	4	NE-1	24	55	D	D			2	9				
Izaña	711,2	-0,2	6	SW-1	13	75	D	D			9					
OBSERVACIONES A 18 ^h																
La Coruña	20,1	0,4	1	NW-1	21	84	N	D	Cu	1	7					
Gijón	21,1	0,3	4	N-2	21	84	N	N	St-Cu	2	8					
Santander																
Valladolid	16,2	0,0	3	E-1	22	94	N	N	St-Cu, A-Cu		8					
Zaragoza	14,7	-0,6	8	?	26	54	N	N	?		7					
Barcelona	17,6	0,0	2	ENE-2	24	74	N	N	St-Cu	?	7					
Tortosa	13,0	-0,2	9	SE-1	25	34	N	T	Cu-Nb		6					
Mahón																
Madrid	16,6	0,0	3	Cal-o	24	44	D	N			7					
Badajóz	17,5	-0,6	6	NW-3	27	34	N	N	Cu		9					
Alicante	17,0	2,4	2	NNW-3	20	74	T	N	Cu-Nb		2	6				
Granada	13,1	0,0	3	NE-2	25	44	N	N	Cu		9					
Sevilla	16,9	-1,2	6	W-6	27	64	N	N	A-Cu		6					
Almería	14,3	-0,4	5	SSW-4	25	94	N	N	Cu-Nb, A-Cu		4	8				
Málaga	19,3	-0,4	8	NW-1	29	84	D	D			3	6				
S. Fernando	18,6	-1,2	8	W-3	24	64	D	N			2	9				
Melilla	17,3	-1,0	8	WSW-6	25	54	D	D			2	6				
Tetuán																
S. C. de Tenerife	22,2	-0,2	8	?	26	24	?	11			2	?				
Izaña	12,2	-0,2	6	NE-4	16	64	D	D			9					

ESTACIONES	PRESIÓN MILIBARES		VIENTO		TEMPE RATURA	TIEMPO		PRESIÓN MILIBARES	VIENTO		ESTACIONES	PRESIÓN MILIBARES		VIENTO		TEMPE RATURA	TIEMPO		PRESIÓN MILIBARES	VIENTO			
	á O°	VARIACIÓN	C.	D. y F.	C.	PRESENTE	PASADO		á O°	N. M. G. N.		D. y F.	á O°	VARIACIÓN	C.	D. y F.	C.	PRESENTE		PASADO	á O°	N. M. G. N.	D. y F.
	N. M. G. N.																						
OBSERVACIONES A 8 ^h												OBSERV. A 18 ^h											
Vares	20,5	0,4	3	W-2	18	N	N				Cáceres ^{7h}	19,3	1,2	4	Cal-o	19	D	D	16,3	N-1			
Finisterre	22,5	0,2	3	NE-4	19	D	D				Vitoria	22,2	1,4	4	NW-2	16	11	11	19,4	N-2			
Santiago	23,5	0,0	3	N-2	15	D	D	20,9	W-1		Logroño	21,3			NW-3	18	N	11	18,2	NE-o			
Pontevedra	21,0	?	?	E-1	14	D	D	19,3	SW-2		Pamplona	21,5	1,0	4	WSW-o	16	N	11	18,1	NNE-1			
Lugo											Huesca	21,1	0,0	3	NW-1	20	N	T	16,8	SE-1			
Orense	23,4	0,3	1	Cal-o	17	D	D	20,5	Cal-o		Lérida												
Oviedo	22,6	1,0	3	W-o	18	D	D	18,6	NE-4		Gerona	17,8	-0,4	6	NNE-1	19	11	T	17,7	SSW-2			
Bilbao	19,1	0,4	3	NE-5	20	N	A				Tarragona	17,7			N-o	22	N	N	16,1	E-4			
San Sebastián	20,9	1,4	4	NW-3	19	11	11	19,4	NW-3		Teruel								15,9	W-o			
León	24,6			N-o	15	D	D	19,4	N-2		Castellón	19,7	?	?	NW-o	23	D	11	15,0	NE-1			
Zamora	20,5			NE-1	18	D	D	15,5	W-1		Valencia ^{7h}	19,3	0,6	3	W-1	19	D	N					
Palencia	28,3	1,8	4	NE-1	17	D	D	17,7	N-3		Murcia	18,5			S-o	21	D	N	15,3	NE-1			
Burgos											Córdoba	19,1	0,6	3	E-1	19	D	D	15,9	SW-1			
Soria	20,9	1,0	3	N-2	18	D	11	16,3	NE-2		Jaén	19,7			N-2	22	D	D	16,3	E-2			
Salamanca	22,7	0,4	3	E-o	15	D	D	16,2	N-1		Baeza	20,7	0,3	3	NW-o	19	D	D	15,9	NW-2			
Avila	21,1			NNW-o	16	D	D	15,1	NNW-o		Huelva	19,0			N-1	24	D	D	18,6	W-3			
Segovia	22,1	0,0	0	N-1	16	D	N	16,5	W-2		Tarifa	17,7	0,2	3	NW-2	21	N	N					
Toledo	20,1	1,2	1	N-o	18	D	D	14,7	NW-2		Algeciras	18,2	0,3	3	SE-o	23	D	D					
Guadalajara	19,4	0,8	3	NE-o	19	D	D	13,0	W-1		Tánger												
Cuenca	17,3	0,0	3	Cal-o	15	D	N	10,6	Cal-o		Palma	17,7	0,6	4	NW-o	19	N	T	15,9	ENE-o			
Ciudad Real	17,5	0,6	1	NE-1	20	D	D	15,3	W-2		Las Palmas												
Albacete	22,6	1,6	3	Cal-o	15	D	D	15,0	SSW-o		Laguna												

NOTICIAS

Expresado en medias horas antes observación.
 .. D Despejado o semidespejado - N Nuboso o cubierto - NB Niebla o bruma - A Aguaceros - ll Lloviznas - LL Lluvias - G Granizo (sin truenos) - An Aguanieve - nv Nieve - T Tormenta.
 D Despejado o semidespejado - N Nuboso - NC Cubierto constantemente - NB Niebla o bruma - A Aguaceros - ll Lloviznas - nv Nieve o aguanieve - G Granizo (sin truenos) - T Tormenta.
 Sobre el nivel del mar.