



MINISTERIO DEL AIRE AÑO XVI

Boletín diario del Servicio Meteorológico Nacional

2.ª EPOCA

Num. 14.

MADRID, SABADO 14 DE ENERO DE 1967

CENTRO DE ANALISIS Y PREDICCIÓN (Ciudad Universitaria) - APARTADO 285 - MADRID. - Teléf. 2 44 35 00

ESTACIONES	TEMPERATURA		PRECIPITACION		Horas de sol	ESTACIONES	TEMPERATURA		PRECIPITACION		Horas de sol	ESTACIONES	TEMPERATURA		PRECIPITACION		Horas de sol	TEMPERATURAS EXTREMAS (De las capitales Peninsulares)
	Máx.	Mín.	Noche	Día			Máx.	Mín.	Noche	Día			Máx.	Mín.	Noche	Día		
La Coruña	12	3				Navacerrada(*)	7	4				Castellón	15	3			8.3	MAXIMA: 18° en Murcia. MINIMA: 8° bajo cero en Cuenca.
Monteventoso	11	7				Barajas	10	-4			X	Játiva		1			7.0	
Vares	11	4				Madrid	8	-1			8.4	Valencia	17	X			9.0	
Otero del Rey	9	-4			7.5	Getafe	10	-3			8.0	Rabasa	14	2			9.3	
Finisterre	14	8				Guadalajara	8	-2				Alicante	16	2			8.9	
Santiago (A.)	15	2			8.9	Toledo	11	0			8.1	C. S. Antonio	15	7				
Pontevedra	15	2				Cuenca	13	-8			8.9	Alcantarilla	17	-1			7.5	
Vigo	12	1				Molina	7					Murcia	18	2			8.5	
Orense	5	-1				Ciudad Real	9	-4			8.0	Cast. Galeras	11	9				
Ponferrada	8	-3			4.7	Albacete	11	-5			8.0	San Javier	17	5			8.5	
						Cáceres	13	4										OBSERVACIONES DE MADRID (Parque del Retiro)
						Badajoz (A.)	13	-1			8.0							
Gijón	10	6			6.2	Vitoria (A.)	6					Sevilla (A.)	15	4			9.5	
Santander	9	7			0.0	Logroño	8	1			8.2	Córdoba	14	0			9.1	
Punta Galea	6	2				Pamplona	7	1			6.8	Jaén					9.3	
Sondica	8	-1			0.0	Monflorite	9	-2			9.3	Granada (A.)	12	-1			9.3	
Igueldo	6	2				Candanchú (*)	4	-3				Cartuja	13	0			9.3	
Fuenterrabía	8	-1			0.0	Veruela						Huelva	17	7			7.0	
						Calatayud						Jerez		3				
						Daroca	9					Cádiz	16	8			9.0	
León	14	-3				Sanjurjo	11	3			8.4	San Fernando	16	7			9.0	
Zamora	4	-4			3.7	Zaragoza	11	4				Tarifa	16				9.0	
Palencia	9	-2			0.0	Calamocha	6	-8			8.0	Málaga (A.)	14	6			9.2	
Villafria	7	X			0.0	Teruel						Almería	17	7			9.0	
Burgos		-2			0.0													
Villanubla	7	-5			5.3							P. Mallorca	15	0			5.2	
Valladolid	0	-2			7.3							Mahón	13	9			0.0	
Soria	13	-2			7.5							Ibiza	14	3			9.0	
Salamanca	0	X				Lérida	10	-1			8.3	S.ª C. Palma	21	13			4.4	
Avila	10	-6			0.1	Gerona	12	-3				Izaña (*)	15	8			3.9	
Segovia	6	-3			3.2	Cabo Bagur	15	7				Los Rodeos	21	12			3.5	
						Montseny (*)	8					S.ª C. Tenerife	23	17				
						La Molina (*)	5	-6			5.7	Gando	22	14				
						Barcelona	12	6			5.7	Fuerteventura	22	11				
						Prat	12	3			0.7	Lanzarote	22	14				
						Reus	15	2			9.0	Ceuta	14	8			8.0	
						Tortosa	17	6			8.5	Melilla	15	10			8.1	
						Tarragona		3			8.0	Ifni	22	14				
												V. Cisneros	22	17				

TEMPERATURAS
Máx. 7,5 a 16,00 h.
Mín. -0,2 a 6,30 h.
a 1 h. 1,0 a 13 h. 5,8
a 7 h. -0,8 a 18 h. 5,6

PRESIONES
Máx. 716,6 mm. a 2,30 h.
Mín. 714,6 mm. a 18,00 h.
a 1 h. 716,3 a 13 h. 715,7
a 7 h. 715,8 a 18 h. 714,6

VIENTO
Veloc. máx. 5 m/s. a 18,50h.
Dirección: Norte.
Recorrido en 24 horas 97 km.

(* Estaciones situadas a más de 1.600 metros sobre el nivel del mar.

NOTA.— Los datos de este Boletín comprenden las observaciones desde las 18 h. T. M. G. de ayer a las 18 h. T. M. G. del día de hoy

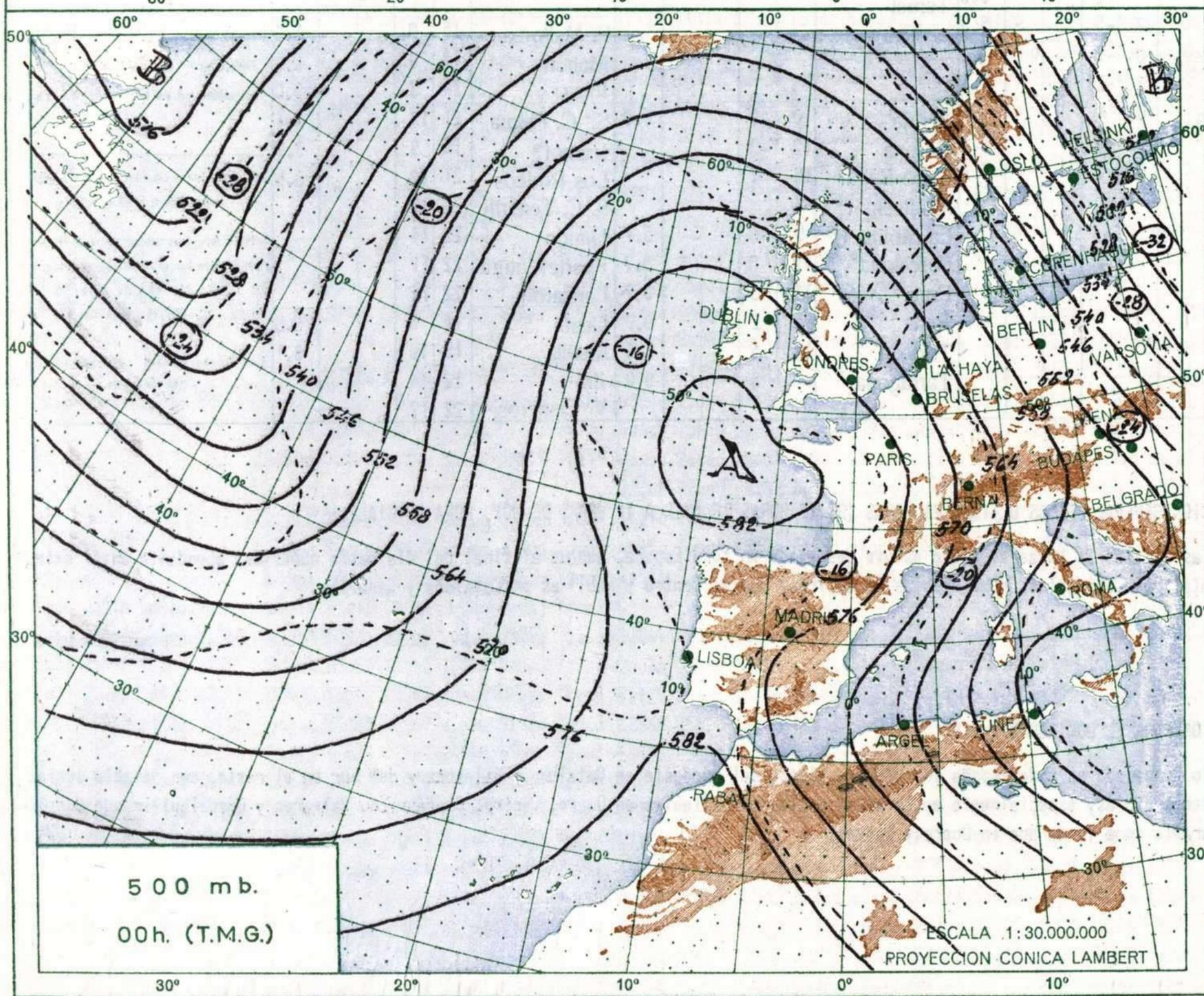
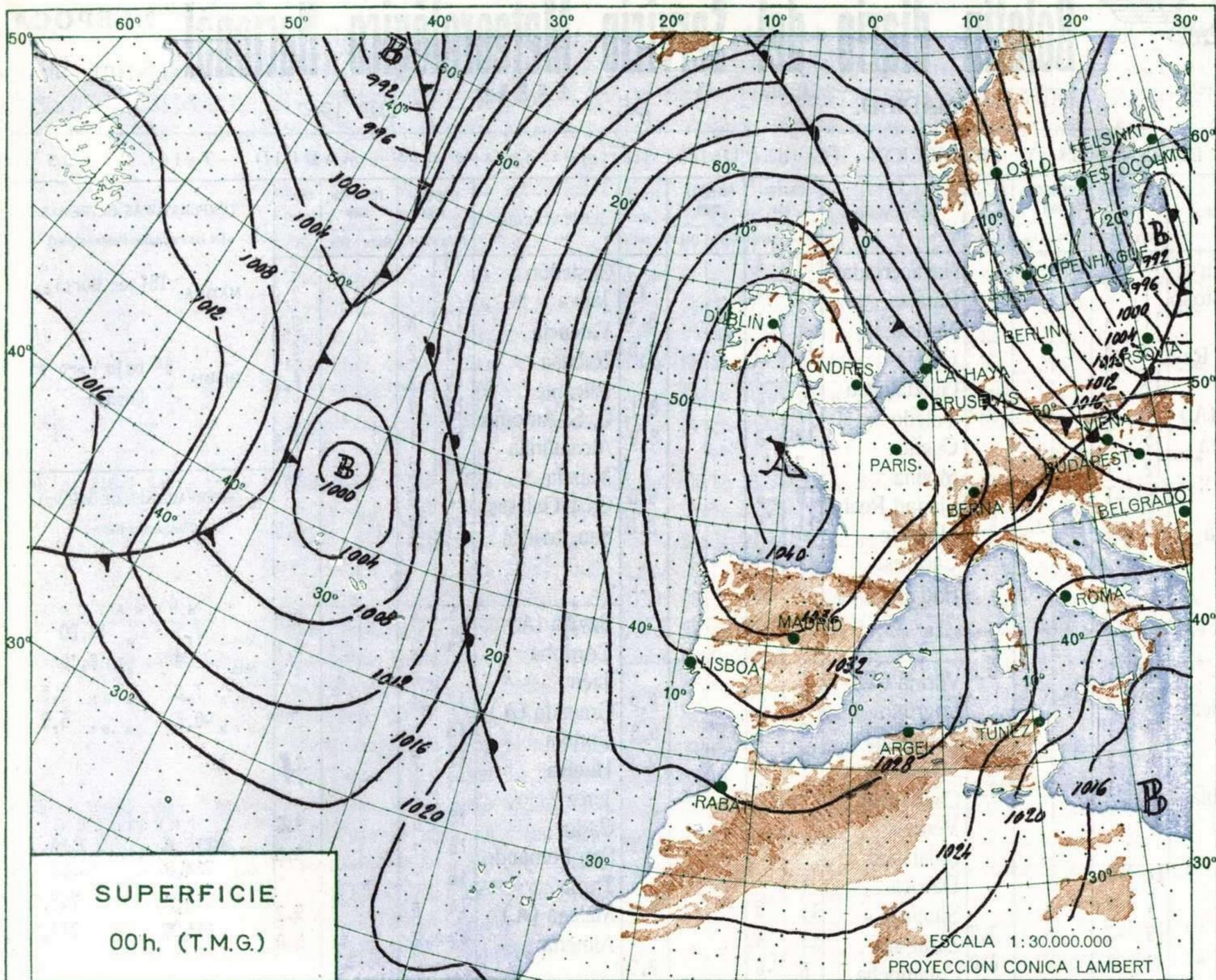
Las horas de sol corresponden al día de ayer.

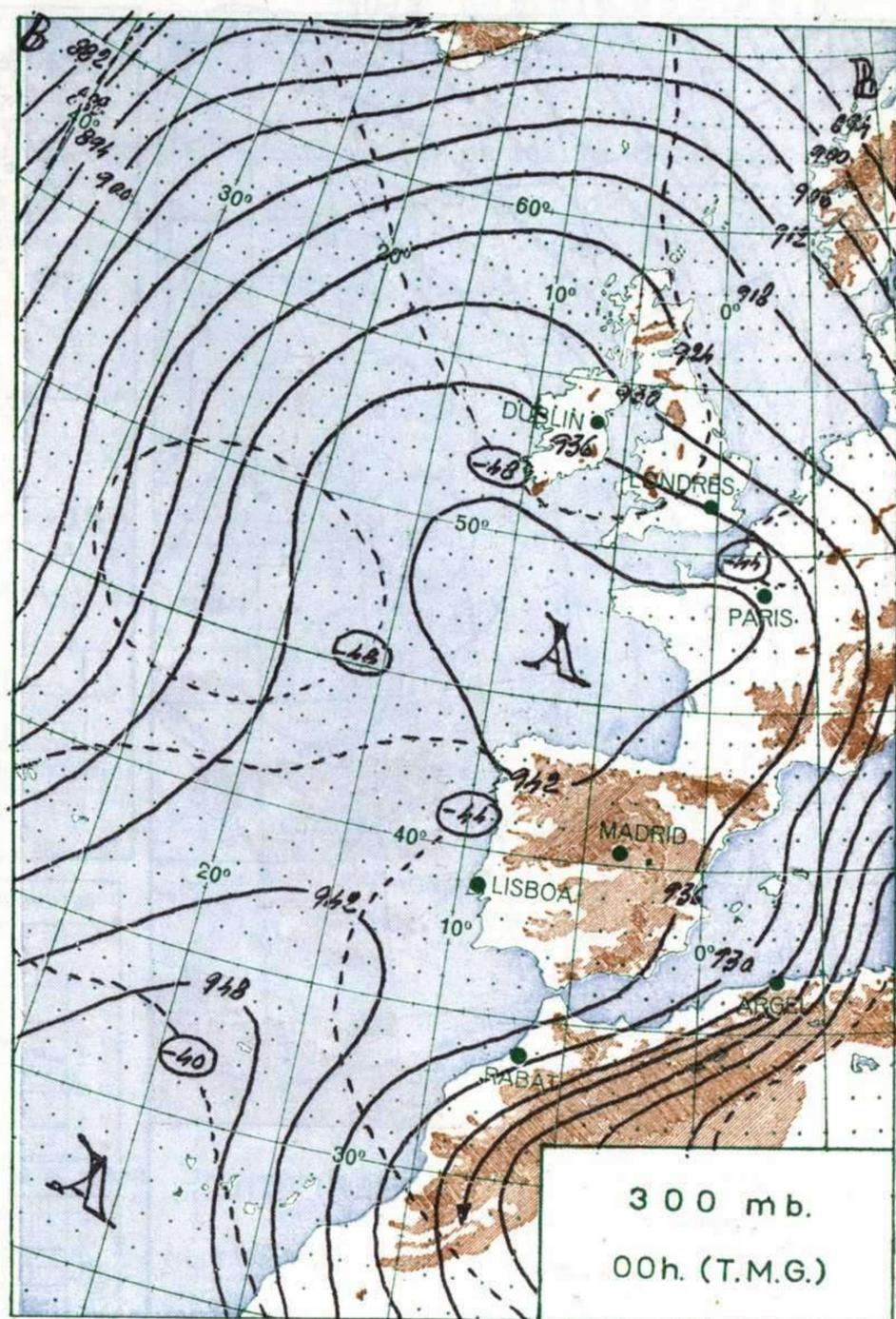
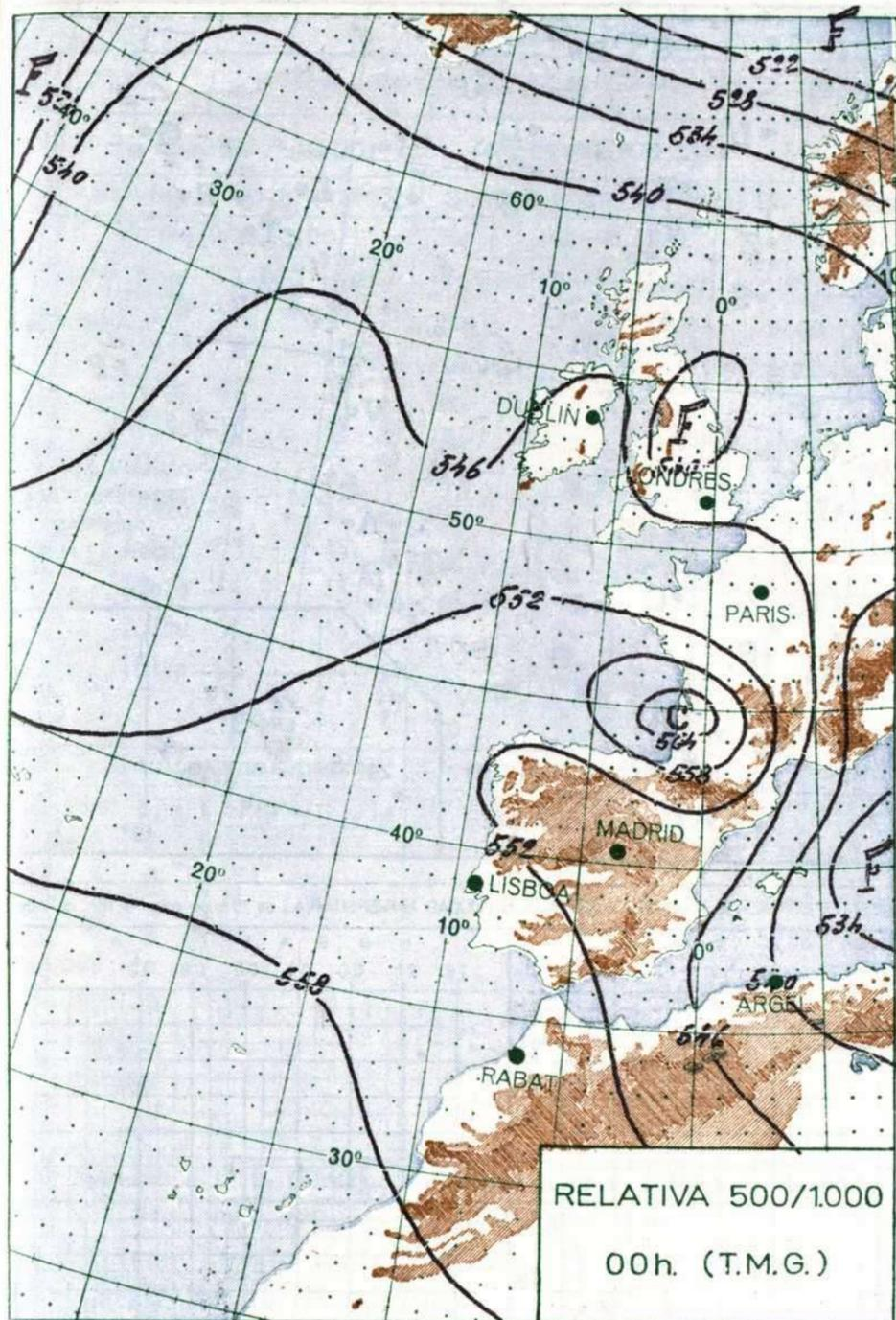
INFORMACION GENERAL DE LAS ULTIMAS 24 HORAS (DE 19 HORAS DE AYER A 19 HORAS DE HOY, HORA OFICIAL).

En las últimas 24 horas el cielo estuvo despejado en toda España, aunque al final del día había nubosidad abundante en el extremo oriental del Cantábrico. Hubo nieblas en Galicia, Duero, Centro y neblinas en Cataluña y Canarias.

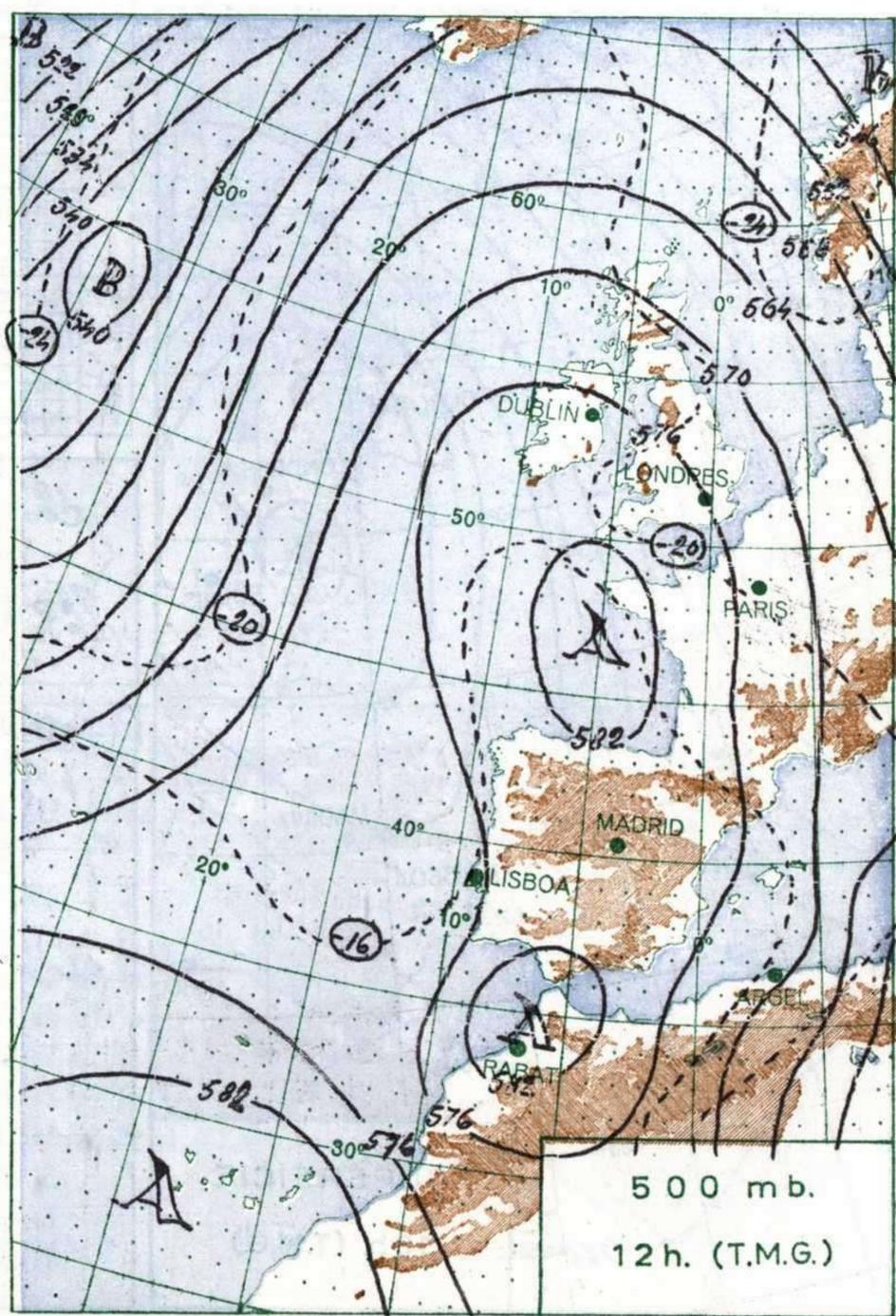
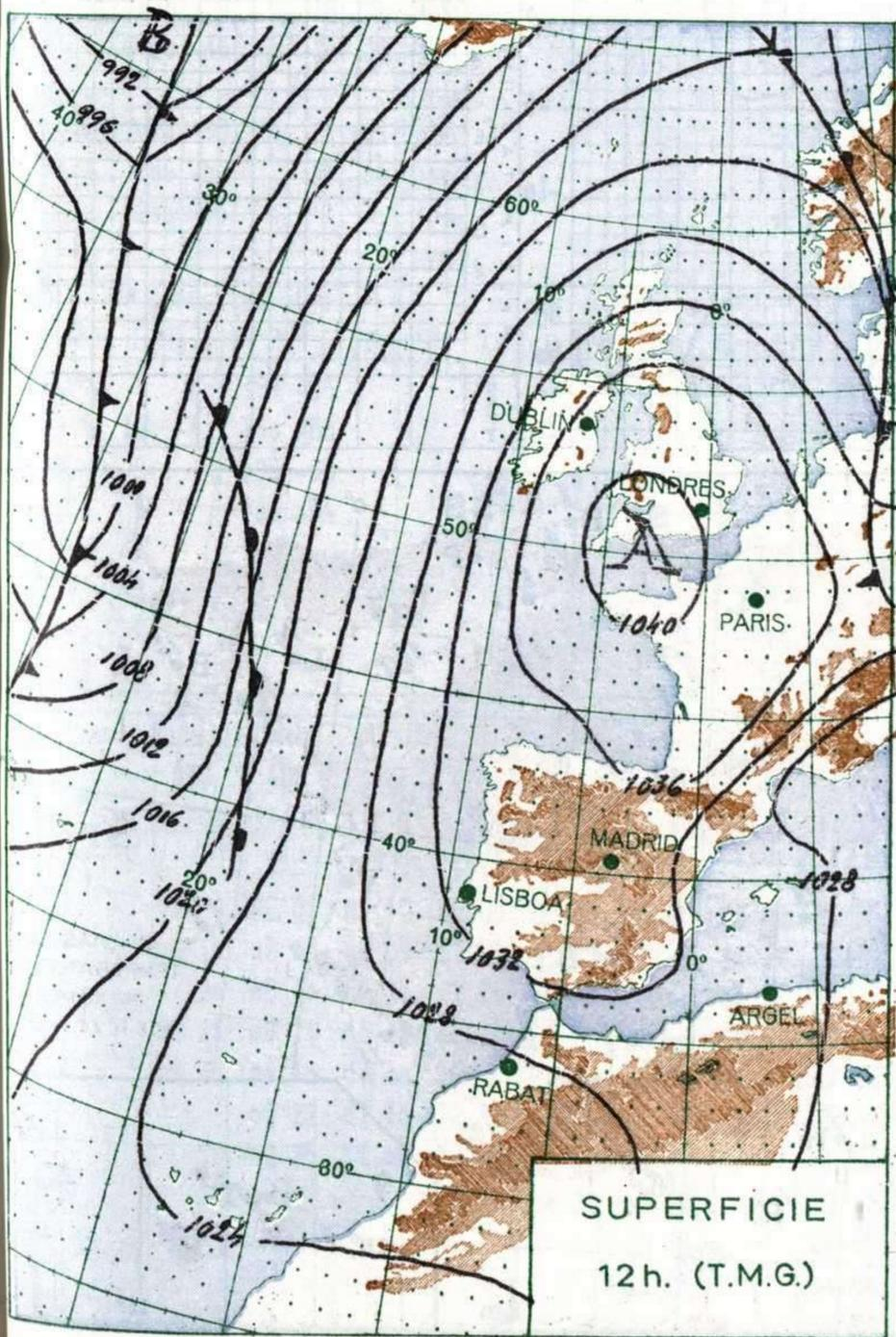
PREDICCIÓN PARA EL DOMINGO DIA 15.

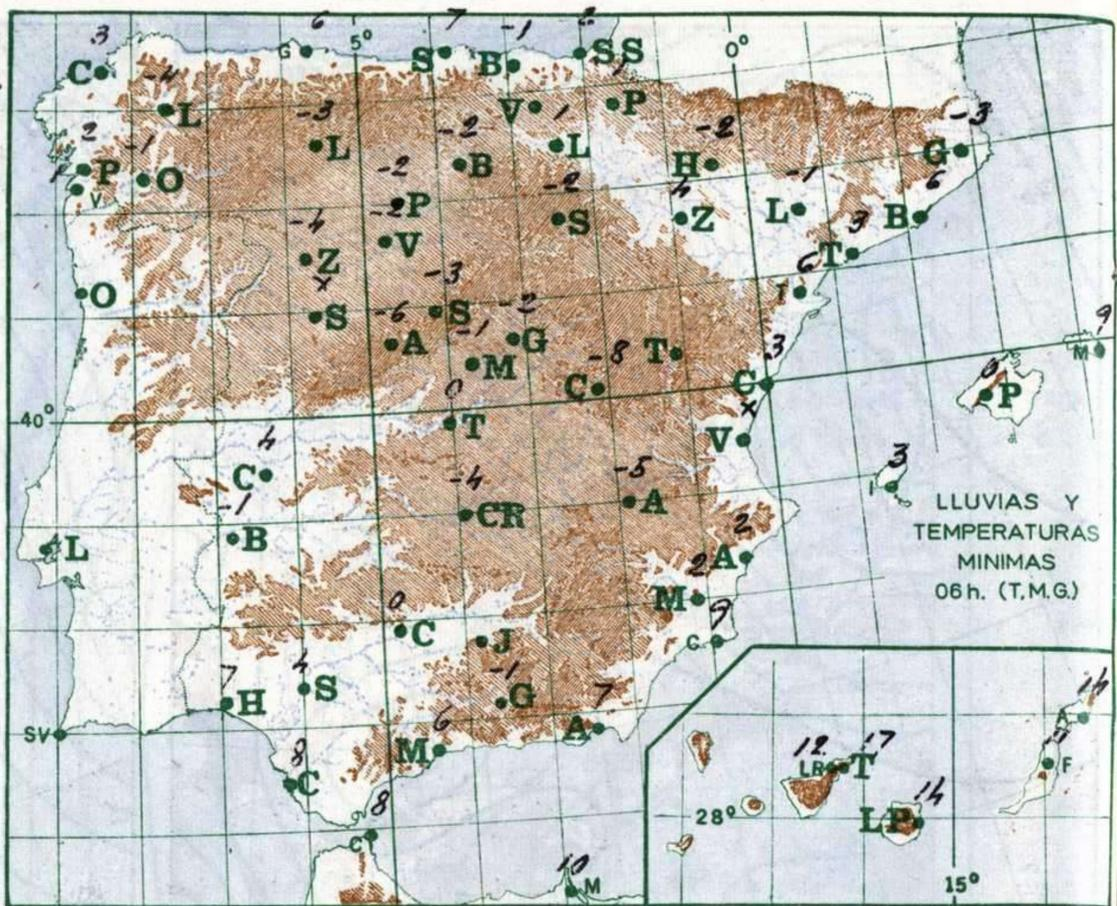
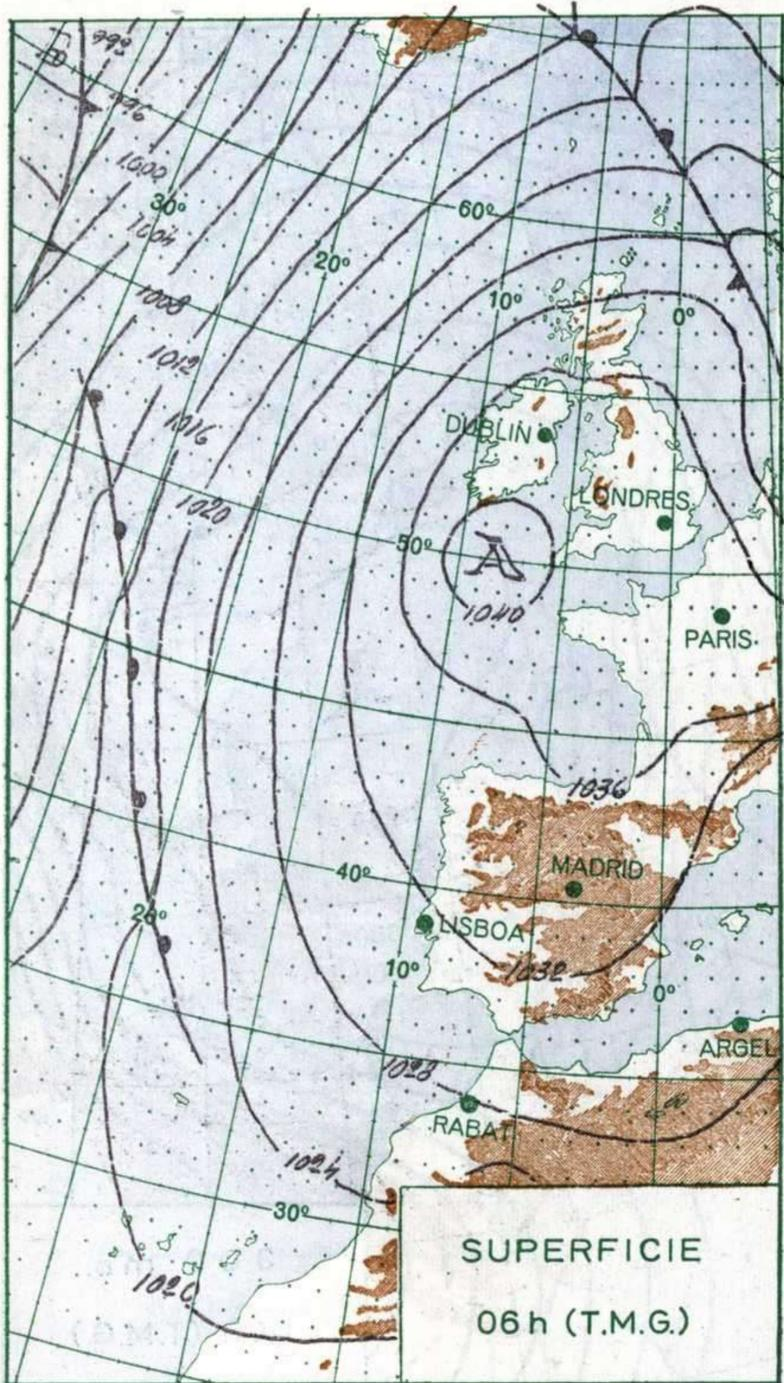
Cielo despejado en toda España con vientos flojos del nordeste en Cataluña y Baleares y del sur en el resto, con notable subida de las temperaturas, especialmente en la mitad occidental. Nieblas en Duero, Centro, Cantábrico, Baleares y Guadalquivir que persistirán durante toda la mañana en Duero y Centro.



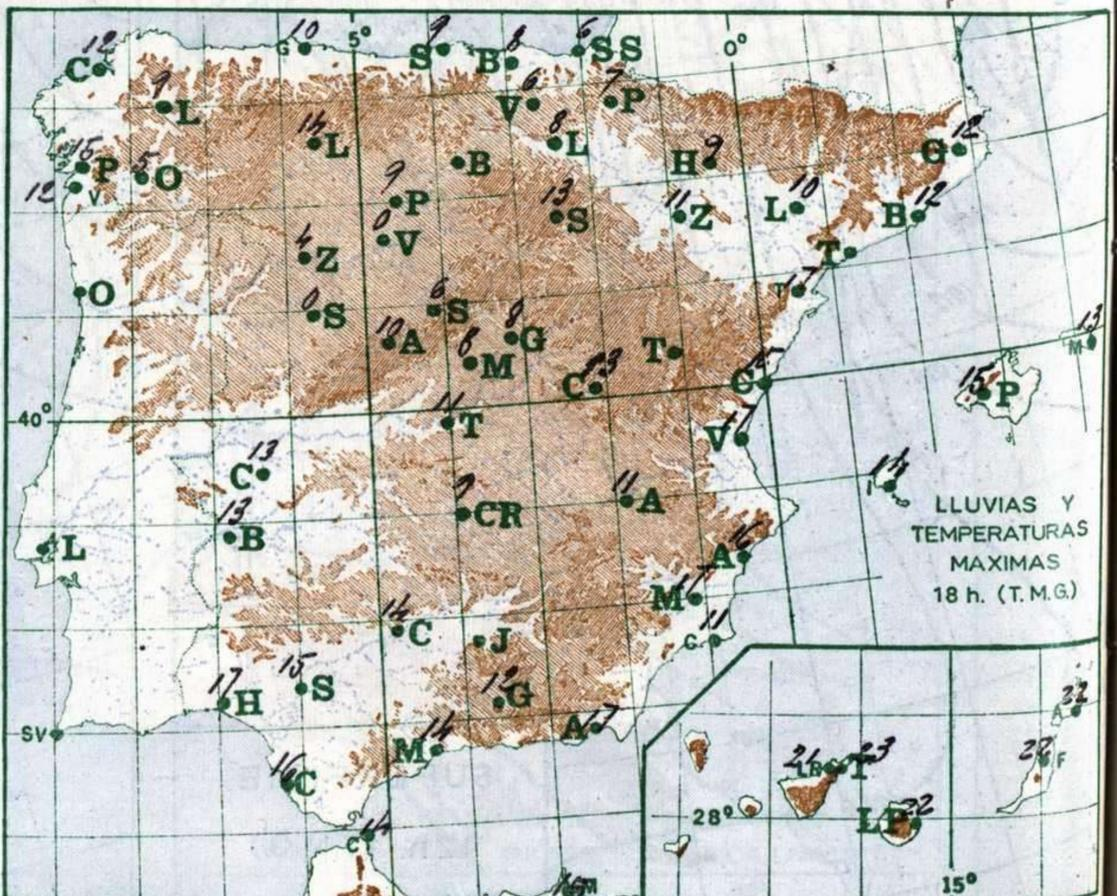
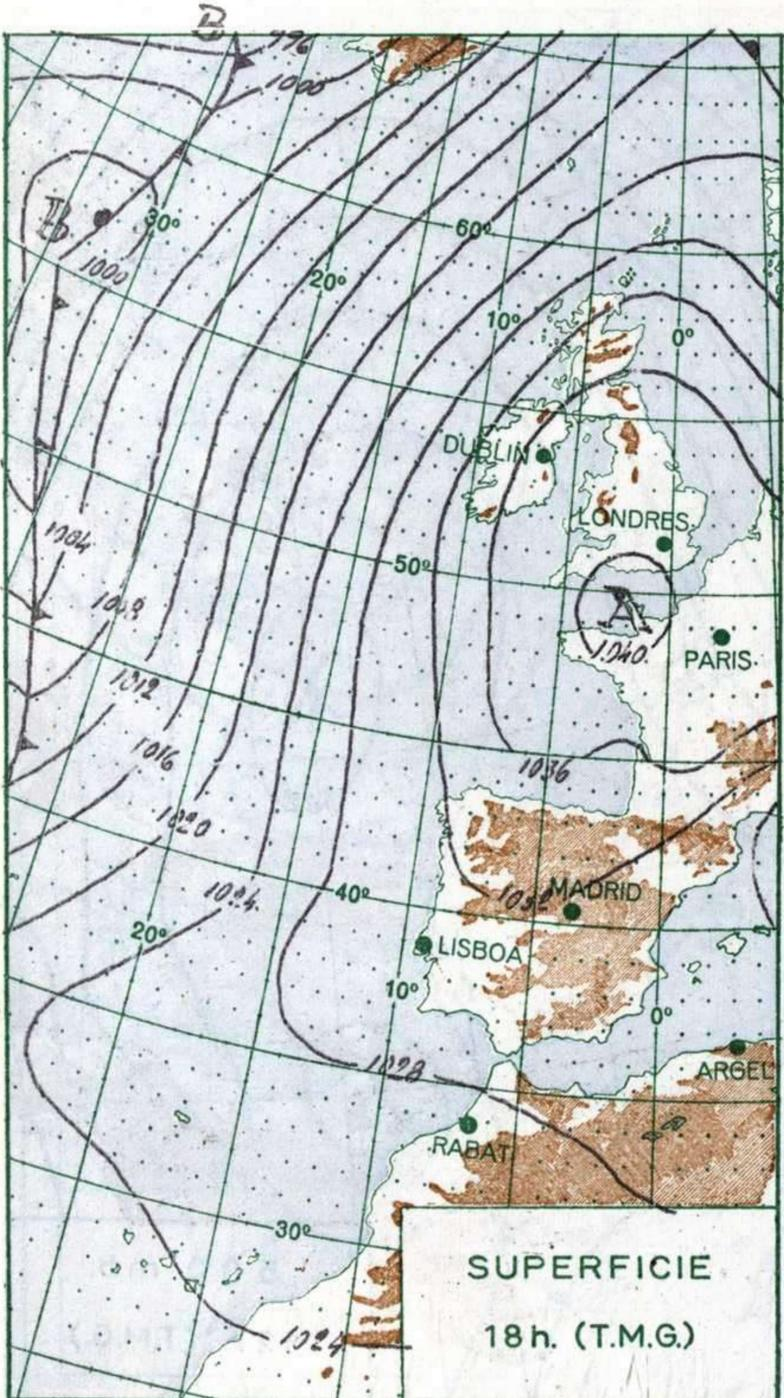
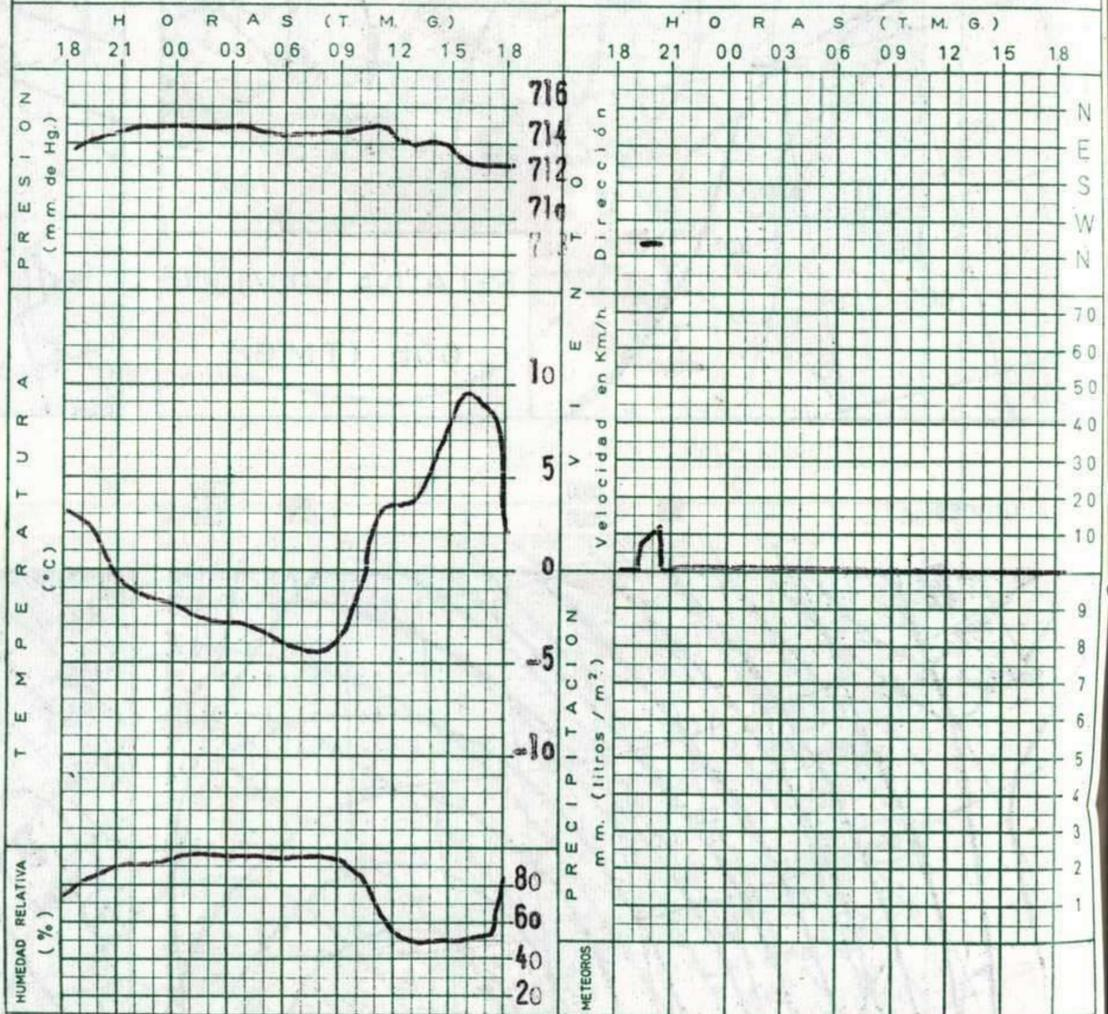


ALTITUDES >2000 2000 1000 500 0 Mts.





METEOROGRAMA EN EL CENTRO DE ANALISIS Y PREDICCIÓN (CIUDAD UNIVERSITARIA) de 18h. de ayer a 18h. de hoy.



R A D I O S O N D E O S

La Coruña — 08 001		Zaragoza — 08 159		Madrid/Barajas — 08 221		Palma/Son Bonet — 08 302		Sta. C. Tenerife — 60 020																											
Sondeo a 00 h. (TMG)		Sondeo a 00 h. (TMG)		Sondeo a 00 h. (TMG)		Sondeo a 00 h. (TMG)		Sondeo a 00 h. (TMG)																											
Presiones tipo		Presiones tipo		Presiones tipo		Presiones tipo		Presiones tipo																											
PPP	hhh	TT	T _d T _d	dd	ff	PPP	hhh	TT	T _d T _d	dd	ff	PPP	hhh	TT	T _d T _d	dd	ff	PPP	hhh	TT	T _d T _d	dd	ff	PPP	hhh	TT	T _d T _d	dd	ff						
1000	272	9	6	04	06	1000						1000	256					1000	178	17	14	01	04	1000	178	17	14	01	04	1000	178	17	14	01	04
850	1616	9		15	12	850	1587	5	-9	06	16	850	1587	5	-9	06	16	850	1553	15		23	12	850	1553	15		23	12	850	1553	15		23	12
700	3190	-2		14	12	700	3156	-2		08	14	700	3156	-2		08	14	700	3163	5		25	24	700	3163	5		25	24	700	3163	5		25	24
500	5790	-16		15	14	500	5760	-16		06	23	500	5760	-16		06	23	500	5800	-16		26	45	500	5800	-16		26	45	500	5800	-16		26	45
400	7430	-29		15	16	400	7400	-30		05	27	400	7400	-30		05	27	400	7450	-28		28	55	400	7450	-28		28	55	400	7450	-28		28	55
300	9420	-44		15	23	300	9380	-46		07	18	300	9380	-46		07	18	300	9480	-41				300	9480	-41				300	9480	-41			
250	10620	-53		15	30	250	10570	-56		09	16	250	10570	-56		09	16	250	10700	-50				250	10700	-50				250	10700	-50			
200	12020	-64		15	16	200	11960	-66		09	16	200	11960	-66		09	16	200	12120	-60				200	12120	-60				200	12120	-60			
150	13750	68		14	10	150	13690	-73				150	13690	-73				150	13910	-63				150	13910	-63				150	13910	-63			
100	16190	-66		14	04	100	16180	-64				100	16180	-64				100	16380	-64				100	16380	-64				100	16380	-64			
70						70						70						70						70						70					
Puntos notables		Puntos notables		Puntos notables		Puntos notables		Puntos notables																											
PPP	TTT _d T _d	PPP	TTT _d T _d	PPP	TTT _d T _d	PPP	TTT _d T _d	PPP	TTT _d T _d	PPP	TTT _d T _d	PPP	TTT _d T _d	PPP	TTT _d T _d	PPP	TTT _d T _d	PPP	TTT _d T _d																
1026	7 6					956	1 -3	295	-47					1017	17 14																				
995	9 6					943	4 -1	175	-72					955	11																				
856	9 -8					922	3 -3	155	-63					885	17																				
585	-10					904	6 -4							795	13																				
562	-9					854	4 -9							395	-28																				
179	-69					805	6 -11							375	-28																				
94	-66					650	6							200	-60																				
						505	-15							110	-66																				

Estación	Badajoz		Almería		allado		León		Manises		Almería		Albacet		S. Javier		Gando		Badajoz					
	Indicativo	Día/hora	Indicativo	Día/hora	Indicativo	Día/hora	Indicativo	Día/hora	Indicativo	Día/hora	Indicativo	Día/hora	Indicativo	Día/hora	Indicativo	Día/hora	Indicativo	Día/hora	Indicativo	Día/hora	Indicativo	Día/hora		
	330	14/00	488	14/00	140	14/12	055	14/12	284	14/12	488	14/12	280	14/12	433	14/12	030	14/12	330	14/12				
		dd ff		dd ff		dd ff		dd ff		dd ff		dd ff		dd ff		dd ff		dd ff		dd ff		dd ff		
Tierra	VV 23		NE 05		NE 10		NW 05		00 00		00 00		00 00		SE 05		00 00		E 05					
1.000	09 10		07 08		06 09		27 51		25 03		23 02		31 06		28 10		23 72		20 20					
1.500	07 20		06 10		06 16		32 10		06 07		03 04		01 06		28 10		vv 02		07 10					
2.000	09 25		08 14		06 15		03 20		05 06		08 16		02 07		05 30		07 09		07 10					
3.000	09 35		04 18		07 10		09 50		05 20		05 21		04 25		04 39		18 07		07 10					
4.000			05 22		01 10		12 42		05 20		06 25		07 38		04 54		26 15		07 18					
5.500			02 35		11 08		23 15		05 31		05 25				05 60		30 18		03 12					
7.000							26 22		04 32		06 28				03 60		32 36							
9.000															04 45		33 43							
10.000															04 60		31 77							
12.000																								

